

**Bestandserhebung
zur
Betreuung
von
Kindern
im
Landkreis Cuxhaven**

**Stand
01.02.2022**

INHALTSVERZEICHNIS

I.	ERGEBNISSE DER DATENERHEBUNG VOM 01.02.2022	1
II.	DEMOGRAFIE IM LANDKREIS CUXHAVEN	2
1.	Entwicklung der Kinderzahlen im Kindergartenalter von 2018 – 2025	3
2.	Entwicklung der Kinderzahlen im Kindergartenalter bis 2025 in % (Ø- Werte)	3
III.	BETREUUNG DER UNTER DREIJÄHRIGEN	4
IV.	BETREUUNG DER KINDER IM KINDERGARTENALTER (3 BIS UNTER 6 JAHRE)	5
1.	Betreute Kinder im Kindergartenalter in Einrichtungen	5
2.	Betreute Kinder im Kindergartenalter in Kindertagespflege	5
V.	BETREUUNG DER SCHULKINDER (SCHULPFLICHTIGE KINDER UNTER 11 JAHREN)....	6
1.	Betreute Schulkinder in Einrichtungen	6
2.	Betreute Schulkinder in Kindertagespflege (Alter: 6 bis < 11 Jahre).....	6
VI.	ANGEBOTSNUTZUNG	7
VII.	KINDERTAGESPFLEGE.....	8
VIII.	INTEGRATION – INKLUSION	9
IX.	SOZIALE SITUATION DER KINDER IM LANDKREIS.....	9
1.	Elternbeiträge durch den Landkreis in %	10
2.	Mittagsverpflegte betreute Kinder in Einrichtungen	10
X.	QUALIFIKATION DES PERSONALS.....	11
XI.	GESAMTÜBERSICHT	12

I. Ergebnisse der Datenerhebung vom 01.02.2022

Der vorliegende Bericht erfasst und interpretiert Daten, die in der Bevölkerungsstatistik am 01.02.2022 und innerhalb der **151** Einrichtungen des Landkreises mit dem Stichtag zum 01.02.2022 erhoben wurden. Die Abfrage in den Einrichtungen und die Angaben zur Kindertagespflege beziehen sich ebenfalls auf diesen Stichtag.

Neu hinzugekommen sind in diesem Berichtsjahr die Einrichtungen: Kita Wellen (Übergang) (EG Beverstedt), die Kita Althemoor (Provisorium) (SG Hemmoor), die AWO Kita „In den Gärten“ (SG Land Hadeln), die Kiga Bullerbü (EG Schiffdorf), die Kiga „Mitten drin“ und die „Krippe Regerstraße“ (Stadt Cuxhaven) und die Kita Sonnenblume (Stadt Geestland). Weggefallen ist nun der Spielkreis Abendroth (Stadt Cuxhaven).

Auch in diesem Jahr werden die Zahlen der Kinder, die in Sprachheilkindergärten im Landkreis betreut werden, aufgrund einer schwierigen Datenerfassung nicht in diesem Bericht miteinbezogen. Dennoch ist zu berücksichtigen, dass auch in diesen Einrichtungen Kinder aus dem Landkreis betreut werden.

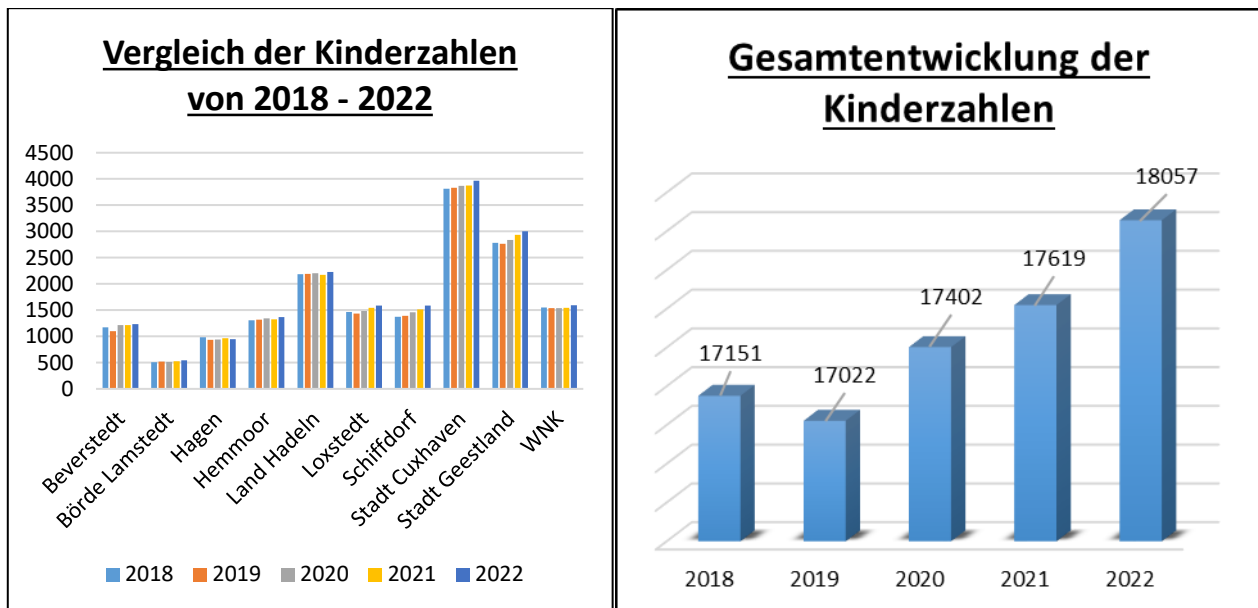
Da die Kindertagespflege neben der Betreuung in Einrichtungen eine weitere wichtige Betreuungsform darstellt und viel zur Vereinbarkeit von Familie und Beruf beiträgt, ist diese ebenfalls ein wichtiger Bestandteil dieses Berichts. Das Angebot der Kindertagespflege wird zwar auch in diesem Jahr vorrangig von Eltern mit Kindern unter drei Jahren genutzt, ist aber dennoch auch für Kinder bis unter 14 Jahren möglich. In den Abbildungen werden alle in den Einrichtungen und durch Kindertagespflegepersonen betreuten Kinder, hier jedoch nur im Alter zwischen 0 und unter 11 Jahren, dargestellt.

Wie bereits im vergangenen Jahr wurden auch in diesem Berichtsjahr sowohl die maximal zugelassenen Plätze laut Betriebserlaubnis als auch die tatsächlich belegbaren Plätze angegeben, woraus sich freizuhaltende Plätze (aktuell **105** Plätze) ergeben. Dies ist bspw. dann der Fall, wenn es aufgrund der Betreuung von mehr als 7 Kindern unter 2 Jahren in der Krippe oder mehr als 3 Kindern unter 3 Jahren in der Kitagruppe zu Platzreduzierungen in den Gruppen kommt.

Auch in diesem Jahr gibt es wieder in einigen Gemeinden (Beverstedt, Börde Lamstedt, Hemmoor, Land Hadeln, Stadt Geestland und Wurster Nordseeküste) insgesamt **202** doppelte Platzbelegungen, was durch fehlende Ganztagsgruppen begründet ist. Daraus ergibt sich, dass insgesamt **8.700** Kinder in den Einrichtungen betreut werden, diese jedoch **8.902** Plätze in Anspruch nehmen. Von den **9.696** laut Betriebserlaubnis maximal zugelassenen und den **9.591** tatsächlich belegbaren Plätzen, sind zum Stichtag somit **8.902** Plätze (**93%**) belegt.

II. Demografie im Landkreis Cuxhaven

Vergleicht man die Zahlen der Kinder unter elf Jahren im Landkreis Cuxhaven mit dem Vorjahr, wird 2022 ein Anstieg um **438** Kinder auf **18.057** Kinder deutlich.



In diesem Berichtsjahr wurden, alle 2015 geborenen Kinder mit genauem Geburtsdatum erfasst, um eine entsprechende Zuordnung hinsichtlich der Schulpflicht vornehmen zu können. Alle bis zum 01.10.15 bzw. am 01.10.15 geborenen Kinder sind schulpflichtig und müssen daher den Schulkindern zugeordnet werden. Alle ab dem 02.10.15 geborenen Kinder werden zu den Kitakindern gerechnet, wodurch nun eine korrekte Darstellung möglich ist. Die geplante Gesetzesänderung zur Flexibilisierung des Einschulungstichtages wird in diesem Bericht aktuell außer Acht gelassen.

Durch diese Strukturierung der Kinderzahlen im Bereich der Kitakinder und der Schulkinder, ist auch in diesem Jahr nur ein Vergleich der Gesamtzahlen (Kinder im Kitaalter und der Schulkinder) möglich:

- Kinder unter drei Jahren: **5.235** Kinder (+44 Kinder mehr als im Vorjahr)
- Kinder im Kindergartenalter und Schulkinder: **12.822** Kinder (+394 Kinder mehr als im Vorjahr)

1. Entwicklung der Kinderzahlen im Kindergartenalter von 2018 – 2025

2022	Vorjahre				Aktuell	Vergleich zum Vorjahr in %	5-Jahres- Durchschnitt (2018-2022)	Fortschreibung			3-Jahres- Durchschnitt (2023-2025)	durchschnittliche Entwicklung in %
	2018	2019	2020	2021	2022	2021/2022	Ø	2023	2024	2025	Ø	Ø (2018-2022) bis Ø (2023-2025)
Beverstedt	352	295	409	396	426	8	376	367	382	354	368	-2
Börde Lamstedt	164	154	151	154	184	19	161	170	180	158	169	5
Hagen	295	242	302	313	335	7	297	285	302	290	292	-2
Hemmoor	417	445	454	465	474	2	451	413	370	369	384	-15
Land Hadeln	692	707	709	715	735	3	712	690	657	619	655	-8
Loxstedt	436	438	452	513	493	-4	466	490	497	501	496	6
Schiffdorf	404	436	477	547	568	4	486	503	471	466	480	-1
Stadt Cux	1222	1252	1271	1298	1327	2	1274	1170	1170	1163	1168	-8
Stadt Geestland	928	914	912	957	994	4	941	926	916	851	898	-5
WNK	522	473	483	482	521	8	496	478	469	464	470	-5
Gesamt	5432	5356	5620	5840	6057	4	5661	5492	5414	5235	5380	-5

Auch in diesem Berichtsjahr wurde für die Jahre 2018 bis 2022 ein 5-Jahresdurchschnitt und für die Fortschreibung von 2023 bis 2025 ein 3-Jahresdurchschnitt ermittelt, auf den die prozentuale Entwicklung bis 2025 Bezug nimmt.

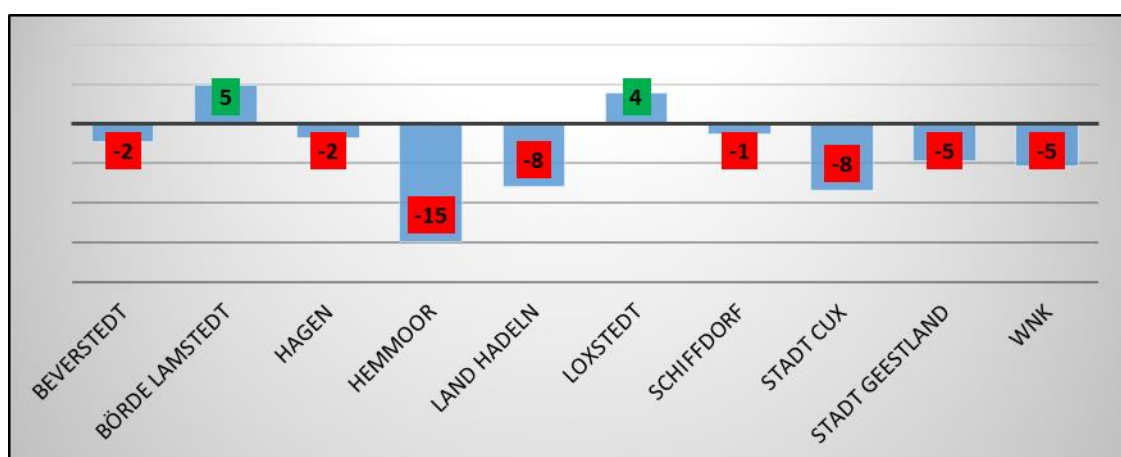
Während von 2018-2022 durchschnittlich insgesamt **5.661** Kinder zu verzeichnen sind, waren es im letzten Bericht von 2017-2021 durchschnittlich **5.437** Kinder und somit um die **224** Kinder weniger.

Dieser Anstieg der durchschnittlichen Kinderzahlen ist auch im direkten Vergleich der aktuellen und letzten Fortschreibung erkennbar. Hier werden für 2023-2025 (**5.380** Kinder) aktuell durchschnittlich **31** Kinder mehr als im Vorjahr (**5.349** Kinder) prognostiziert.

Doch trotz dieses Anstieges zeichnet sich bei der durchschnittlichen prozentualen Gesamtentwicklung der Kinderzahlen im Kindergartenalter bis 2025 ein Rückgang um **5%** im Landkreis Cuxhaven ab.

Beim Vergleich mit dem Vorjahr (2021: **5.840** Kinder) ist im aktuellen Berichtsjahr (**6.057** Kinder) ein Anstieg um **217** Kinder (**+4%**) zu verzeichnen.

2. Entwicklung der Kinderzahlen im Kindergartenalter bis 2025 in % (Ø- Werte)



Die prozentuale Entwicklung bezieht sich in diesem Berichtsjahr auf die Durchschnittswerte der Angaben von 2018 bis 2023 und die Durchschnittswerte der Fortschreibung von 2023 bis 2025, die sich aus den Vorausberechnungen ab 2022 ergeben. Während in der SG Börde Lamstedt und der EG Loxstedt Anstiege der Kinderzahlen im Kindergartenalter zu verzeichnen sein werden, werden für alle übrigen Gemeinden im Landkreis Rückgänge prognostiziert.

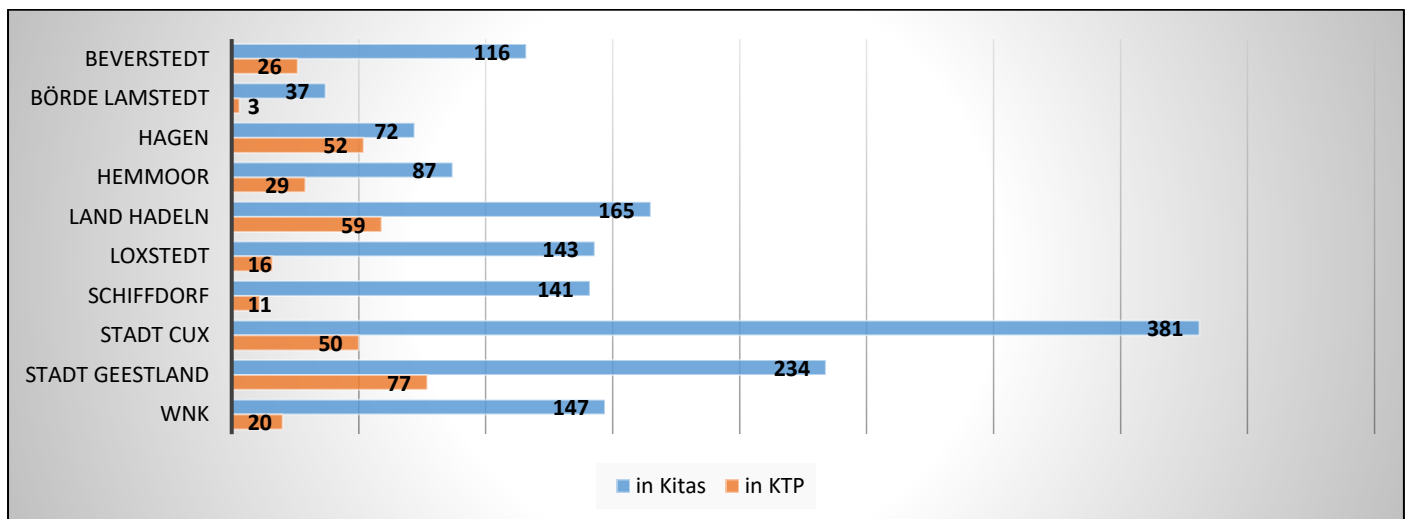
III. Betreuung der unter Dreijährigen

Aufgrund der erfassten Einwohnerzahlen mit Stichtag vom 01.02.2022 wurde der Jahrgang 2021 für bis zu einjährige Kinder zugrunde gelegt, 2020 entsprechend für bis zu zweijährige und 2019 für bis zu dreijährige Kinder. Aktuell sind **5.235** Kinder im Landkreis Cuxhaven zu verzeichnen, was einen Zuwachs von **44** Kindern bedeutet.

Am 01.02.2022 waren im Landkreis Cuxhaven bereits **1.523** Kinder der unter Dreijährigen in Kindertagesstätten in Betreuung. Die Betreuungsquote liegt wie im Vorjahr bei ca. **29%**.

Zum Erhebungszeitpunkt wurden **1.655** Krippenplätze angeboten, **101** Plätze mehr als im Vorjahr. Ein Neu- bzw. Ausbau von Krippen hat es beispielsweise in der SG Land Hadeln (in den Kitas „In den Gärten“ und „Am Medembogen“), in der Stadt Cuxhaven (in den Einrichtungen Cuxhaven Westerwisch, Altenwalde, Emmaus, Lüdingworth, WVW-Weg, „Mittendrin“ und „Regerstraße“), in der Stadt Geestland (Kita Sonnenblume) und in der EG WNK (Haus der kleinen Füße) gegeben. In der SG Hemmoor wird in der Kita Kinderreich dieses Berichtsjahr dagegen eine Krippengruppe weniger angeboten. In der Stadt Cuxhaven haben sich zudem die Zahlen in den Krippen in der AWO Cux Süderwisch von 15 auf 10 Plätze und 1 auf 0,5 Gruppen leicht reduziert.

Zu den betreuten Kindern dieser Altersgruppe (**1.523** Kinder) können noch **343** Kinder hinzugerechnet werden, die im Rahmen der Kindertagespflege betreut werden (**=1.866** Kinder). Somit kann im Landkreis Cuxhaven (**5.235** Kinder unter 3 Jahren) gegenwärtig von einer nachweislichen Betreuung von **36%** der Altersgruppe der unter Dreijährigen ausgegangen werden.



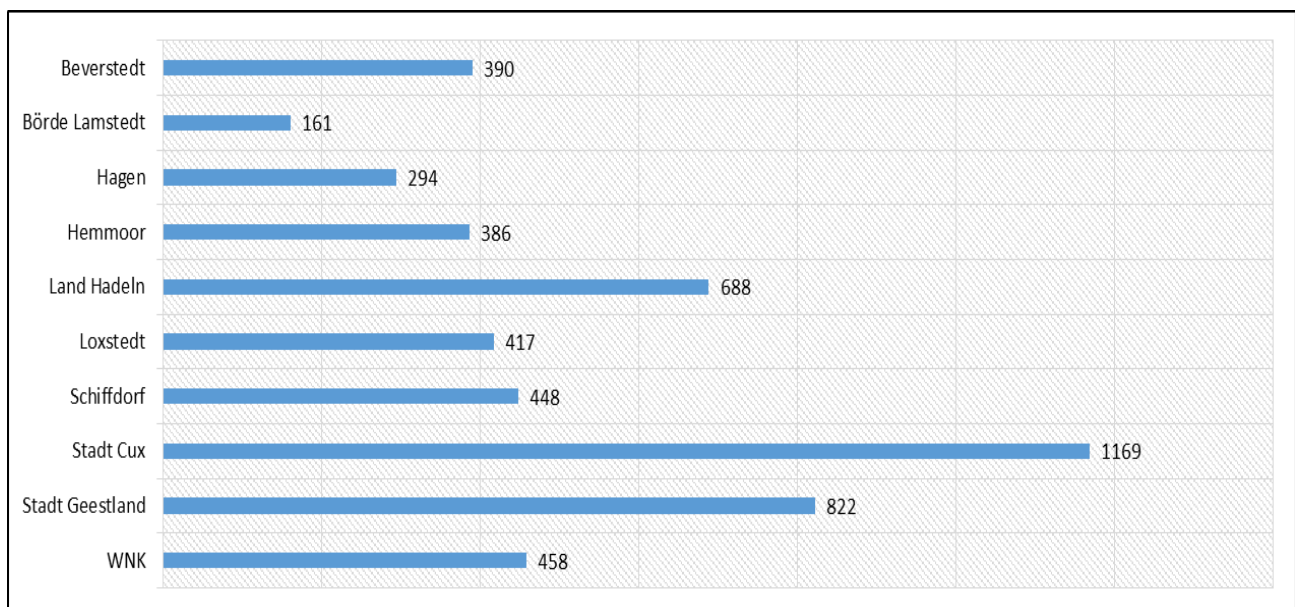
IV. Betreuung der Kinder im Kindergartenalter (3 bis unter 6 Jahre)

In diesem Berichtsjahr wurden die Geburtsjahrgänge 2018 bis 2016 sowie der Jahrgang 2015 mit Kindern, die nach dem 02.10.2015 geboren sind, für die drei bis unter Sechsjährigen zugrunde gelegt. Von den **6.116** statistisch erfassten Kindern im Kindergartenalter zum genannten Stichtag (**+276** Kinder im Vergleich zum Vorjahr) wurden aufgrund der Auswertung der zurückgemeldeten Erhebungsbögen insgesamt **5.233** Kinder (**+162** Kinder mehr als im Vorjahr) in den Einrichtungen betreut.

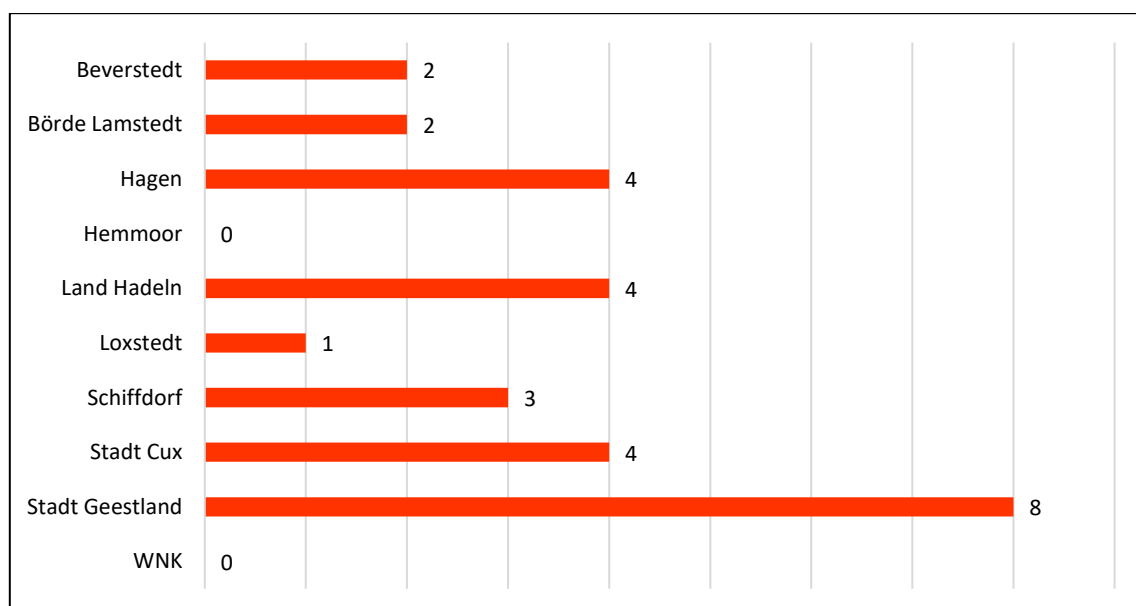
Um in diesem Berichtsjahr die Zuordnung von Kindern genauer darstellen zu können, wurden von den Einwohnermeldeämtern die genauen Geburtstage der Kinder, die in 2015 geboren wurden, abgefragt. Während alle vor dem oder genau am 01.10.2015 geborenen Kinder zu den schulpflichtigen Kindern (**1.298** Kinder) gerechnet wurden, wurden alle ab dem 02.10.2015 geborenen Kinder (**485** Kinder) zu den Kitakindern hinzugerechnet. Auf diese Weise erfolgt eine korrekte Darstellung der Kinder, die zum Stichtag in den Einrichtungen noch als Kindergartenkind erfasst wurden. Auch an dieser Stelle wird die geplante Gesetzesänderung zur Flexibilisierung des Einschulungstichtages aktuell außer Acht gelassen.

28 Kinder werden außerdem im Rahmen der Kindertagespflege betreut.. Es ist nicht erfasst, wie viele Kinder die Tagespflege als Zusatzangebot nutzen. Eine Darstellung beider Betreuungsformen in einer Grafik ist aufgrund von Doppelzählungen daher nicht möglich.

1. Betreute Kinder im Kindergartenalter in Einrichtungen



2. Betreute Kinder im Kindergartenalter in Kindertagespflege

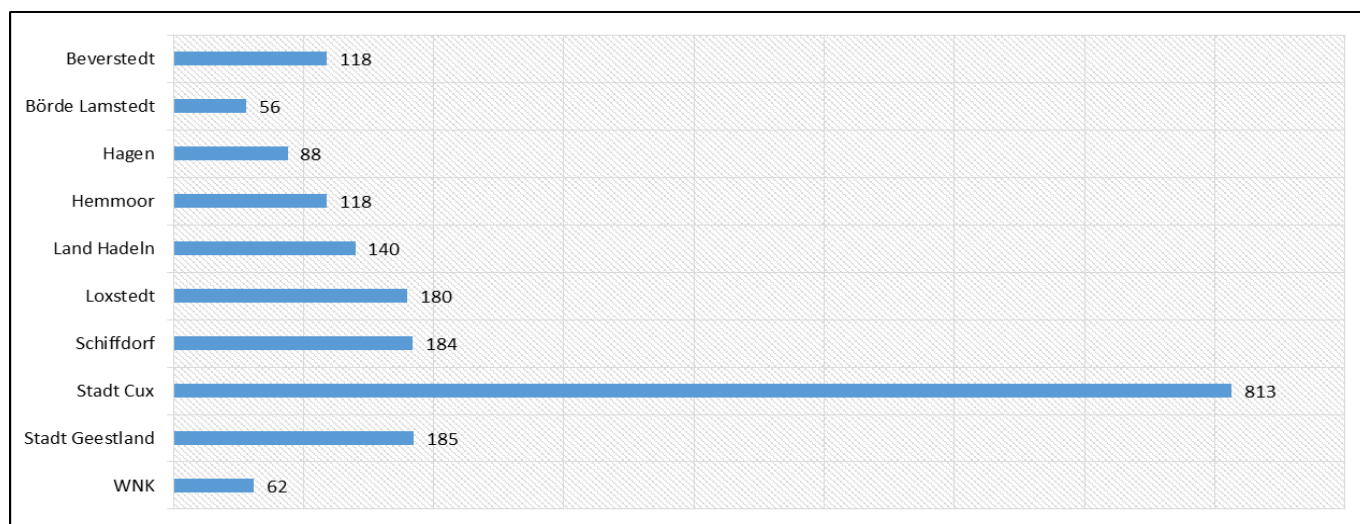


V. Betreuung der Schulkinder (schulpflichtige Kinder unter 11 Jahren)

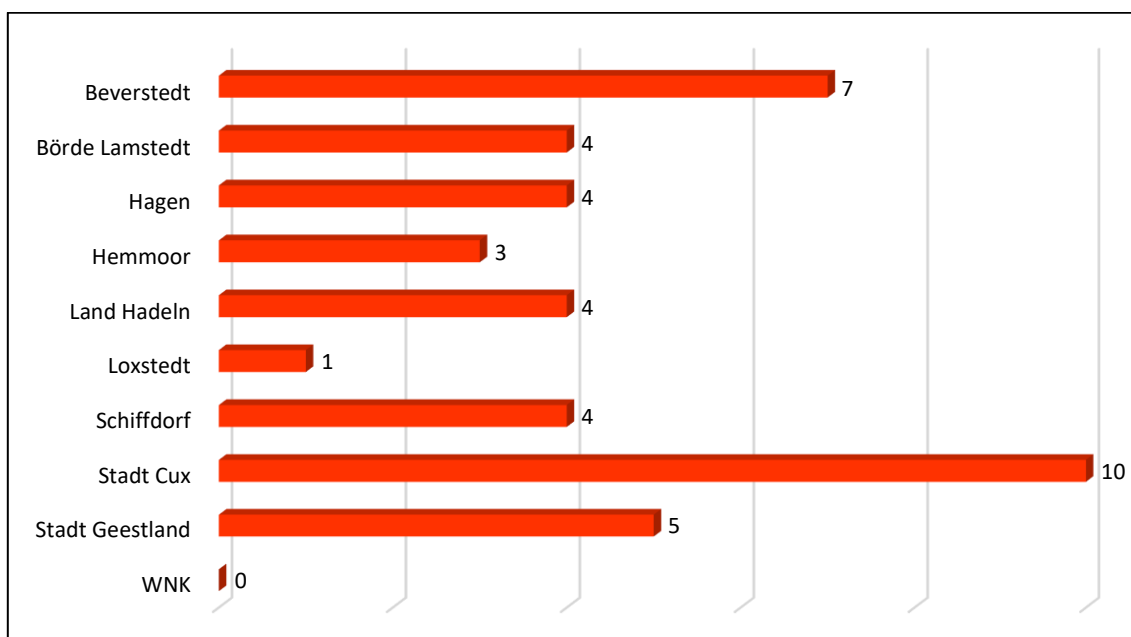
Die Zahl der Schulkinder bezieht sich auf die Jahrgänge 2015 bis 2012. Damit wird im Wesentlichen versucht, das Grundschulalter der Kinder im Landkreis zu erfassen. Wie unter Punkt IV (Betreuung der Kinder im Kitaalter) bereits erläutert, erfolgt in diesem Berichtsjahr wieder eine detaillierte Abfrage der Geburtsdaten. Auf diese Weise konnten alle vor dem oder genau am 01.10.2015 geborenen Kinder zu den schulpflichtigen Kindern (**1.298** Kinder) und alle nach dem 01.10.15 geborenen und somit noch nicht schulpflichtigen Kinder zu den Kitakindern hinzugerechnet werden. Eine korrekte Darstellung der Zahlen konnte so erzielt werden. Insgesamt wurden **6.706** Kinder statistisch erfasst. Von diesen Kindern wurden **1.944** Kinder entweder in Hortgruppen oder auch altersübergreifenden Gruppen in den Einrichtungen im Landkreis betreut, was im Vergleich zum Vorjahr einen Anstieg von **84** Kindern bedeutet. Die Betreuungsquote liegt bei **29%**. Obwohl grundsätzlich in den Hortgruppen eine Betreuung von Kindern bis zu 14 Jahren möglich ist, beschränkt sich in den meisten Fällen die Hortbetreuung auf die Grundschulzeit.

42 Kinder, die zwischen sechs und unter 11 Jahren alt sind, nahmen außerdem das Angebot der Kindertagespflege in Anspruch. Die Kindertagespflegebetreuung als zeitlich sehr flexible Betreuungsform kommt hier insbesondere zum Einsatz, wenn die Betreuungsnotwendigkeiten durch die Hortzeiten nicht abgedeckt werden können. Dies betrifft sowohl die Nutzung nur an einzelnen Wochentagen als auch die Nutzung in Zeiten vor Schulbeginn oder nach 17:00 Uhr. Wie bei den Kindern im Kindergartenalter ist die Darstellung in einer Grafik aufgrund eventueller Doppelzählungen nicht möglich.

1. Betreute Schulkinder in Einrichtungen

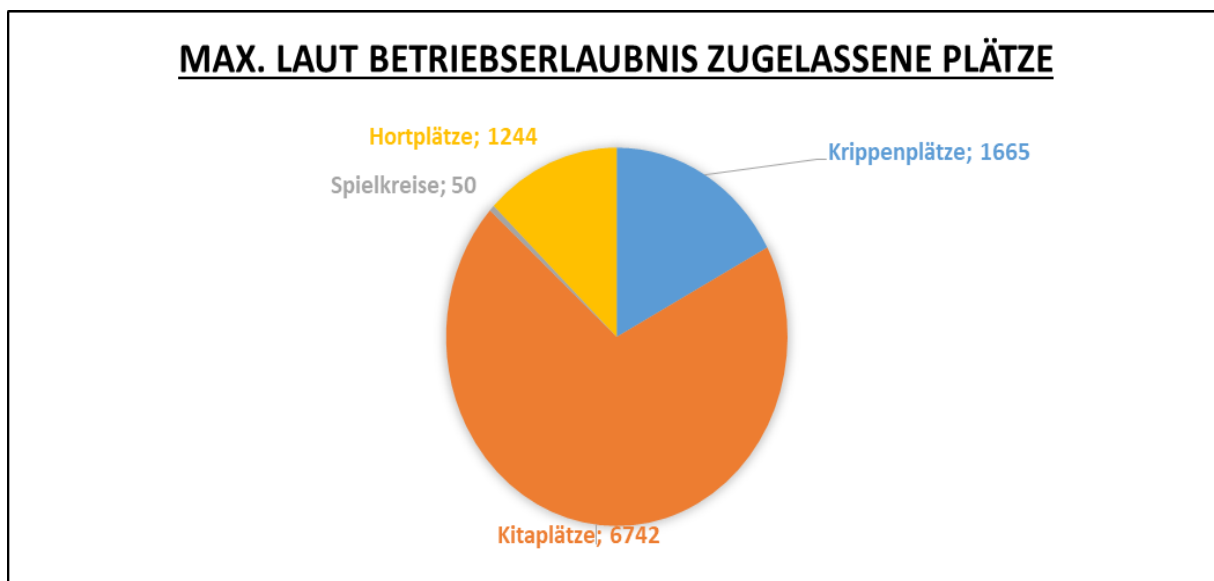


2. Betreute Schulkinder in Kindertagespflege (Alter: 6 bis < 11 Jahre)



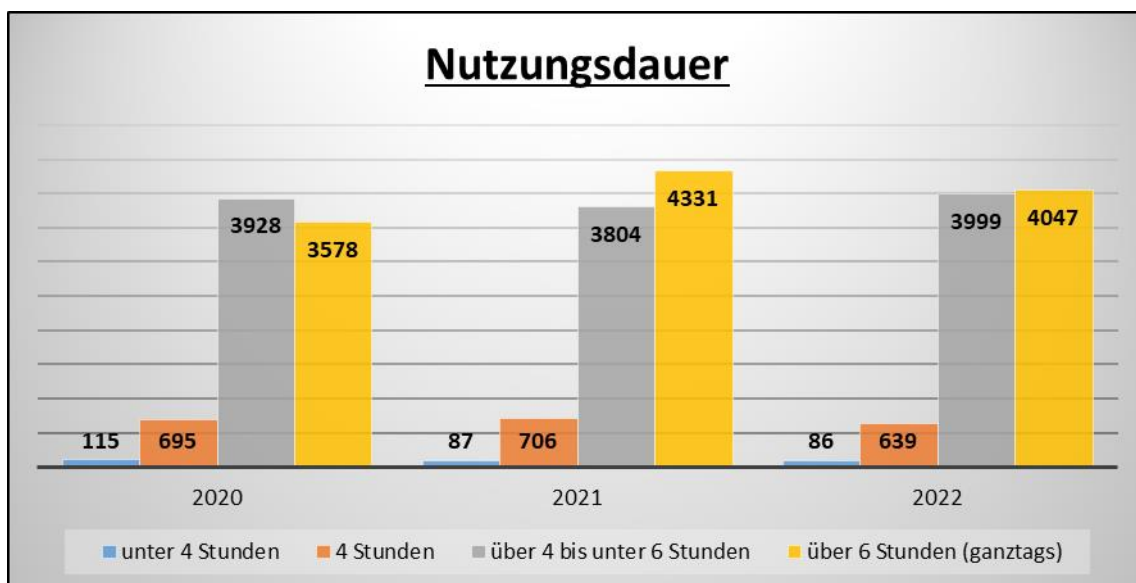
VI. Angebotsnutzung

Im Vergleich zum Vorjahr boten die Einrichtungen zum Stichtag **247** Plätze mehr an, sodass im Landkreis Cuxhaven insgesamt **9.696** zugelassene Kindertagesstättenplätze laut Betriebserlaubnis zur Verfügung stehen.



Nach Reduzierungen, wie unter Punkt I Ergebnisse der Datenerhebung beschrieben, standen zum Erhebungszeitpunkt insgesamt **9.591** tatsächlich belegbare Plätze zur Verfügung. Dies sind **271** Plätze mehr als im Vorjahr (**9.320** Plätze.)

Es wird deutlich, dass die institutionelle Betreuung in den Einrichtungen wichtig ist und zunehmend genutzt wird. Hier spielen insbesondere die Betreuungszeiten eine große Rolle, da immer mehr Familien längere Betreuungszeiten in Anspruch nehmen, um den Beruf und die Familie besser vereinbaren zu können. Dies zeigt sich auch bei der aktuellen Erhebung. Während 2021 noch **706** Kinder 4 Stunden betreut wurden, sind es 2022 nur noch **639** betreute Kinder. Über 4 Stunden bis unter 6 Stunden wurden insgesamt **3.999** Kinder betreut. Im Vergleich zum Vorjahr nahmen somit **195** Kinder mehr (2021 = **3.804** Kinder) die längeren Betreuungszeiten in Anspruch. Interessant ist die Entwicklung bei den ganztätig betreuten Kindern, da hier ein deutlicher Rückgang von 284 Kindern zu verzeichnen ist. Die Corona Pandemie könnte evtl. eine Erklärung dafür bieten.



Es ist davon auszugehen, dass der Trend auch in Zukunft anhält und immer mehr Eltern längere Betreuungszeiten und Ganztagsbetreuung für ihre Kinder in Anspruch nehmen möchten. Entsprechende Angebote und Öffnungszeiten sollten demnach weiterhin vorgehalten bzw. angepasst werden. Dies sollte möglichst auch von kleineren Einrichtungen oder Einrichtungen, die in ländlicheren Gebieten verortet sind, umgesetzt werden.

VII. Kindertagespflege

Für Kinder bis zur Vollendung des dritten Lebensjahres ist die Förderung in Kindertagespflege oder einer Tageseinrichtung gleichrangig. Für Kinder ab dem vollendeten dritten Lebensjahr sieht der Gesetzgeber eine Förderung in einer Tageseinrichtung (Kita) vor. Nur bei besonderem Bedarf oder ergänzend kann Kindertagespflege in Anspruch genommen werden. Dies gilt auch für Kinder im schulpflichtigen Alter bis zur Vollendung des 14. Lebensjahres.

Die Kindertagespflege stellt dabei eine besonders passgenaue und individuelle Kinderbetreuung sicher und ermöglicht so Müttern und Vätern die Vereinbarkeit von Familie und Beruf. Qualifizierte Kindertagespflegepersonen bieten Verlässlichkeit sowie zeitliche Flexibilität und betreuen als feste Bezugspersonen Kinder in familiärer Atmosphäre. Gedacht ist diese Betreuungsform vorrangig für Kinder unter drei Jahren, wo es beispielsweise die Berufstätigkeit der Eltern nicht erlaubt, eine ausreichende Betreuung sicherzustellen.

Kommune	Beverstedt	Börde Lamstedt	Hagen im Br.	Hemmoor	Land Hadeln	Loxstedt	Schiffdorf	Stadt Cuxhaven	Stadt Geestland	WNK	außerhalb des LK Cux	Landkreis Cuxhaven
Kinder im Einzugsbereich:												
unter 1 Jahr	111	50	81	133	189	172	162	405	250	170	k.A.	1723
1 bis unter 2 Jahren	138	56	122	107	194	174	162	384	315	149	k.A.	1801
2 bis unter 3 Jahren	105	52	87	129	236	155	142	374	286	145	k.A.	1711
3 bis unter 6 Jahren	430	184	335	474	735	548	568	1327	994	521	k.A.	6116
6 bis unter 11 Jahren	449	201	322	525	876	539	554	1474	1159	607	k.A.	6706
11 bis unter 15 Jahren	657	281	557	674	1222	757	738	2009	1493	837	k.A.	9225
Kinder gesamt:	1890	824	1504	2042	3452	2345	2326	5973	4497	2429	k.A.	27282
Kinder in Tagespflege												
unter 3 Jahren	26	3	52	29	59	16	11	50	77	20	0	343
3 bis unter 6 Jahren	2	2	4	0	4	1	3	4	8	0	0	28
6 bis unter 11 Jahren	7	4	4	3	4	1	4	10	5	0	0	42
11 bis unter 15 Jahren	0	0	0	0	0	0	0	0	0	0	0	0
Gesamt	35	9	60	32	67	18	18	64	90	20	0	413

Zum Erhebungszeitpunkt wurden im Landkreis Cuxhaven von insgesamt **27.282** gemeldeten Kindern unter 15 Jahren **413** Kinder im Rahmen der Kindertagespflege betreut. Den größten Anteil mit **343** Tagespflegeverhältnissen haben dabei die unter Dreijährigen. Zudem nehmen **28** Kinder im Kitaalter und **42** Kinder im Schulalter eine Betreuung im Rahmen der Kindertagespflege in Anspruch. Über 11-jährige Kinder wurden in diesem Berichtszeitraum nicht durch Kindertagespflegepersonen betreut.

Für die in diesem Bericht hauptsächlich genannte Zielgruppe der unter 11- Jährigen (**18.057** gemeldete Kinder im Landkreis), sind **413** Betreuungsverhältnisse im Rahmen der Kindertagespflege zu verzeichnen.

VIII. Integration – Inklusion

Wie unter Punkt VI Angebotsnutzung bereits erwähnt, wurden die Integrationsgruppen auch im aktuellen Bericht nicht mehr separat ausgewertet, sondern bei den Kindergartenplätzen mit eingerechnet. Im Erhebungsbogen wurde lediglich wieder abgefragt, wie viele Integrationsgruppen in den Einrichtungen vorhanden sind. Detailliert werden nur noch Kinder mit anerkanntem Förderbedarf einzeln dargestellt. Im Vergleich sind **4** Plätze mehr als im Vorjahr belegt.

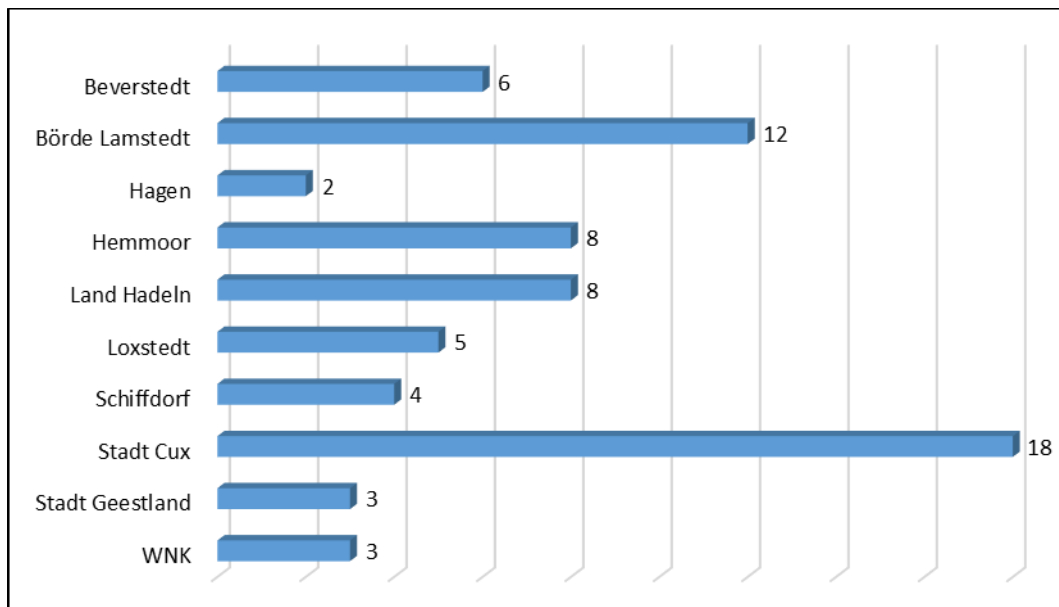
	2017	2018	2019	2020	2021	2022
Kinder im Einzugsbereich am 01.02.22:						
Kinder gesamt:	16791	17151	17022	17402	17619	18057
Angebote Plätze und Gruppen am 01.02.22:						
max. zugelassene Plätze laut BE	8849	9047	9252	9341	9449	9696
Summe der tatsächlich belegbaren Plätze:	8849	8860	9082	9193	9320	9591
Anzahl der angebotenen Gruppen:	448	451	463,5	463,5	472,5	492
Belegte Plätze am 01.02.22:						
Summe der Kinder:	7753	7824	8069	8316	8334	8700
Doppelte Platzbelegung durch Belegung versch. Gruppen und Alter	381	350	305	258	286	202
Summe der belegten Plätze:	8134	8174	8374	8574	8620	8902
Auslastung in %	92%	92%	92%	93%	92%	93%
Integrationsplätze	281	278	289	293	303	307

IX. Soziale Situation der Kinder im Landkreis

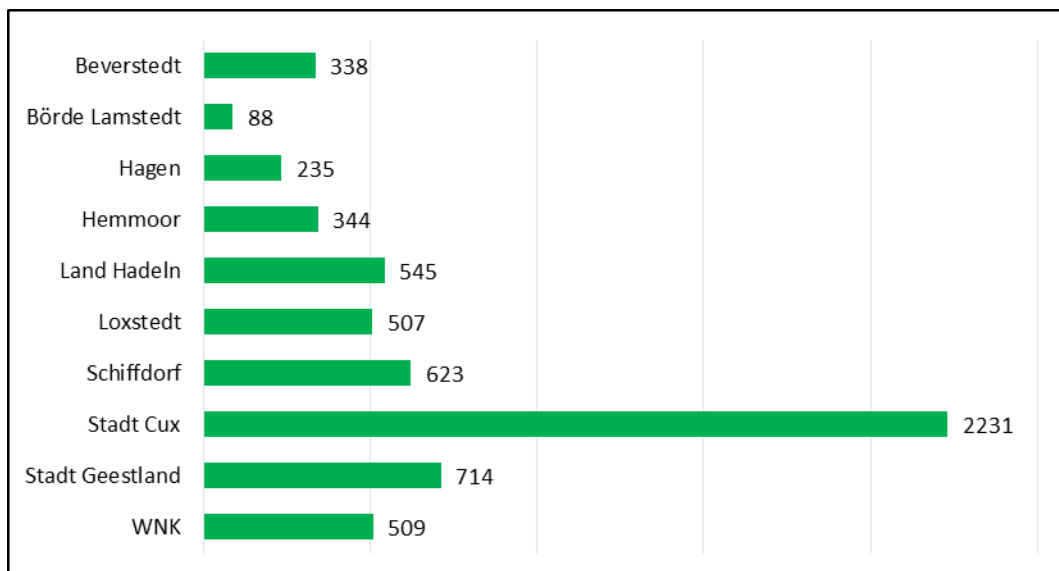
Auch in diesem Berichtsjahr wurden die Kinder erfasst, für die der Elternbeitrag durch den Landkreis übernommen wurde. Hierfür wurden wieder die gemeldeten Zahlen des Jugendamtes zugrunde gelegt. Zum Stichtag erhielten somit insgesamt nur noch **747** Kinder (**9%**) den Elternbeitrag durch den Landkreis Cuxhaven. Dies sind **21** Kinder mehr als im Vorjahr.

Laut Rückmeldung der Einrichtungen wurden **551** warme Mittagessen täglich mehr als noch im Vorjahr in den Einrichtungen ausgegeben, was mit dem weiteren Anstieg der längeren Betreuungszeiten in den Einrichtungen zusammenhängt. Von den **6.134** täglich ausgegebenen Essen wurden insgesamt **1.061** über Sozialtransferleistungen finanziert. Dies sind im Vergleich zum Vorjahr **4** weniger Finanzierungen.

1. Elternbeiträge durch den Landkreis in %

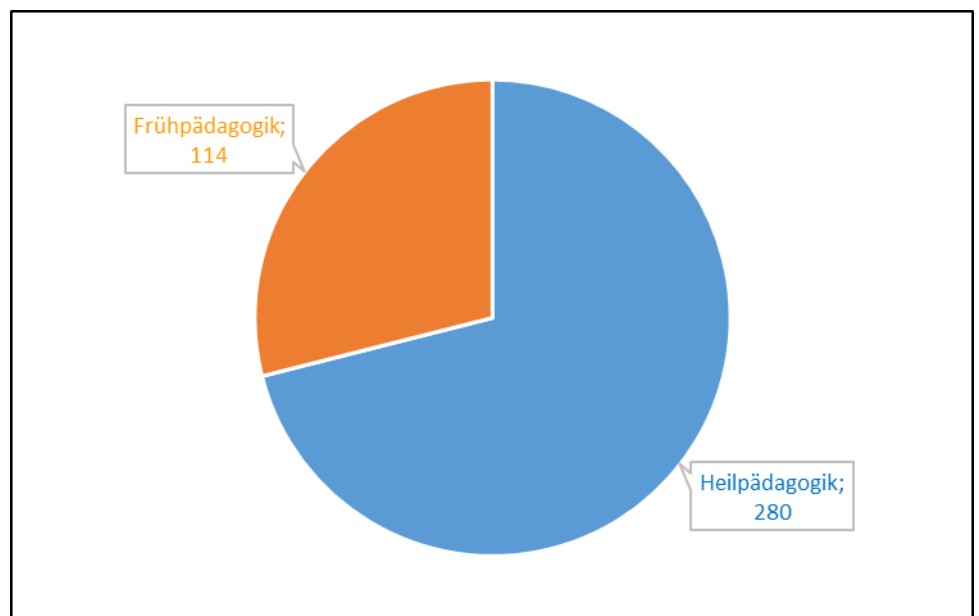
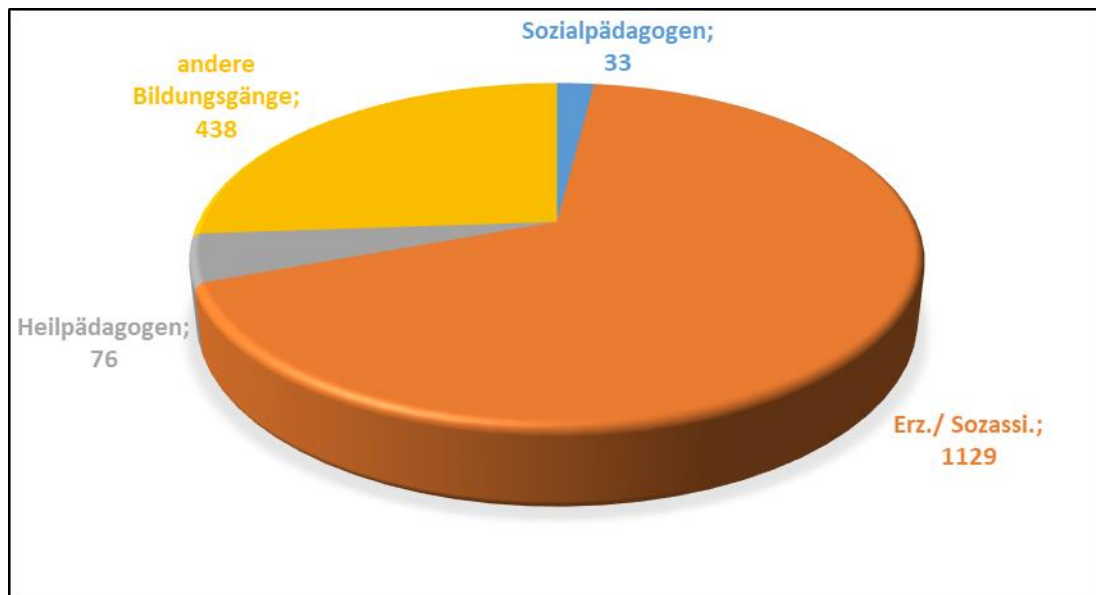


2. Mittagsverpflegte betreute Kinder in Einrichtungen



X. Qualifikation des Personals

Zum Stichtag waren insgesamt **1.676** Mitarbeitende in den Einrichtungen tätig, was einen Anstieg von **116** Beschäftigten im Vergleich zum Vorjahr bedeutet. **33** neue Erzieher/innen stellten hier den größten Anteil dar. Über eine Zusatzqualifikation im frühkindlichen und heilpädagogischen Bereich verfügten **394** der Beschäftigten.



XI. Gesamtübersicht

Stand: 01.02.2022	Beverstedt	Börde Lamstedt	Hagen im Br.	Hemmoor	Land Hadeln	Loxstedt	Schiffdorf	Stadt Cuxhaven	Stadt Geestland	WNK	Landkreis Cuxhaven
Kommune											
Kinder im Einzugsbereich:											
unter 1 Jahr	111	50	81	133	189	172	162	405	250	170	1723
1 bis unter 2 Jahren	138	56	122	107	194	174	162	384	315	149	1801
2 bis unter 3 Jahren	105	52	87	129	236	155	142	374	286	145	1711
3 bis unter 6 Jahren	430	184	335	474	735	548	568	1327	994	521	6116
6 bis unter 11 Jahren	449	201	322	525	876	539	554	1474	1159	607	6706
Kinder gesamt:	1233	543	947	1368	2230	1588	1588	3964	3004	1592	18057
Angeborene Plätze am 01.02.22:											
Krippenplätze	135	30	75	98	178	135	150	429	225	210	1665
Anzahl Krippengruppen	9	2	5	7	12	9	10	28,5	15	14	111,5
Kindergartenplätze (Kita, AÜ- und Integration)	467	235	352	510	793	540	612	1472	1110	646	6737
Anzahl Kita-, AÜ- und Integrationsgruppen	21	12	16	28	40	23	27	69,5	50	27	313,5
Plätze in Spielkreisen	0	0	0	0	50	0	0	0	0	0	50
Anzahl Spielkreisgruppen	0	0	0	0	3	0	0	0	0	0	3
Hortplätze	92	32	72	60	80	112	104	640	52	0	1244
Anzahl Hortgruppen	5	2	4	3	4	5,5	6	31,5	3	0	64
max. zugelassene Plätze laut Betriebserlaubnis	694	297	499	668	1101	787	866	2541	1387	856	9696
freizuhaltende Plätze	4	9	0	4	13	14	7	38	7	9	105
tatsächlich belegbare Plätze (nach Reduzierung)	690	288	499	664	1088	773	859	2503	1380	847	9591
Angeborene Gruppen	35	16	25	38	59	37,5	43	129,5	68	41	492
Belegte Plätze am 01.02.22:											
1. Lebensjahr	0	0	1	1	1	3	0	3	2	1	12
in % des Jahrgangs	0%	0%	1%	1%	1%	2%	0%	1%	1%	1%	1%
2. Lebensjahr	50	13	27	31	60	52	55	151	92	51	582
in % des Jahrgangs	36%	23%	22%	29%	31%	30%	34%	39%	29%	34%	32%
3. Lebensjahr	66	24	44	55	104	88	86	227	140	95	929
in % des Jahrgangs	63%	46%	51%	43%	44%	57%	61%	61%	49%	66%	54%
Kindergartenalter (3 -u. 6 Jahre)	390	161	294	386	688	417	448	1169	822	458	5233
in % der Altersgruppe	91%	88%	88%	81%	94%	76%	79%	88%	83%	88%	86%
Schulkinderalter (6 -u. 11 Jahre)	118	56	88	118	140	180	184	813	185	62	1944
in % der Altersgruppe	26%	28%	27%	22%	16%	33%	33%	55%	16%	10%	29%
Summe der Kinder:	624	254	454	591	993	740	773	2363	1241	667	8700
doppelte Platzbelegung:	9	23	0	50	20	0	0	0	26	74	202
Belegte Plätze gesamt:	633	277	454	641	1013	740	773	2363	1267	741	8902
Belegungsquote (in Bezug auf tats. belegbare Plätze)	92%	96%	91%	97%	93%	96%	90%	94%	92%	87%	93%
Dauer der Nutzung:											
bis 4 Stunden	0	0	0	5	0	29	0	20	32	0	86
4 Stunden	0	37	0	99	133	38	0	96	197	39	639
über 4 bis unter 6 Stunden	326	134	182	337	457	314	254	1177	529	289	3999
über 6 Stunden (ganztags)	369	83	272	150	403	359	519	1070	483	339	4047
Soziale Situation der Kinder:											
Elternbeitrag durch Landkreis	40	30	11	46	83	34	29	422	32	20	747
in %	6%	12%	2%	8%	8%	5%	4%	18%	3%	3%	9%
Qualifikation des Personals:											
Sozial-/Diplompädagoginnen/-pädagogen	2	1	5	4	4	5	0	8	3	1	33
Erzieherinnen/Erzieher	76	25	49	77	125	96	80	397	118	86	1129
Heilpädagoginnen/-pädagogen	0	4	2	9	30	3	0	20	5	3	76
andere Bildungsgänge	30	20	16	46	47	34	50	90	64	41	438
Gesamt:	108	50	72	136	206	138	130	515	190	131	1676
davon: Zusatz Heilpädagogik	9	6	3	21	37	5	5	166	16	12	280
davon: Zusatz Frühpädagogik	2	2	6	8	30	7	1	46	5	7	114
Weiteres:											
Warme Mahlzeiten	338	88	235	344	545	507	623	2231	714	509	6134
Finanziert durch Sozialtransfer	43	32	22	76	106	44	42	622	44	30	1061
in %	13%	36%	9%	22%	19%	9%	7%	28%	6%	6%	17%
Kinder mit Migrationshintergrund	58	30	65	116	116	162	240	979	225	109	2100
belegte Integrationsplätze	16	12	4	56	54	15	14	96	31	9	307
Anzahl Integrationsgruppen	4	5	0	17	17	4	4	32	8	2	93
unbesetzte Planstellen	6	1	0	1	7	0	0	6,5	1	2	24,5
qualifizierte Vetreutungen	1	7,46	121	6,53	19,56	14	0	50,25	6	10,28	236,08