

**Bestandserhebung
zur
Betreuung
von
Kindern
im
Landkreis Cuxhaven**

**Stand
01.02.2019**

INHALTSVERZEICHNIS

I.	ERGEBNISSE DER DATENERHEBUNG VOM 01.02.2019	1
II.	DEMOGRAFIE IM LANDKREIS CUXHAVEN	2
1.	Entwicklung der Kinderzahlen im Kindergartenalter von 2015 – 2022	3
2.	Entwicklung der Kinderzahlen im Kindergartenalter bis 2022 in % (Ø- Werte)	3
III.	BETREUUNG DER UNTER DREIJÄHRIGEN	4
IV.	BETREUUNG DER KINDER IM KINDERGARTENALTER (3 BIS UNTER 6 JAHRE)	5
1.	Betreute Kinder im Kindergartenalter in Einrichtungen	5
2.	Betreute Kinder im Kindergartenalter in Kindertagespflege	5
V.	BETREUUNG DER SCHULKINDER (SCHULPFLICHTIGE KINDER UNTER 11 JAHREN)....	6
1.	Betreute Schulkinder in Einrichtungen	6
2.	Betreute Schulkinder in Kindertagespflege (Alter: 6 bis < 11 Jahre).....	6
VI.	ANGEBOTSNUTZUNG	7
VII.	KINDERTAGESPFLEGE.....	8
VIII.	INTEGRATION – INKLUSION	9
IX.	SOZIALE SITUATION DER KINDER IM LANDKREIS	10
1.	Elternbeiträge durch den Landkreis in %	10
2.	Mittagsverpflegte betreute Kinder in Einrichtungen	10
X.	QUALIFIKATION DES PERSONALS	11
XI.	GESAMTÜBERSICHT	12
XII.	EINZELERGEBNISSE DER GEMEINDEN, SAMTGEMEINDEN UND STÄDTE	13
1.	Gemeinde Beverstedt.....	13
2.	Samtgemeinde Börde Lamstedt.....	17
3.	Gemeinde Hagen im Bremischen	20
4.	Samtgemeinde Hemmoor	23
5.	Samtgemeinde Land Hadeln	26
6.	Gemeinde Loxstedt	30
7.	Gemeinde Schiffdorf	34
8.	Stadt Cuxhaven	38
9.	Stadt Geestland	43
10.	Gemeinde Wurster Nordseeküste.....	47

I. Ergebnisse der Datenerhebung vom 01.02.2019

Der vorliegende Bericht erfasst und interpretiert Daten, die in der Bevölkerungsstatistik am 01.02.2019 und innerhalb der **145** Einrichtungen des Landkreises mit dem Stichtag zum 01.02.2019 erhoben wurden. Die Abfrage in den Einrichtungen und die Angaben zur Kindertagespflege beziehen sich ebenfalls auf diesen Stichtag.

Neu hinzugekommen sind in diesem Berichtsjahr die beiden Einrichtungen Krippe Achter de Kark in Schiffdorf sowie der Hort Stotel und die Krippe Ackermäuse in Loxstedt.

Die Kita Kunterbunt und die Kita Frelsdorf in Beverstedt wurden zu einer Kita in Frelsdorf zusammengefasst, da nun der Umbau der Kita Kunterbunt zu einer Krippeneinrichtung erfolgt und die Einrichtung seit dem 01.02.19 geschlossen ist. Die Inbetriebnahme ist frühestens ab August 2019 vorgesehen.

Auch in diesem Jahr werden die Zahlen der Kinder, die in Sprachheilkindergärten im Landkreis betreut werden, aufgrund einer schwierigen Datenerfassung nicht in diesem Bericht miteinbezogen. Dennoch ist zu berücksichtigen, dass auch in diesen Einrichtungen Kinder aus dem Landkreis betreut werden.

Da die Kindertagespflege neben der Betreuung in Einrichtungen eine weitere wichtige Betreuungsform darstellt und viel zur Vereinbarkeit von Familie und Beruf beiträgt, ist diese ebenfalls ein wichtiger Bestandteil dieses Berichts. Das Angebot der Kindertagespflege wird zwar auch in diesem Jahr vorrangig von Eltern mit Kindern unter drei Jahren genutzt, ist aber dennoch auch für Kinder bis unter 14 Jahren möglich. In den Abbildungen werden alle in den Einrichtungen und durch Kindertagespflegepersonen betreuten Kinder, hier jedoch nur im Alter zwischen 0 und unter 11 Jahren, dargestellt.

Wie bereits im vergangenen Jahr wurden auch in diesem Berichtsjahr sowohl die maximal zugelassenen Plätze laut Betriebserlaubnis als auch die tatsächlich belegbaren Plätze angegeben, woraus sich freizuhaltende Plätze ergeben. Dies ist bspw. dann der Fall, wenn es aufgrund der Betreuung von mehr als 7 Kindern unter 2 Jahren in der Krippe oder mehr als 3 Kindern unter 3 Jahren in der Kitagruppe zu Platzreduzierungen in den Gruppen kommt.

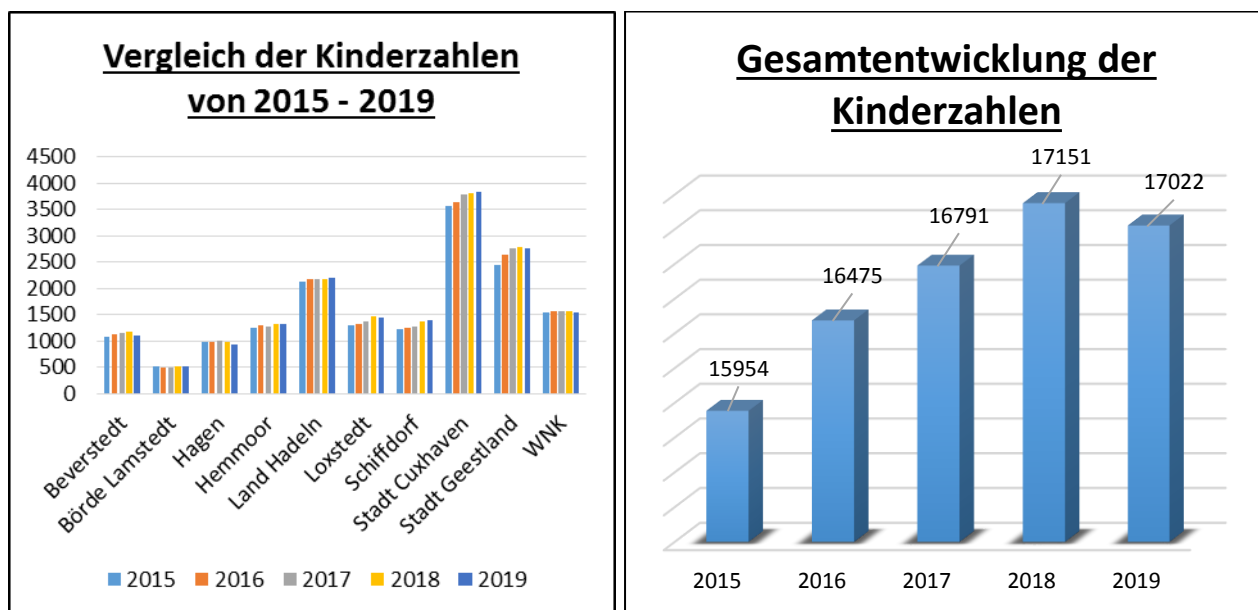
Auch in diesem Jahr gibt es wieder in einigen Gemeinden (Beverstedt, Hemmoor, Land Hadeln, Stadt Geestland und Wurster Nordseeküste) insgesamt **305** doppelte Platzbelegungen, was durch fehlende Ganztagsgruppen begründet ist. Daraus ergibt sich, dass insgesamt **8.069** Kinder in den Einrichtungen betreut werden, diese jedoch **8.374** Plätze in Anspruch nehmen. Von den **9.252** laut Betriebserlaubnis maximal zugelassenen und den **9.082** tatsächlich belegbaren Plätzen, sind zum Stichtag somit **8.374** Plätze **(92%)** belegt.

Eltern in Niedersachsen müssen ab dem 1. August 2018 keine Gebühren mehr für die Betreuung von Kindergartenkindern bezahlen. Das hat der Niedersächsische Landtag am 20. Juni 2018 durch eine Novellierung des Gesetzes über Tageseinrichtungen für Kinder (KiTaG) beschlossen.

Dadurch reduzieren sich die Elternbeiträge im Vergleich zum Vorjahr (**1.593 und 20%**) fast um die Hälfte auf **821 und 10%**.

II. Demografie im Landkreis Cuxhaven

Vergleicht man die Zahlen der Kinder unter elf Jahren im Landkreis Cuxhaven mit dem Vorjahr, wird 2019 eine Rückgang um **129** Kinder auf **17.022** Kinder deutlich.



In diesem Berichtsjahr wurden, alle 2012 geborenen Kinder mit genauem Geburtsdatum erfasst, um eine entsprechende Zuordnung hinsichtlich der Schulpflicht vornehmen zu können. Alle bis zum 01.10.12 bzw. am 01.10.12 geborenen Kinder sind schulpflichtig und müssen daher den Schulkindern zugeordnet werden. Alle ab dem 02.10.12 geborenen Kinder werden zu den Kitakindern gerechnet, wodurch nun eine korrekte Darstellung möglich ist. Die geplante Gesetzesänderung zur Flexibilisierung des Einschulungstichtages wird in diesem Bericht aktuell außer Acht gelassen.

Durch diese Neustrukturierung der Kinderzahlen im Bereich der Kitakinder und der Schulkinder, ist auch in diesem Jahr nur ein Vergleich der Gesamtzahlen (Kinder im Kitaalter und der Schulkinder) möglich:

- Kinder unter drei Jahren: **5.170** Kinder (**30** Kinder mehr als im Vorjahr)
- Kinder im Kindergartenalter und Schulkinder: **11.852** Kinder (**159** Kinder weniger als im Vorjahr)

1. Entwicklung der Kinderzahlen im Kindergartenalter von 2015 – 2022

LK Cuxhaven	Vorjahre				Aktuell	Vergleich zum Vorjahr in %	5-Jahres- Durchschnitt (2015-2019)	Fortschreibung			3-Jahres- Durchschnitt (2020-2022)	durchschnittliche Entwicklung in %
	2015	2016	2017	2018	2019	2018/2019	Ø	2020	2021	2022	Ø	Ø (2015-2019) bis Ø (2020-2022)
Beverstedt	319	342	320	352	295	-16	326	361	344	343	349	7
Börde Lamstedt	140	145	163	164	154	-6	153	133	142	164	146	-4
Hagen	299	282	274	295	242	-18	278	284	293	295	291	4
Hemmoor	372	372	370	417	445	7	395	409	417	401	409	3
Land Hadeln	601	610	643	692	707	2	651	641	649	651	647	-1
Loxstedt	411	412	406	436	438	0	421	409	435	447	430	2
Schiffdorf	344	351	365	404	436	8	380	420	460	452	444	17
Stadt Cux	1033	1065	1081	1222	1252	2	1131	1174	1155	1165	1165	3
Stadt Geestland	728	783	837	928	914	-2	838	817	818	802	812	-3
WNK	446	490	478	522	473	-9	482	439	421	450	437	-9
Gesamt	4693	4852	4937	5432	5356	-1	5054	5087	5134	5170	5130	2

In diesem Berichtsjahr wurde für die Jahre 2015 bis 2019 ein 5-Jahresdurchschnitt und für die Fortschreibung von 2020 bis 2022 ein 3-Jahresdurchschnitt ermittelt, auf den die prozentuale Entwicklung bis 2022 Bezug nimmt. Für die prozentuale Gesamtentwicklung der Kinderzahlen im Kindergartenalter bis 2022 bedeutet dies für den Landkreis Cuxhaven einen Zuwachs von **2%**.

Im direkten Vergleich zum Vorjahr ist zum Stichtag 01.02.2019 ein Rückgang von insgesamt **76** Kindern (-1%) dieser Altersgruppe im Landkreis Cuxhaven zu verzeichnen.

2. Entwicklung der Kinderzahlen im Kindergartenalter bis 2022 in % (Ø- Werte)



Die prozentuale Entwicklung bezieht sich in diesem Berichtsjahr auf die Durchschnittswerte der Angaben von 2015 bis 2019 und die Durchschnittswerte der Fortschreibung von 2020 bis 2022, die sich aus den Vorausberechnungen ab 2019 ergeben. Während für Beverstedt, Hagen, Hemmoor, Loxstedt, Schiffdorf und Stadt Cuxhaven Anstiege der Kinderzahlen im Kindergartenalter zu verzeichnen sein werden, werden für Börde Lamstedt, Land Hadeln, Stadt Geestland und Wurster Nordseeküste Rückgänge prognostiziert.

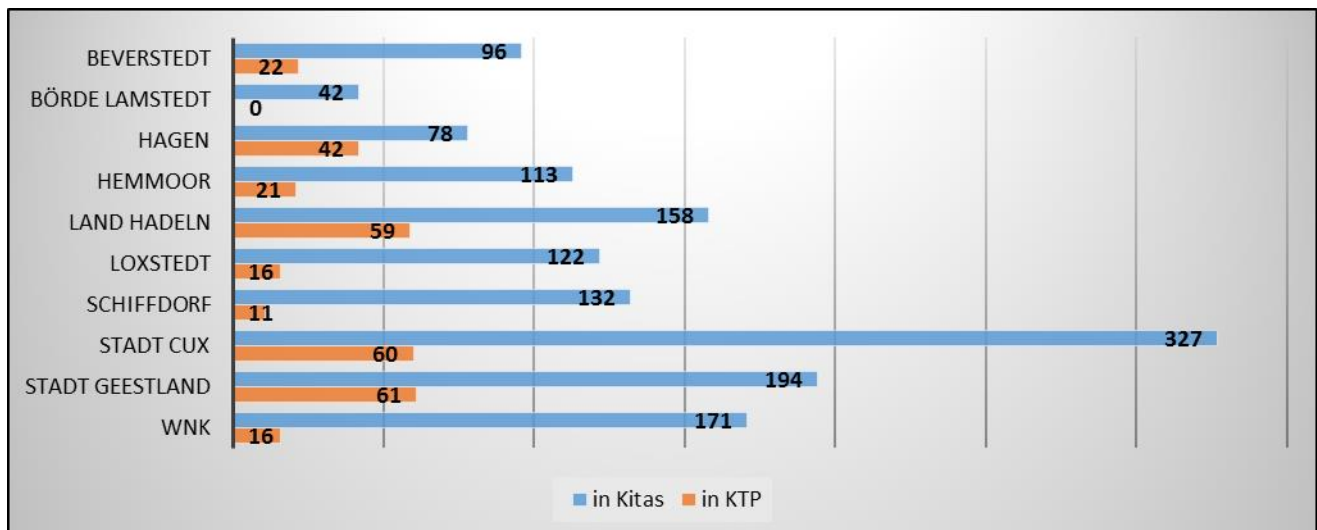
III. Betreuung der unter Dreijährigen

Aufgrund der erfassten Einwohnerzahlen mit Stichtag vom 01.02.2019 wurde der Jahrgang 2018 für bis zu einjährige Kinder zugrunde gelegt, 2017 entsprechend für bis zu zweijährige und 2016 für bis zu dreijährige Kinder. Aktuell sind **5.170** Kinder im Landkreis Cuxhaven zu verzeichnen, was einen Zuwachs von **30** Kindern bedeutet.

Am 01.02.2019 waren im Landkreis Cuxhaven bereits **1.433** Kinder der unter Dreijährigen in Kindertagesstätten in Betreuung. Die Betreuungsquote liegt hier bei ca. **28%**.

Zum Erhebungszeitpunkt wurden **1.392** Krippenplätze angeboten, **159** Plätze mehr als im Vorjahr. Ein Neu- bzw. Ausbau von Krippen hat es beispielsweise in den Gemeinden Beverstedt (Kita Hollen), Börde Lamstedt (Krippe Lamstedt), Hemmoor (Kita Kinderreich), Land Hadeln (Kita St. Nicolai und Kiga Neuenkirchen), Loxstedt (Krippe Ackermäuse und Kita St. Marien), Schiffdorf (Krippe Achter de Kark und Krippe Sellstedt), in der Stadt Cuxhaven (Kita Friedrichstraße und Kita St. Abundus) sowie in der Stadt Geestland (Kita Storchennest, Martinskita und Ringster Wichtelhus) gegeben.

Zu den betreuten Kindern dieser Altersgruppe (**1.433** Kinder) können noch **313** Kinder hinzugerechnet werden, die im Rahmen der Kindertagespflege betreut werden (**=1.746** Kinder). Somit kann im Landkreis Cuxhaven (**5.170** Kinder unter 3 Jahren) gegenwärtig von einer nachweislichen Betreuung von **34%** der Altersgruppe der unter Dreijährigen ausgegangen werden.

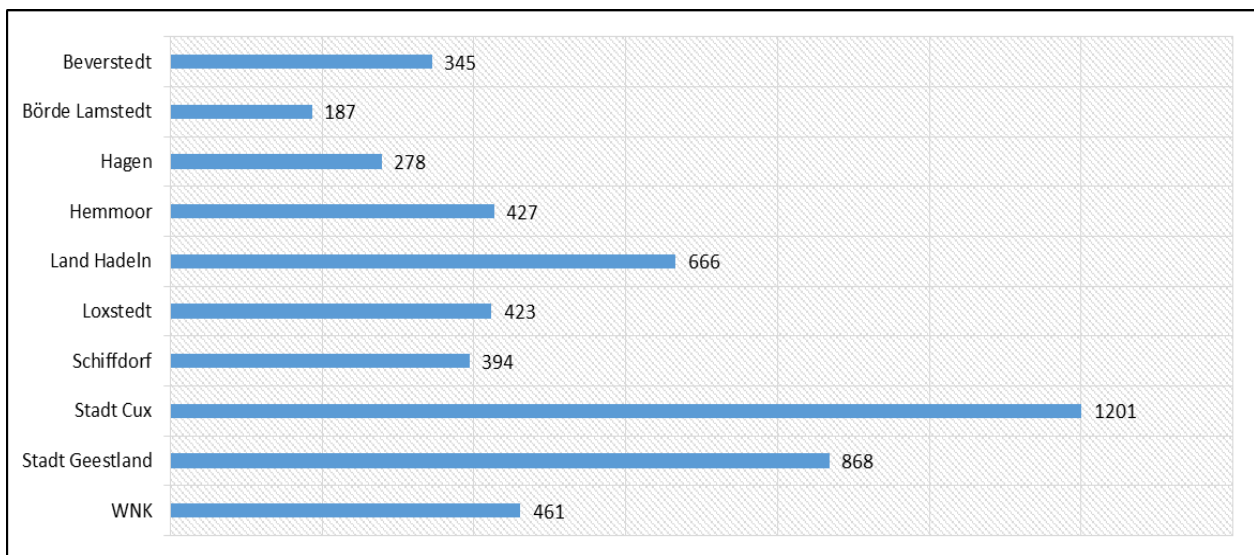


IV. Betreuung der Kinder im Kindergartenalter (3 bis unter 6 Jahre)

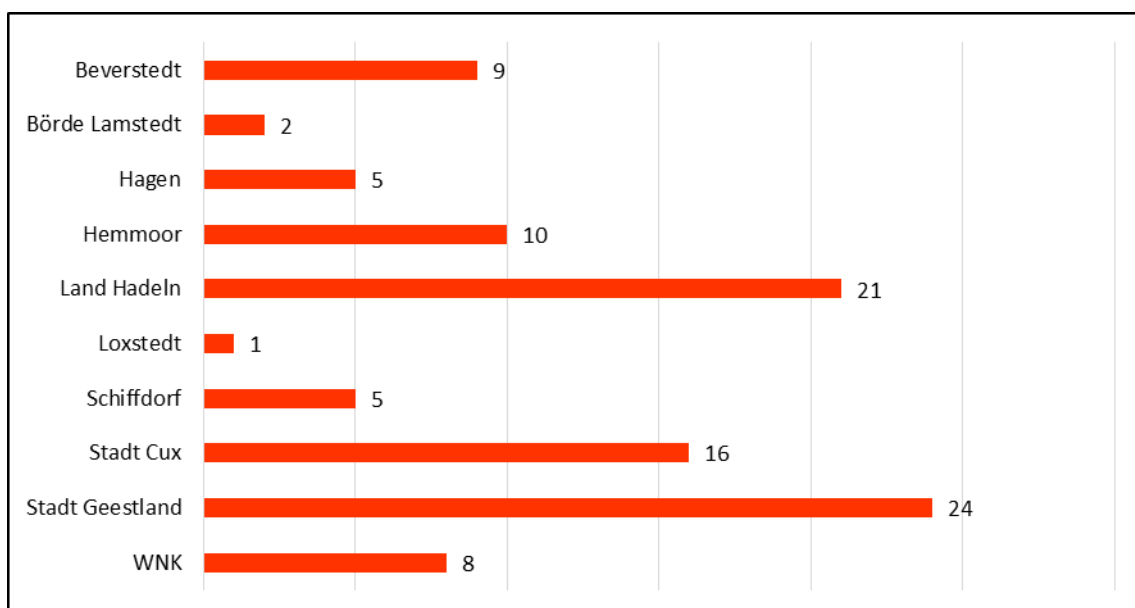
In diesem Berichtsjahr wurden die Jahrgänge 2015 bis 2013 für die drei bis unter Sechsjährigen zugrunde gelegt. Von den **5.356** statistisch erfassten Kindern im Kindergartenalter zum genannten Stichtag wurden aufgrund der Auswertung der zurückgemeldeten Erhebungsbögen insgesamt **5.250** Kinder in den Einrichtungen betreut. Um in diesem Berichtsjahr die Zuordnung von Kindern genauer darstellen zu können, wurden von den Einwohnermeldeämtern die genauen Geburtstage der Kinder, die in 2012 geboren wurden, abgefragt. Während alle vor dem oder genau am 01.10.2012 geborenen Kinder zu den schulpflichtigen Kindern gerechnet wurden, wurden alle ab dem 02.10.2012 geborenen Kinder zu den Kitakindern hinzugerechnet. Auf diese Weise erfolgt nun eine korrekte Darstellung der Kinder, die zum Stichtag in den Einrichtungen noch als Kindergartenkind erfasst wurden. Auch an dieser Stelle wird die geplante Gesetzesänderung zur Flexibilisierung des Einschulungstichtages aktuell außer Acht gelassen.

101 Kinder werden außerdem im Rahmen der Kindertagespflege betreut. Es ist nicht erfasst, wie viele Kinder die Tagespflege als Zusatzangebot nutzen. Eine Darstellung beider Betreuungsformen in einer Grafik ist aufgrund von Doppelzählungen daher nicht möglich.

1. Betreute Kinder im Kindergartenalter in Einrichtungen



2. Betreute Kinder im Kindergartenalter in Kindertagespflege

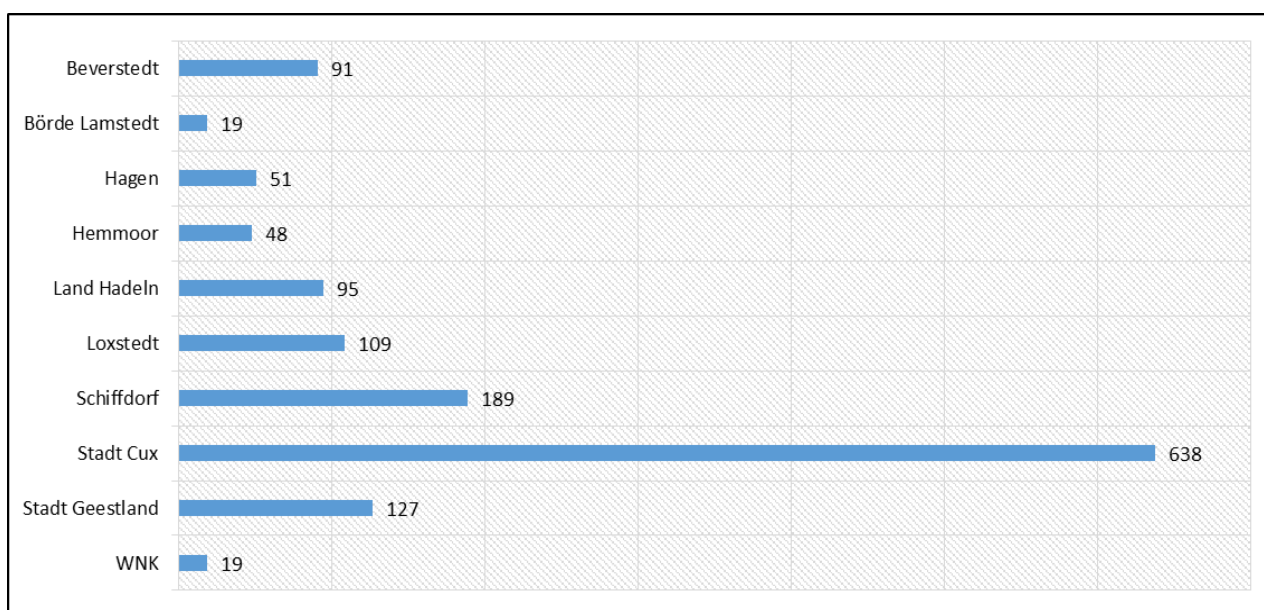


V. Betreuung der Schulkinder (schulpflichtige Kinder unter 11 Jahren)

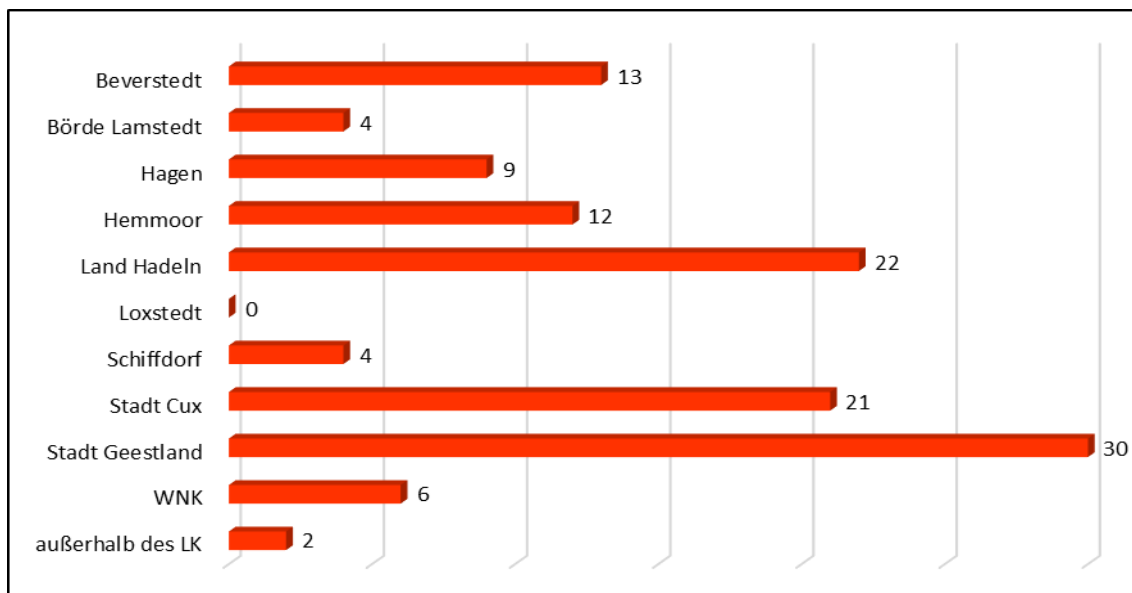
Die Zahl der Schulkinder bezieht sich auf die Jahrgänge 2012 bis 2009. Damit wird im Wesentlichen versucht, das Grundschulalter der Kinder im Landkreis zu erfassen. Wie unter Punkt IV (Betreuung der Kinder im Kitaalter) bereits erläutert, erfolgt in diesem Berichtsjahr eine detaillierte Abfrage der Geburtsdaten. Auf diese Weise konnten alle nach dem 01.10.12 geborenen und somit noch nicht schulpflichtigen Kinder zu den Kitakindern hinzugerechnet und eine korrekte Darstellung der Zahlen erzielt werden.

Insgesamt wurden **6.496** Kinder statistisch erfasst. Von diesen Kindern wurden **1.386** Kinder in den Hortgruppen im Landkreis betreut, was eine Betreuungsquote von **21%** bedeutet. Obwohl grundsätzlich in den Hortgruppen eine Betreuung von Kindern bis zu 14 Jahren möglich ist, beschränkt sich in den meisten Fällen die Hortbetreuung auf die Grundschulzeit. **123** Kinder, die zwischen sechs und unter 11 Jahren alt sind, sowie **13** Kinder im Alter zwischen 11 und unter 15 Jahren nahmen außerdem das Angebot der Kindertagespflege in Anspruch. Die Kindertagespflegebetreuung als zeitlich sehr flexible Betreuungsform kommt hier insbesondere zum Einsatz, wenn die Betreuungsnotwendigkeiten durch die Hortzeiten nicht abgedeckt werden können. Dies betrifft sowohl die Nutzung nur an einzelnen Wochentagen als auch die Nutzung in Zeiten vor Schulbeginn oder nach 17:00 Uhr. Wie bei den Kindern im Kindergartenalter ist die Darstellung in einer Grafik aufgrund eventueller Doppelzählungen nicht möglich.

1. Betreute Schulkinder in Einrichtungen

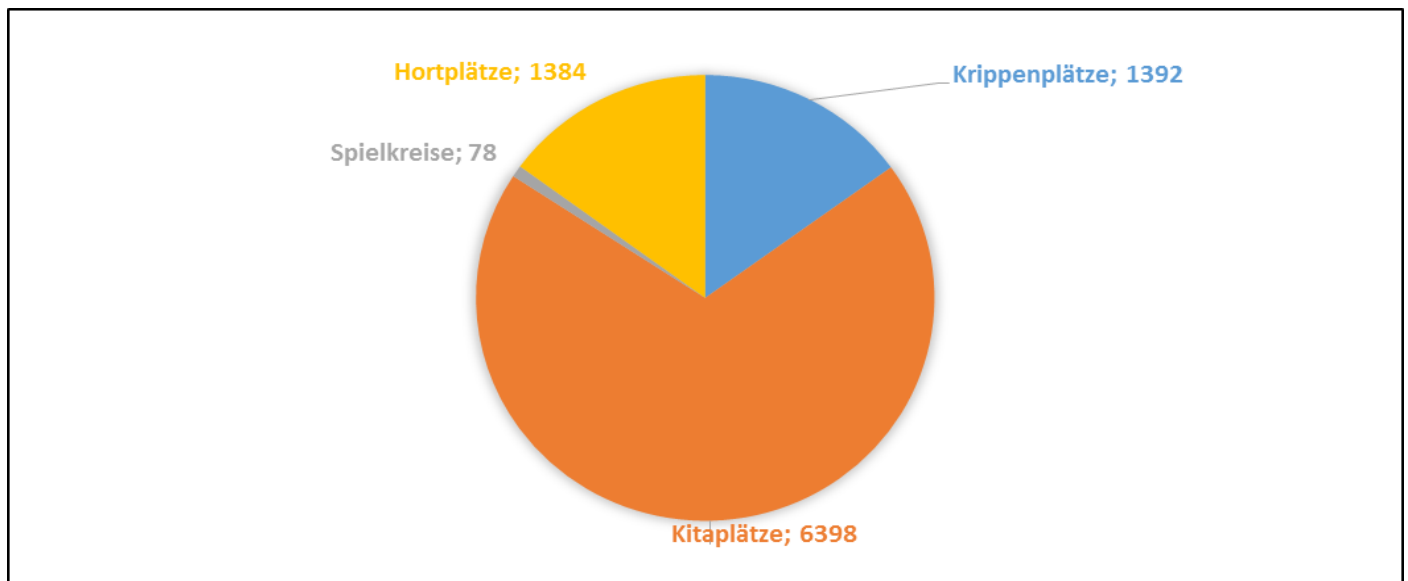


2. Betreute Schulkinder in Kindertagespflege (Alter: 6 bis < 11 Jahre)

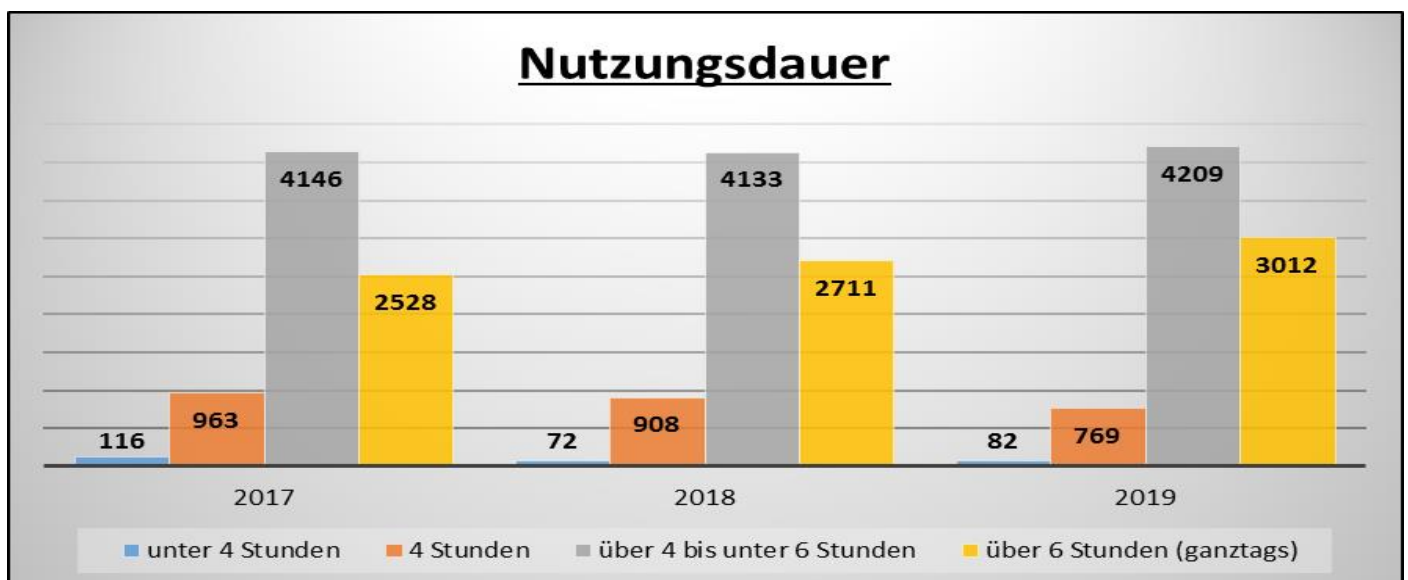


VI. Angebotsnutzung

Im Vergleich zum Vorjahr boten die Einrichtungen zum Stichtag **205** Plätze mehr an, sodass im Landkreis Cuxhaven insgesamt **9.252** Kindertagesstättenplätze zur Verfügung stehen. In diesem Berichtsjahr wurden die Kita- und altersübergreifenden Gruppen sowie die Integrationsgruppen unter dem Begriff „Kindergartenplätze“ zusammengefasst.



Es wird deutlich, dass die institutionelle Betreuung in den Einrichtungen wichtig ist und zunehmend genutzt wird. Hier spielen insbesondere die Betreuungszeiten eine große Rolle, da immer mehr Familien längere Betreuungszeiten in Anspruch nehmen, um den Beruf und die Familie besser vereinbaren zu können. Dies zeigt sich auch bei der aktuellen Erhebung. Während 2018 noch 980 Kinder bis 4 bzw. für 4 Stunden betreut wurden, sind es 2019 nur noch **851** betreute Kinder. Über 4 Stunden und ganztags wurden insgesamt **7.221** betreut. Im Vergleich zum Vorjahr nahmen somit **377** Kinder mehr (2018 = **6.844** Kinder) die längeren Betreuungszeiten in Anspruch.



Es ist davon auszugehen, dass der Trend auch in Zukunft anhält und immer mehr Eltern längere Betreuungszeiten und Ganztagsbetreuung für ihre Kinder in Anspruch nehmen möchten. Entsprechende Angebote und Öffnungszeiten sollten demnach vorgehalten bzw. angepasst werden. Dies sollte möglichst auch von kleineren Einrichtungen oder Einrichtungen, die in ländlicheren Gebieten verortet sind, umgesetzt werden.

VII. Kindertagespflege

Für Kinder bis zur Vollendung des dritten Lebensjahres ist die Förderung in Kindertagespflege oder einer Tageseinrichtung gleichrangig. Für Kinder ab dem vollendeten dritten Lebensjahr sieht der Gesetzgeber eine Förderung in einer Tageseinrichtung (Kita) vor. Nur bei besonderem Bedarf oder ergänzend kann Kindertagespflege in Anspruch genommen werden. Dies gilt auch für Kinder im schulpflichtigen Alter bis zur Vollendung des 14. Lebensjahres.

Die Kindertagespflege stellt dabei eine besonders passgenaue und individuelle Kinderbetreuung sicher und ermöglicht so Müttern und Vätern die Vereinbarkeit von Familie und Beruf. Qualifizierte Kindertagespflegepersonen bieten Verlässlichkeit sowie zeitliche Flexibilität und betreuen als feste Bezugspersonen Kinder in familiärer Atmosphäre. Gedacht ist diese Betreuungsform vorrangig für Kinder unter drei Jahren, wo es beispielsweise die Berufstätigkeit der Eltern nicht erlaubt, eine ausreichende Betreuung sicherzustellen.

Kommune	Beverstedt	Börde Lamstedt	Hagen im Br.	Hemmoor	Land Hadeln	Loxstedt	Schiffdorf	Stadt Cuxhaven	Stadt Geestland	WNK	außerhalb des LK Cux	Landkreis Cuxhaven
Kinder im Einzugsbereich:												
unter 1 Jahr	113	65	85	130	220	148	142	396	268	159	k.A.	1726
1 bis unter 2 Jahren	108	46	104	138	218	155	166	366	278	141	k.A.	1720
2 bis unter 3 Jahren	122	53	106	133	213	144	144	403	256	150	k.A.	1724
3 bis unter 6 Jahren	295	154	242	445	707	438	436	1252	914	473	k.A.	5356
6 bis unter 11 Jahren	462	199	395	473	832	547	504	1416	1051	617	k.A.	6496
11 bis unter 15 Jahren	631	324	579	683	1288	725	701	2025	1434	828	k.A.	9218
Kinder gesamt:	1731	841	1511	2002	3478	2157	2093	5858	4201	2368	k.A.	26240
Kinder in Tagespflege												
unter 3 Jahren	22	0	42	21	59	16	11	60	61	16	5	313
3 bis unter 6 Jahren	9	2	5	10	21	1	5	16	24	8	0	101
6 bis unter 11 Jahren	13	4	9	12	22	0	4	21	30	6	2	123
11 bis unter 15 Jahren	0	2	1	1	1	0	0	1	6	1	0	13
Gesamt	44	8	57	44	103	17	20	98	121	31	7	550

Zum Erhebungszeitpunkt wurden im Landkreis Cuxhaven von insgesamt **26.240** gemeldeten Kindern unter 15 Jahren **550** Kinder im Rahmen der Kindertagespflege betreut. Dies sind 2 Kinder weniger als im Vorjahr. Den größten Anteil mit **313** Tagespflegeverhältnissen haben dabei die unter Dreijährigen. Zudem nehmen **101** Kinder im Kitaalter und **123** Kinder im Schulalter eine Betreuung im Rahmen der Kindertagespflege in Anspruch.

Für die in diesem Bericht hauptsächlich genannte Zielgruppe der unter 11- Jährigen (**17.022** gemeldete Kinder im Landkreis), sind **537** Betreuungsverhältnisse im Rahmen der Kindertagespflege zu verzeichnen.

VIII. Integration – Inklusion

Wie unter Punkt VI Angebotsnutzung bereits erwähnt, wurden die Integrationsgruppen auch im aktuellen Bericht nicht mehr separat ausgewertet, sondern bei den Kindergartenplätzen mit eingerechnet. Im Erhebungsbogen wurde lediglich wieder abgefragt, wie viele Integrationsgruppen in den Einrichtungen vorhanden sind. Detailliert werden nur noch Kinder mit anerkanntem Förderbedarf einzeln dargestellt. Im Vergleich sind **11** Plätze mehr als im Vorjahr belegt.

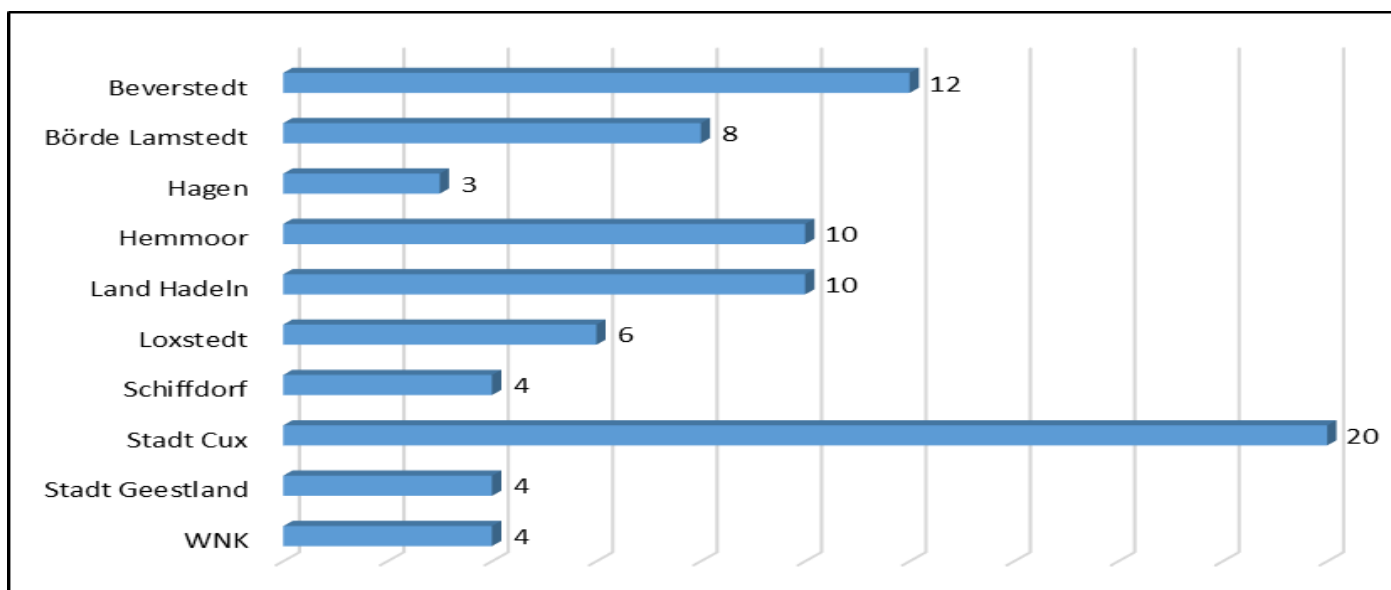
	2013	2014	2015	2016	2017	2018	2019
Kinder im Einzugsbereich am 01.02.19:							
Kinder gesamt:	16061	15900	15954	16475	16791	17151	17022
Angebote Plätze und Gruppen am 01.02.19:							
Summe der angebotenen Plätze:	7881	8261	8524	8608	8849	9047	9252
Anzahl der angebotenen Gruppen:	k.A.	400	426,5	433	448	451	463,5
Belegte Plätze zum Stichtag 01.02.19:							
Summe der Kinder:	7105	7266	7382	7493	7753	7824	8069
Doppelte Platzbelegung durch Belegung versch. Gruppen und Alter	/	50	268	310	381	350	305
Summe der belegten Plätze:	7105	7316	7650	7845	8134	8174	8374
Auslastung in %	90%	89%	90%	91%	92%	92%	92%
Integrationsplätze	240	247	299	310	281	278	289

IX. Soziale Situation der Kinder im Landkreis

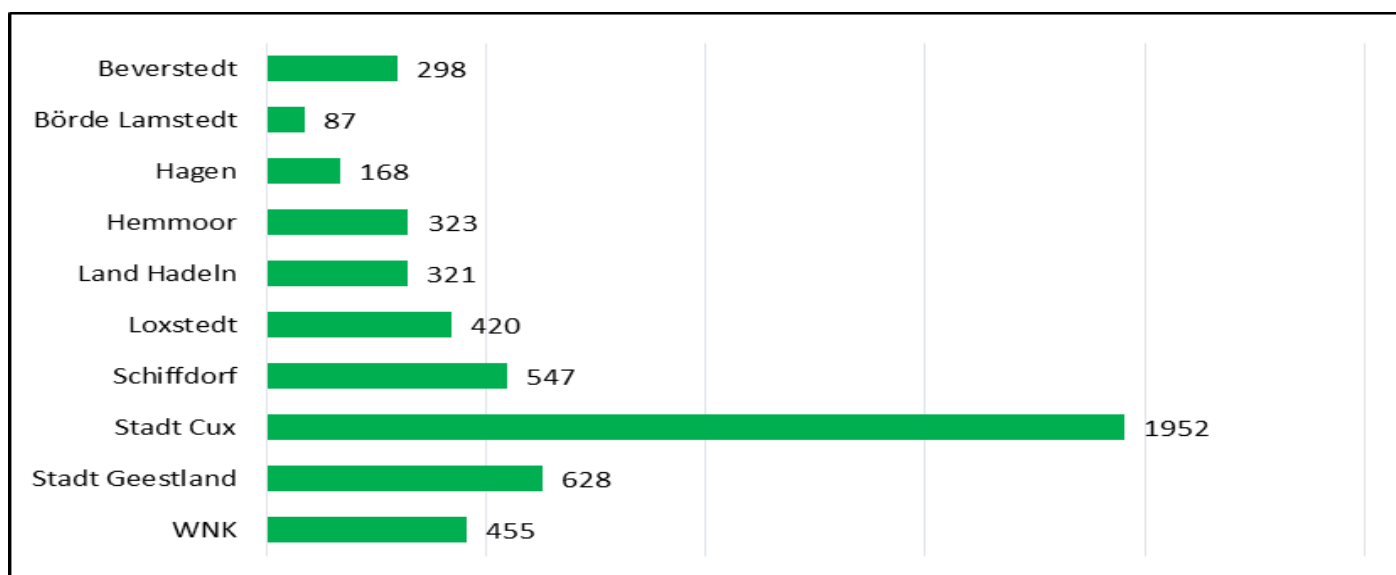
Auch in diesem Berichtsjahr wurden die Kinder erfasst, für die der Elternbeitrag durch den Landkreis übernommen wurde. Hierfür wurden wieder die gemeldeten Zahlen des Jugendamtes zugrunde gelegt. Durch die durch den Niedersächsischen Landtag beschlossene Novellierung des Gesetzes über Tageseinrichtungen für Kinder (KiTaG), besteht nun eine Beitragsfreiheit für alle Kitakinder ab 3 Jahren, wodurch sich die Elternbeiträge im Vergleich zum Vorjahr (**1.593** und **20%**) fast um die Hälfte reduziert haben. Zum Stichtag erhielten somit insgesamt nur noch **821** Kinder (**10%**) den Elternbeitrag durch den Landkreis Cuxhaven. Dies sind **772** Kinder weniger als im Vorjahr.

Laut Rückmeldung der Einrichtungen wurden **361** warme Mittagessen täglich mehr als noch im Vorjahr in den Einrichtungen ausgegeben, was mit dem Anstieg der längeren Betreuungszeiten in den Einrichtungen zusammenhängt. Von den **5.199** täglich ausgegebenen Essen wurden insgesamt **1.160** über Sozialtransferleistungen finanziert. Dies sind im Vergleich zum Vorjahr **263** weniger Finanzierungen.

1. Elternbeiträge durch den Landkreis in %

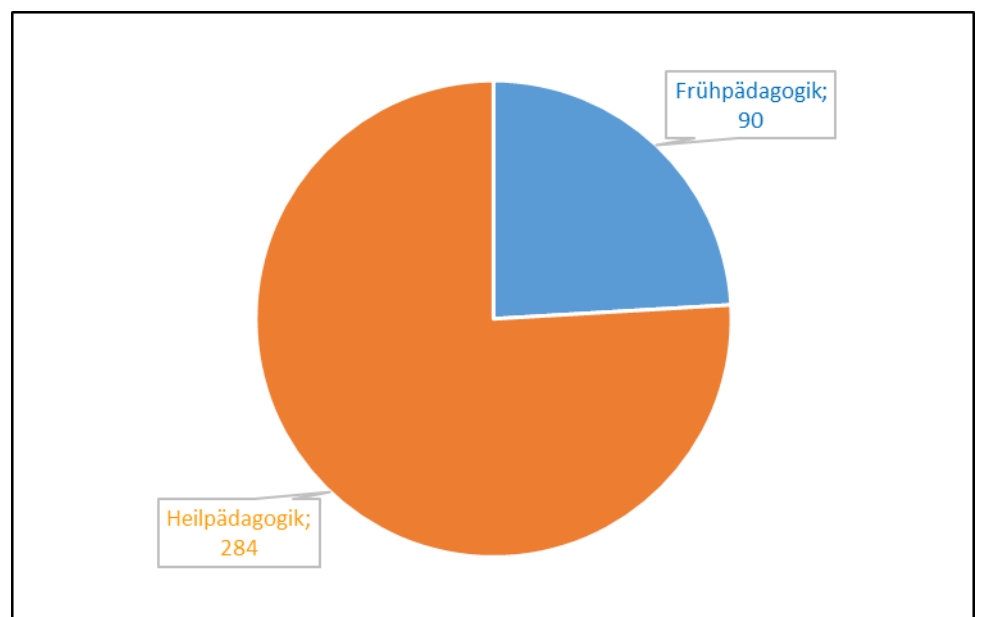
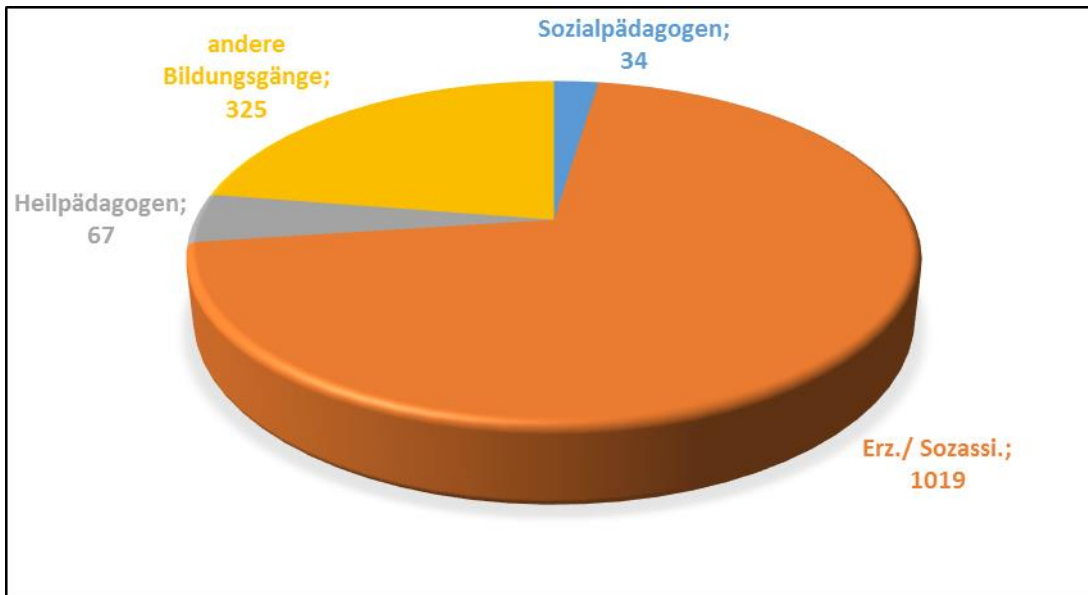


2. Mittagsverpflegte betreute Kinder in Einrichtungen



X. Qualifikation des Personals

Zum Stichtag waren insgesamt **1.445** Mitarbeitende in den Einrichtungen tätig, was einen Anstieg von **110** Beschäftigten im Vergleich zum Vorjahr bedeutet. **47** neue Erzieher/innen stellten hier den größten Anteil dar. Über eine Zusatzqualifikation im frühkindlichen und heilpädagogischen Bereich verfügten **374** der Beschäftigten.



XI. Gesamtübersicht

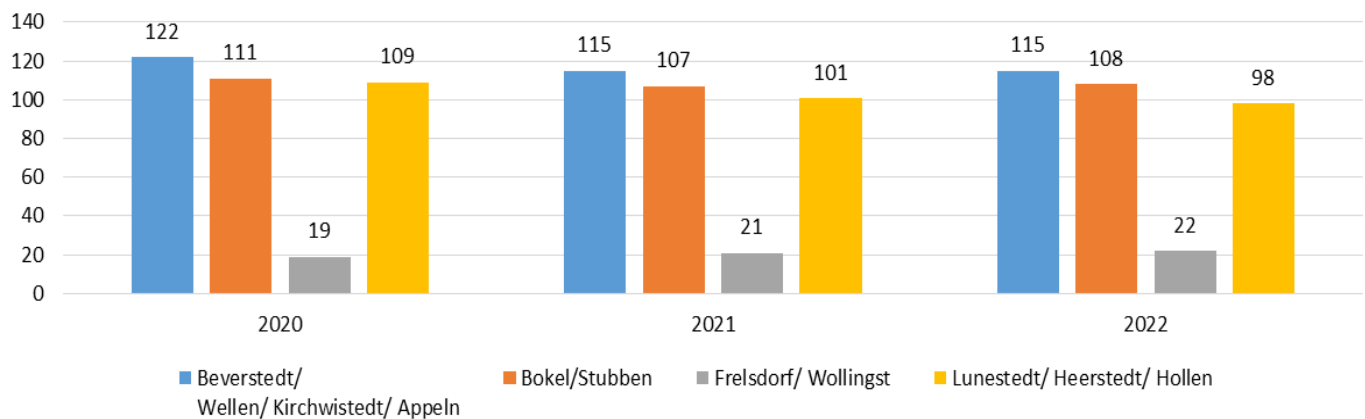
Stand: 01.02.2019	Beverstedt	Börde Lamstedt	Hagen im Br.	Hemmoor	Land Hadeln	Loxstedt	Schiffdorf	Stadt Cuxhaven	Stadt Geestland	WNK	Landkreis Cuxhaven
Kommune											
Kinder im Einzugsbereich:											
unter 1 Jahr	113	65	85	130	220	148	142	396	268	159	1726
1 bis unter 2 Jahren	108	46	104	138	218	155	166	366	278	141	1720
2 bis unter 3 Jahren	122	53	106	133	213	144	144	403	256	150	1724
3 bis unter 6 Jahren	295	154	242	445	707	438	436	1252	914	473	5356
6 bis unter 11 Jahren	462	199	395	473	832	547	504	1416	1051	617	6496
Kinder gesamt:	1100	517	932	1319	2190	1432	1392	3833	2767	1540	17022
Angebote Plätze am 01.02.19:											
Krippenplätze	90	30	75	113	148	105	132	315	174	210	1392
Anzahl Krippengruppen	6	2	5	8	10	7	9	21	12	14	94
Kindergartenplätze (Kita, AÜ- und Integration)	431	230	342	570	773	540	470	1306	1058	678	6398
Anzahl Kita-, AÜ- und Integrationsgruppen	18,5	12	15	29	38	23	21	63	47	28	294,5
Plätze in Spielkreisen	0	0	0	0	60	0	0	18	0	0	78
Anzahl Spielkreisgruppen	0	0	0	0	3	0	0	1	0	0	4
Hortplätze	80	20	52	40	100	112	176	672	132	0	1384
max. zugelassene Plätze laut Betriebserlaubnis	601	280	469	723	1081	757	778	2311	1364	888	9252
tatsächlich belegbare Plätze (nach Reduzierung)	581	266	465	703	1081	738	774	2261	1350	863	9082
freizuhaltende Plätze	20	14	4	20	0	19	4	50	14	25	170
Angebote Gruppen	28,5	15	23	39	56	35,5	40	118,5	66	42	463,5
Belegte Plätze am 01.02.19:											
1. Lebensjahr	0	0	0	3	3	0	2	9	1	1	19
in % des Jahrgangs	0%	0%	0%	2%	1%	0%	1%	2%	0%	1%	1%
2. Lebensjahr	30	17	29	31	43	45	50	104	66	69	484
in % des Jahrgangs	28%	37%	28%	22%	20%	29%	30%	28%	24%	49%	28%
3. Lebensjahr	66	25	49	79	112	77	80	214	127	101	930
in % des Jahrgangs	54%	47%	46%	59%	53%	53%	56%	53%	50%	67%	54%
Kindergartenalter (3 -u. 6 Jahre)	345	187	278	427	666	423	394	1201	868	461	5250
in % der Altersgruppe	117%	121%	115%	96%	94%	97%	90%	96%	95%	97%	98%
Schulkinderalter (6 -u. 11 Jahre)	91	19	51	48	95	109	189	638	127	19	1386
in % der Altersgruppe	20%	10%	13%	10%	11%	20%	38%	45%	12%	3%	21%
Summe der Kinder:	532	248	407	588	919	654	715	2166	1189	651	8069
doppelte Platzbelegung:	7	0	0	86	86	0	0	0	24	102	305
Belegte Plätze gesamt:	539	248	407	674	1005	654	715	2166	1213	753	8374
Belegungsquote (in Bezug auf tats. belegbare Plätze)	93%	93%	88%	96%	93%	89%	92%	96%	90%	87%	92%
Dauer der Nutzung:											
bis 4 Stunden	0	0	0	0	32	0	0	20	30	0	82
4 Stunden	0	55	0	144	204	38	0	110	178	40	769
über 4 bis unter 6 Stunden	341	148	235	315	473	345	334	1082	645	291	4209
über 6 Stunden (ganztags)	191	45	172	129	210	271	381	957	336	320	3012
Soziale Situation der Kinder:											
Elternbeitrag durch Landkreis	65	20	14	59	94	39	31	431	42	26	821
in %	12%	8%	3%	10%	10%	6%	4%	20%	4%	4%	10%
Qualifikation des Personals:											
Sozial-/Diplompädagoginnen/-pädagogen	4	0	5	2	3	4	1	10	5	0	34
Erzieherinnen/Erzieher	61	28	41	79	114	85	73	349	109	80	1019
Heilpädagoginnen/-pädagogen	0	3	0	12	11	4	0	26	7	4	67
andere Bildungsgänge	26	14	18	32	38	29	34	56	49	29	325
Gesamt:	91	45	64	125	166	122	108	441	170	113	1445
davon: Zusatz Heilpädagogik	7	8	4	33	30	3	4	169	14	12	284
davon: Zusatz Frühpädagogik	2	2	3	5	21	4	0	39	7	7	90
Weiteres:											
Warme Mahlzeiten	298	87	168	323	321	420	547	1952	628	455	5199
Finanziert durch Sozialtransfer	53	31	11	118	113	72	37	637	51	37	1160
in %	18%	36%	7%	37%	35%	17%	7%	33%	8%	8%	22%
Kinder mit Migrationshintergrund	52	7	54	118	113	117	216	829	171	96	1773
belegte Integrationsplätze	16	15	3	58	45	13	2	97	33	7	289
Anzahl Integrationsgruppen	3	6	0	18	16	4	0	32	5	2	86
unbesetzte Planstellen	3	0	0	0	2	0	6	2	1	3	17
qualifizierte Vetretenungen	13	22,38	131	10,4	34,05	3	21	74,86	4	40	353,69

XII. Einzelergebnisse der Gemeinden, Samtgemeinden und Städte

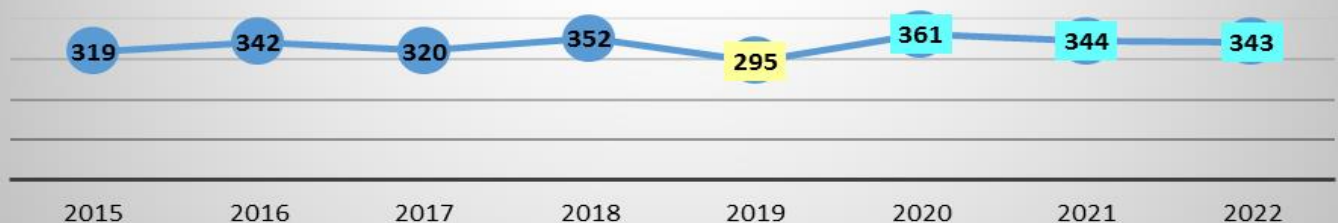
1. Gemeinde Beverstedt

Gemeinde Beverstedt	Vorjahre				Aktuell	Vergleich zum Vorjahr in %	5-Jahres- Durchschnitt (2015-2019)	Fortschreibung			3-Jahres- Durchschnitt (2020-2022)	durchschnittliche Entwicklung in %
	2015	2016	2017	2018				2020	2021	2022		
					2019	2018/2019	Ø				Ø	Ø (2015-2019) bis Ø (2020-2022)
Beverstedt/ Wellen/ Kirchwistedt/ Appeln	109	124	125	124	99	-20	116	122	115	115	117	1
Bokel/Stubben	95	107	110	122	96	-21	106	111	107	108	109	3
Frelsdorf/ Wollingst	19	20	14	15	15	0	17	19	21	22	21	24
Lunestedt/ Heerstedt/ Hollen	96	91	71	91	85	-7	87	109	101	98	103	18
gesamt	319	342	320	352	295	-16	326	361	344	343	349	7

**Prognostizierte Entwicklung der Kinderzahlen im Kindergartenalter
(2020 - 2022):**



**Gesamtentwicklung
(2015 - 2022)**



Demographische Entwicklung	<p>Zum Stichtag am 01.02.2019 sind in der Gemeinde Beverstedt 295 Kinder im Kindergartenalter gemeldet. Dies sind 57 Kinder weniger als noch im Vorjahr (-16%). Während in Beverstedt und Bokel/Stubben Rückgänge zu verzeichnen sind, blieben die Zahlen in Frelsdorf/Wollingst und Lunestedt/Heerstedt/Hollen recht konstant.</p> <p>Während laut Fortschreibung für 2020 ein minimaler Anstieg von 9 Kindern prognostiziert wird, werden die Zahlen 2021 und 2022 in allen Ortschaften bis auf Frelsdorf/Wollingst wieder auf das Niveau von 2016 fallen.</p> <p>Durchschnittlich werden von 2020-2022 insgesamt um die 349 Kinder in der Gemeinde prognostiziert, was für die durchschnittliche Gesamtentwicklung bis 2022 einen Anstieg von 7% in der Gemeinde bedeutet.</p>
Vorhandene Einrichtungen/ Auslastung	<p>In der Gemeinde Beverstedt sind insgesamt 13 Kitas mit aktuell 601 zur Verfügung stehenden und laut Betriebserlaubnis zugelassenen Plätzen vorzufinden.</p> <p>Die Kita Kunterbunt und die Kita Frelsdorf wurden in diesem Berichtsjahr zu einer Kita in Frelsdorf zusammengefasst, da nun der Umbau zu einer Krippeneinrichtung in Appeln erfolgt und die Einrichtung seit dem 01.02.19 geschlossen ist.</p> <p>Die Kita Hollen stellt in diesem Berichtsjahr 15 Krippenplätze zur Verfügung, wodurch sich die angebotenen Krippenplätze von 75 auf 90 Plätze erhöht haben.</p> <p>Wegen 20 freizuhaltender Plätze stehen tatsächlich jedoch nur 581 Plätze für 532 angemeldete Kinder zur Verfügung. Aufgrund fehlender Ganztagsgruppen in der Kita Frieda Mallet werden 7 Kinder doppelt gerechnet, wodurch insgesamt 539 Plätze belegt sind und eine Auslastung von 93% nachzuweisen ist. Die Träger sind die Gemeinde selber, der Ev.- luth. Kirchenverband Wesermünde und die Wurzelzwerge gGmbH.</p>
Kinderbetreuung unter drei Jahren	<p>Bis zum dritten Lebensjahr wurden in 11 Einrichtungen insgesamt 96 der 343 statistisch erfassten Kinder zum Stichtag betreut. Das entspricht einer Betreuungsquote von 28%. Die meisten Kinder (81 von 96 betreuten Kindern) dieser Altersgruppe wurden in den Krippen der Einrichtungen Frieda Mallet, Krippe Waldmäuse, Kita Hollen, Kita Lunestedt, Kita Schmetterlinge und im Stubbener Zwergenhaus betreut. Weitere 15 Kinder wurden in altersübergreifenden Gruppen in den Einrichtungen Waldfreunde Wellen, Regenbogenland, Wurzelzwerge, Drachenhöhle und Mäusenest betreut. Neben dem Besuch der Einrichtungen wurden weitere 22 Kinder durch Kindertagespflegepersonen betreut, wodurch sich die Betreuungsquote der unter Dreijährigen in der Gemeinde Beverstedt insgesamt auf 34% erhöht.</p>
Betreuung im Kindergartenalter	<p>Von den 295 statistisch erfassten Kindern dieser Altersgruppe in der Gemeinde Beverstedt besuchten zum Erhebungszeitpunkt insgesamt 345 Kinder die Einrichtungen, was eine Betreuungsquote von über 100% bedeutet. Dies kann damit begründet sein, dass auch Kinder aus anderen Gemeinden die Einrichtungen in der Gemeinde Beverstedt besuchen.</p> <p>Wie im letzten Jahr wurden auch zum aktuellen Stichtag die meisten Kinder in den 3 größten Einrichtungen Frieda Mallet in Beverstedt, in der Kita Lunestedt und in der Kita Regenbogenland in Bokel betreut. Hier standen 18,5 Gruppen mit insgesamt 431 Plätzen zur Verfügung.</p> <p>In den beiden Kitas in Frelsdorf/ Wollingst lässt sich eine über 100%ige Auslastung feststellen, die auf Kinder aus anderen Ortschaften schließen lässt, die diese Einrichtungen besuchen.</p> <p>Zusätzlich zur Betreuung in den Einrichtungen erhielten insgesamt 9 Kinder im Kitaalter im Rahmen der Kindertagespflege eine zusätzliche Betreuung.</p>
Betreuung im Grundschulalter	<p>Von den 462 statistisch erfassten Grundschulern wurden insgesamt 91 Kinder in 4 Hortgruppen in den Einrichtungen Hort Beverstedt (2x Hort), Kita Schmetterlinge und Hort Bokel (jeweils eine Hortgruppe) betreut, woraus sich eine Betreuungsquote von 20% ergibt. Eine zusätzliche Betreuung durch Kindertagespflegepersonen nahmen zum Stichtag noch 13 Kinder in Anspruch.</p>
Kindertagespflege	<p>2019 befanden sich insgesamt 44 Kinder unter 15 Jahren bei Kindertagespflegepersonen in Betreuung. Die meisten Betreuungen fielen dabei auf die unter Dreijährigen mit 22 Kindern, gefolgt von 13 Kindern im Grundschulalter. 9 Kinder im Kitaalter nahmen eine zusätzliche Betreuung im Rahmen der Kindertagespflege in Anspruch.</p>
Familienfreundlichkeit	<p>Auch 2019 nahmen die meisten Kinder eine über vier bis sechsstündige Betreuung in Anspruch (341 Kinder). Die ganztägige Betreuung über sechs Stunden wurde zum Stichtag von 191 Kindern genutzt. Im Vergleich zum Vorjahr gibt es hier keine Veränderungen. Kürzere Betreuungszeiten scheinen auch in diesem Jahr wieder keine Rolle zu spielen und werden von keinem Kind genutzt.</p>
Integration-Inklusion	<p>Es gibt in diesem Jahr 3 statt 4 Integrationsgruppen, die in den Kitas Lunestedt und Regenbogenland zu finden sind. 16 Integrationsplätze wurden laut Datenabfrage durch Kinder mit anerkanntem Förderbedarf belegt. Durch die Verteilung der Integrationsgruppen ist auch für die Zukunft eine ortsnahe Versorgung aller Kinder möglich.</p>
Soziale Gesichtspunkte	<p>Für insgesamt 65 Kinder wurden in der Gemeinde die Elternbeiträge durch den Landkreis finanziert. Dies entspricht einer Quote von 12%.</p> <p>In 12 von 13 Einrichtungen können Kinder mit warmen Mittagessen versorgt werden. Zum Stichtag wurden täglich 298 warme Mittagessen ausgegeben, von denen 53 Essen durch Sozialtransferleistungen finanziert wurden.</p>
Qualifikation des Personals	<p>In den Einrichtungen in der Gemeinde sind insgesamt 91 Mitarbeitende beschäftigt.</p> <p>61 Personen verfügen über eine erzieherische und 4 Personen über eine Hochschulausbildung. 26 weitere Beschäftigte kommen aus anderen Bildungsgängen. Zudem können 2 Personen eine frühkindliche und 7 Personen eine heilpädagogische Zusatzqualifikation nachweisen.</p>

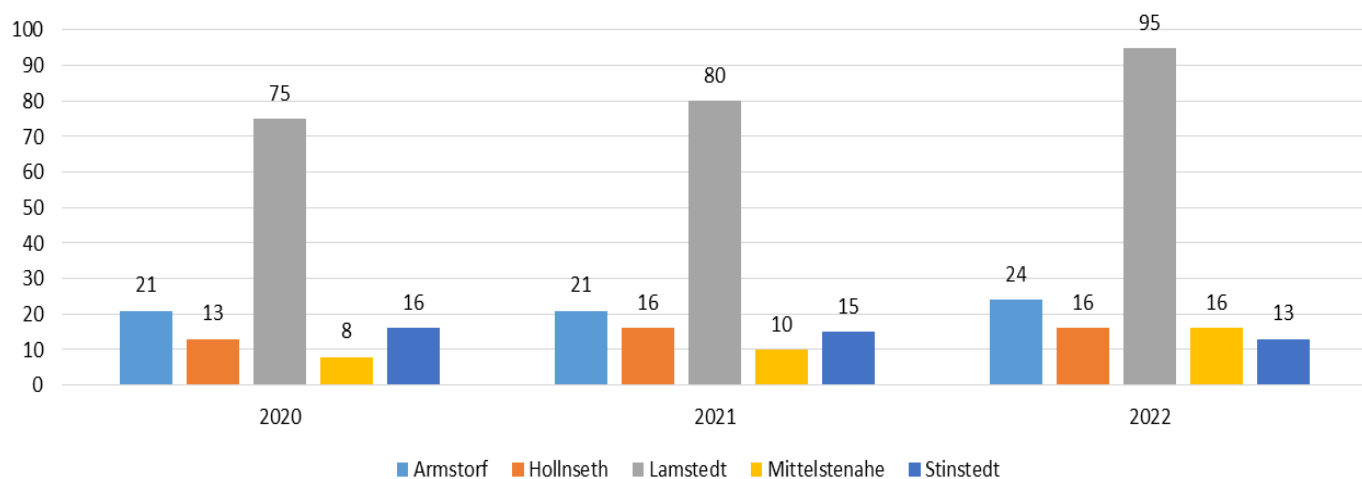
Gemeinde Beverstedt Ort/ Ortsteil	Beverstedt (Wellen/Appeln/Kirchwardt)				Heerstedt (Hollen/Lunestedt)		
Kinder im Einzugsbereich:							
unter 1 Jahr	41				30		
1 bis unter 2 Jahren	34				33		
2 bis unter 3 Jahren	40				35		
3 bis unter 6 Jahren	99				85		
6 bis unter 11 Jahren	164				138		
Kinder gesamt:	378				321		
Einrichtung	Kita Frieda Mallet Beverstedt	Hort Beverstedt	Kita Waldfreunde Wellen	Krippe Walddmäuse	Kita Hollen	Kita Lunestedt	Kita Schmetterlinge
Träger	EG Beverstedt	EG Beverstedt	EG Beverstedt	EG Beverstedt	Ev.-luth. Kirchenverband Wem	Ev.-luth. Kirchenverband Wem	Ev.-luth. Kirchenverband Wem
Angeborene Plätze am 01.02.19							
Krippenplätze	15	0	0	15	15	15	15
Kindergartenplätze (Kita, AÜ- und Integration)	103	0	25	0	25	68	0
Spielkreise	0	0	0	0	0	0	0
Hortplätze	0	40	0	0	0	0	20
max. zugelassene Plätze laut Betriebserlaubnis	118	40	25	15	40	83	35
tatsächlich belegbare Plätze (nach Reduzierung)	118	40	25	15	40	83	35
freizuhalten Plätze	0	0	0	0	0	0	0
Angeborene Gruppen	5,5	2	1	1	2	4	2
Belegte Plätze am 01.02.19							
1. Lebensjahr	0	0	0	0	0	0	0
in % des Jahrgangs	0%	0%	0%	0%	0%	0%	0%
2. Lebensjahr	3	0	0	5	5	7	5
in % des Jahrgangs	9%	0%	0%	15%	15%	21%	15%
3. Lebensjahr	12	0	2	10	2	8	10
in % des Jahrgangs	30%	0%	5%	25%	6%	23%	29%
Kindergartenalter (3 -u. 6 Jahre)	91	0	15	0	23	68	0
in % der Altersgruppe	92%	0%	15%	0%	27%	80%	0%
Schulkinderalter (6 -u. 11 Jahre)	2	37	4	0	0	0	20
in % der Altersgruppe	1%	23%	2%	0%	0%	0%	14%
Summe der Kinder:	108	37	21	15	30	83	35
doppelte Platzbelegung:	7	0	0	0	0	0	0
Belegte Plätze gesamt:	115	37	21	15	30	83	35
Belegungsquote (in Bezug auf tats. belegbare Plätze)	97%	93%	84%	100%	75%	100%	100%
Dauer der Nutzung:							
bis 4 Stunden	0	0	0	0	0	0	0
4 Stunden	0	0	0	0	0	0	0
über 4 bis unter 6 Stunden	76	37	21	0	23	33	25
über 6 Stunden (ganztags)	32	0	0	15	7	50	10
Qualifikation des Personals:							
Sozial-/Diplompädagoginnen/-pädagogen	0	0	0	0	0	0	0
Erzieherinnen/Erzieher	13	2	1	3	5	8	4
Heilpädagoginnen/-pädagogen	0	0	0	0	0	0	0
andere Bildungsgänge	5	3	2	1	1	5	0
Gesamt	18	5	3	4	6	13	4
davon: Zusatz Heilpädagogik	0	0	0	0	0	3	0
davon: Zusatz Frühpädagogik	0	0	0	0	0	2	0
Grunddaten:							
Konzeption seit:	Aug 08	Aug 09	Aug 12	Nov 07	in Arbeit	Jun 05	in Arbeit
Letzte Neufassung:	Feb 18	Aug 09	Aug 12	Nov 07	Jul 05	Jan 18	Jul 05
Zertifizierung seit:	Aug 09	Aug 09	Aug 09	Aug 09	0	0	0
welches Verfahren?	PädQuis	PädQuis	PädQuis	PädQuis	0	0	0
Sonstiges:							
Warme Mahlzeiten	32	37	0	15	7	52	35
Finanziert durch Sozialtransfer	8	15	0	1	0	4	5
Längste Öffnungszeit	7:00-17:00	08:00-17:00	7:30-13:30	7:00-16:00	7:00-15:00	7:00-17:00	8:00-17:00
Öffnungstage	230	230	230	230	230	230	230
Schließstage	21	21	21	21	21	21	21
Sonderöffnungen Ferien	0	28	0	0	0	0	0
Kinder mit Migrationshintergrund	15	12	0	1	0	2	1
belegte Integrationsplätze	4	0	0	0	0	5	0
Anzahl Integrationsgruppen	0	0	0	0	0	1	0
unbesetzte Planstellen	0	0	0	0	0	0	1
qualifizierte Vetreten	1	1	1	1	1	1	1

Gemeinde Beverstedt Ort/ Ortsteil	Bokel/Stubben				Frelsdorf/Wollingst		Gesamt
Kinder im Einzugsbereich:							
unter 1 Jahr		36			6		113
1 bis unter 2 Jahren		33			8		108
2 bis unter 3 Jahren		39			8		122
3 bis unter 6 Jahren		96			15		295
6 bis unter 11 Jahren		137			23		462
Kinder gesamt:		341			60		1100
Einrichtung	Hort Bokel	Kita Regenbogen-land	Kita Stubbener Zw ergenhaus	Naturkiga Wurzelzw erge	Kita Drachenhöhle Frelsdorf	Kita Mäusenest Wollingst	Gesamt
Träger	EG Beverstedt	Ev.-luth. Kirchenverband Wem	EG Beverstedt	Wurzelzw erge gGmbH	EG Beverstedt	EG Beverstedt	
Angebote Plätze am 01.02.19							
Krippenplätze	0	0	15	0	0	0	90
Kindergartenplätze (Kita, AÜ- und Integration)	0	85	25	40	35	25	431
Spielkreise	0	0	0	0	0	0	0
Hortplätze	20	0	0	0	0	0	80
max. zugelassene Plätze laut Betriebserlaubnis	20	85	40	40	35	25	601
tatsächlich belegbare Plätze (nach Reduzierung)	20	71	40	40	29	25	581
freizuhaltende Plätze	0	14	0	0	6	0	20
Angebote Gruppen	1	3,5	2	2	1,5	1	28,5
Belegte Plätze am 01.02.19							
1. Lebensjahr	0	0	0	0	0	0	0
in % des Jahrgangs	0%	0%	0%	0%	0%	0%	0%
2. Lebensjahr	0	0	5	0	0	0	30
in % des Jahrgangs	0%	0%	15%	0%	0%	0%	28%
3. Lebensjahr	0	2	9	4	5	2	66
in % des Jahrgangs	0%	5%	23%	10%	63%	25%	54%
Kindergartenalter (3 -u. 6 Jahre)	0	68	22	22	19	17	345
in % der Altersgruppe	0%	71%	23%	23%	127%	113%	117%
Schulkinderalter (6 -u. 11 Jahre)	19	0	2	0	5	2	91
in % der Altersgruppe	14%	0%	1%	0%	22%	9%	20%
Summe der Kinder:	19	70	38	26	29	21	532
doppelte Platzbelegung:	0	0	0	0	0	0	7
Belegte Plätze gesamt:	19	70	38	26	29	21	539
Belegungsquote (in Bezug auf tats. belegbare Plätze)	95%	99%	95%	65%	100%	84%	93%
Dauer der Nutzung:							
bis 4 Stunden	0	0	0	0	0	0	0
4 Stunden	0	0	0	0	0	0	0
über 4 bis unter 6 Stunden	19	35	12	10	29	21	341
über 6 Stunden (ganztags)	0	35	26	16	0	0	191
Qualifikation des Personals:							
Sozial-/Diplompädagoginnen/-pädagogen	1	1	0	1	1	0	4
Erzieherinnen/Erzieher	0	14	4	1	4	2	61
Heilpädagoginnen/-pädagogen	0	0	0	0	0	0	0
andere Bildungsgänge	1	1	2	4	0	1	26
Gesamt	2	16	6	6	5	3	91
davon: Zusatz Heilpädagogik	0	4	0	0	0	0	7
davon: Zusatz Frühpädagogik	0	0	0	0	0	0	2
Grunddaten:							
Konzeption seit:	Aug 10	Jan 18	Okt 11	Sep 00	Jan 16	Mai 05	
Letzte Neufassung:	Aug 10	Jan 00	Jan 12	in Arbeit	Jan 16	Mai 05	
Zertifizierung seit:	Aug 09	Jan 05	Aug 09	0	Aug 09	Aug 09	
welches Verfahren?	PädQuis	Quik	PädQuis	0	PädQuis	PädQuis	
Sonstiges:							
Warme Mahlzeiten	19	34	33	16	7	11	298
Finanziert durch Sozialtransfer	8	2	2	3	4	1	53
Längste Öffnungszeit	8:00-17:00	7:00-17:00	7:00-14:00	7:30-15:00	7:30-13:30	7:30-13:30	
Öffnungstage	230	230	230	230	230	230	
Schließstage	21	21	21	21	21	21	
Sonderöffnungen Ferien	28	0	0	0	0	0	
Kinder mit Migrationshintergrund	1	15	1	0	3	1	52
belegte Integrationsplätze	0	7	0	0	0	0	16
Anzahl Integrationsgruppen	0	2	0	0	0	0	3
unbesetzte Planstellen	0	1	0	1	0	0	3
qualifizierte Vetretenungen	1	2	1	0	1	1	13


2. Samtgemeinde Börde Lamstedt

SG Börde Lamstedt	Vorjahre				Aktuell 2019	Vergleich zum Vorjahr in %	5-Jahres- Durchschnitt (2015-2019)	Fortschreibung			3-Jahres- Durchschnitt (2020-2022)	durchschnittliche Entwicklung in %
	2015	2016	2017	2018				2020	2021	2022		
	2015	2016	2017	2018	2019	2018/2019	Ø	2020	2021	2022	Ø	Ø (2015-2019) bis Ø (2020-2022)
Armstorf	12	14	19	22	28	27	19	21	21	24	22	16
Hollnseth	18	14	14	16	18	13	16	13	16	16	15	-6
Lamstedt	86	93	107	101	87	-14	95	75	80	95	83	-12
Mittelstenahe	16	16	14	14	10	-29	14	8	10	16	11	-19
Stinstedt	8	8	9	11	11	0	9	16	15	13	15	56
gesamt	140	145	163	164	154	-6	153	133	142	164	146	-4

Prognostizierte Entwicklung der Kinderzahlen im Kindergartenalter (2020 - 2022):



**Gesamtentwicklung
(2015 - 2022)**



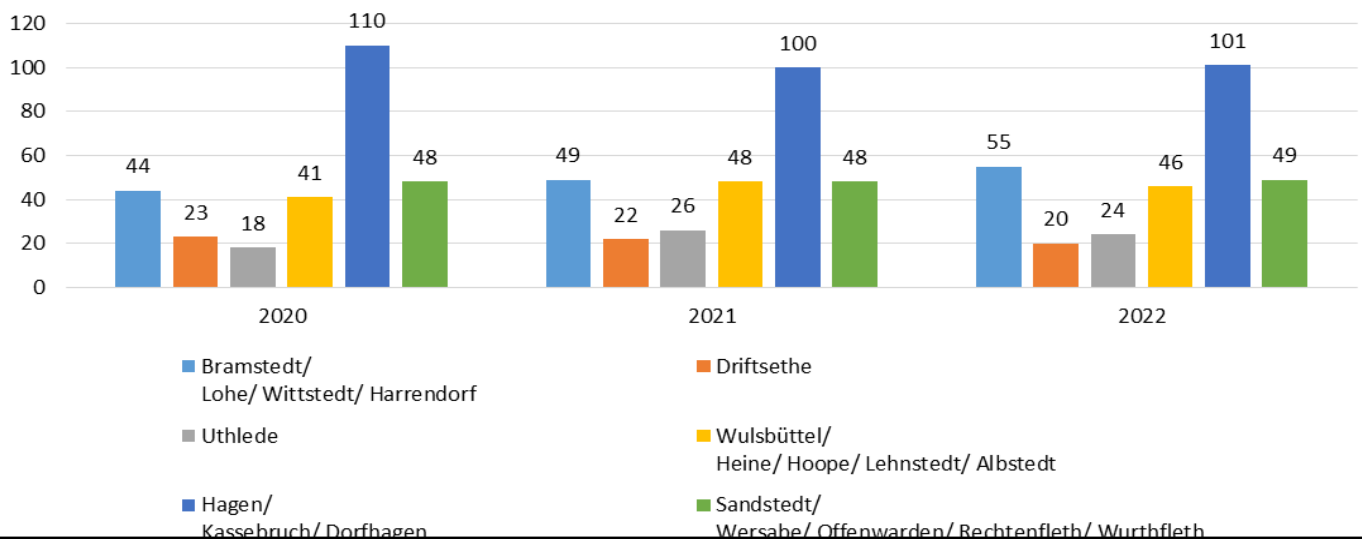
Demographische Entwicklung	<p>Zum Stichtag am 01.02.2019 sind in der Samtgemeinde Börde Lamstedt 154 Kinder im Kindergartenalter gemeldet. Dies sind 10 Kinder weniger als noch im Vorjahr (-6%). Während in Armstorf, Hollinseth und Stinstedt leichte Anstiege bzw. konstante Werte zu erkennen sind, sind in Lamstedt und Mittelstenahne Rückgänge zu verzeichnen.</p> <p>Während laut Fortschreibung für 2020 ein Rückgang von 21 Kindern prognostiziert wird, werden die Zahlen 2021 und 2022 wieder auf durchschnittlich 153 Kinder ansteigen, was identisch mit dem 5-Jahres-Durchschnitt von 2015-2019 ist.</p> <p>Durchschnittlich werden von 2020-2022 insgesamt um die 146 Kinder in der Samtgemeinde prognostiziert, was für die durchschnittliche Gesamtentwicklung bis 2022 einen Anstieg von 4% in der Gemeinde bedeutet.</p>
Vorhandene Einrichtungen/ Auslastung	<p>In der Samtgemeinde Börde Lamstedt sind wie schon im Vorjahr insgesamt 6 Kitas mit aktuell 280 zur Verfügung stehenden und laut Betriebserlaubnis zugelassenen Plätzen vorzufinden.</p> <p>Wegen 14 freizuhaltender Plätze stehen tatsächlich jedoch nur 266 Plätze für 248 angemeldete Kinder zur Verfügung. Im Vergleich zum Vorjahr (186 Kinder) werden 62 Kinder mehr in den Einrichtungen betreut. Die Belegungsquote in den Einrichtungen in der Samtgemeinde beträgt 93% bei 248 Plätzen.</p> <p>Die Träger sind die Samtgemeinde selber sowie das DRK Cuxhaven/Hadeln.</p>
Kinderbetreuung unter drei Jahren	<p>Bis zum dritten Lebensjahr wurden in den 6 Kitas insgesamt 42 der 164 statistisch erfassten Kinder betreut. Das entspricht einer Betreuungsquote von 26%.</p> <p>Reine Krippenplätze wurden wie im vergangenen Jahr nur in der Krippe Lamstedt angeboten, die ihre Platzzahl von 15 auf 30 Plätze erhöht hat. Die Krippenplätze waren zum Stichtag mit 25 Kindern fast voll belegt. In den anderen Einrichtungen wurden weitere 17 Kinder dieser Altersgruppe in altersübergreifenden Gruppen betreut.</p> <p>Während 2018 noch 13 Kinder durch Kindertagespflegepersonen betreut wurden, wird die Kindertagespflege in diesem Berichtsjahr von keinem Kind unter 3 Jahren in Anspruch genommen.</p>
Betreuung im Kindergartenalter	<p>Von den 154 statistisch erfassten Kindern dieser Altersgruppe in der Samtgemeinde Börde Lamstedt besuchten zum Erhebungszeitpunkt insgesamt 187 Kinder die Einrichtungen, was eine Betreuungsquote von über 100% bedeutet. Dies kann damit begründet sein, dass auch Kinder aus anderen Gemeinden die Einrichtungen in der Samtgemeinde besuchen.</p> <p>Wie im letzten Jahr wurde auch zum aktuellen Stichtag der Großteil der Kinder dieser Altersgruppe (114 Kinder) in der größten Einrichtung, der Kita Lamstedt betreut. Weitere 73 Kinder wurden in den anderen 5 Einrichtungen betreut. Insgesamt standen wieder 12 Gruppen mit insgesamt 230 Plätzen zur Verfügung.</p> <p>In Lamstedt und Stinstedt lässt sich eine über 100%ige Auslastung feststellen, die auf Kinder aus anderen Ortschaften schließen lässt, die diese Einrichtungen besuchen.</p> <p>Zusätzlich zur Betreuung in den Einrichtungen erhielten insgesamt 2 Kinder im Kitaalter im Rahmen der Kindertagespflege eine zusätzliche Betreuung.</p>
Betreuung im Grundschulalter	<p>Von den 199 statistisch erfassten Grundschulkindern in der Samtgemeinde besuchten 19 Schulkinder die Hortgruppe in der Kita Lamstedt, woraus sich eine Betreuungsquote von 10% ergibt. Zum Stichtag wurden zusätzlich 4 Kinder unter 15 Jahren durch Kindertagespflegepersonen betreut.</p>
Kindertagespflege	<p>Insgesamt befanden sich 6 Kinder der Samtgemeinde zwischen 0 und 15 Jahren bei Kindertagespflegepersonen in Betreuung. Dies sind 16 Kinder weniger als noch im Vorjahr. Mit 4 Betreuungen wird die Kindertagespflege hauptsächlich von den Kindern im Grundschulalter in Anspruch genommen.</p>
Familienfreundlichkeit	<p>Im Sinne der Vereinbarkeit von Familie und Beruf boten auch in diesem Berichtsjahr wieder die beiden Einrichtungen des DRK (Kita und Krippe in Lamstedt) längere Öffnungszeiten an, die Eltern die Möglichkeit gibt, volle Berufstätigkeit und verantwortliche Erziehung ihrer Kinder zusammenzubringen. Während insgesamt 55 Kinder eine Betreuungszeit von vier Stunden nutzten, wurden 193 Kinder über vier bzw. über sechs Stunden betreut.</p>
Integration-Inklusion	<p>Es gibt erneut 6 Integrationsgruppen, die sowohl in der Kita Lamstedt als auch in Armstorf angeboten werden. 15 Kinder mit anerkanntem Förderbedarf belegten entsprechende Integrationsplätze.</p>
Soziale Gesichtspunkte	<p>Zum Stichtag wurden die Elternbeiträge für 20 Kinder (8%) durch den Landkreis finanziert. Von den 87 täglich an Kinder ausgegebenen Mittagessen, wurden insgesamt 31 Mittagessen durch Sozialtransferleistungen finanziert.</p>
Qualifikation des Personals	<p>Neben den 28 Erzieher*innen und 3 heilpädagogischen Mitarbeitenden, gibt es weitere 14 Beschäftigte, die einen anderen Bildungsgang vorzuweisen haben. 10 Beschäftigte verfügen zudem über Zusatzqualifizierungen im heilpädagogischen und/oder frühkindlichen Bereich.</p>

SG Börde Lamstedt Ort/ Ortsteil	Armstorf	Hollnseth	Lamstedt		Mittelstenahe	Stinstedt	gesamt
Kinder im Einzugsbereich:							
unter 1 Jahr	13	3	37		9	3	65
1 bis unter 2 Jahren	5	9	26		2	4	46
2 bis unter 3 Jahren	6	4	32		5	6	53
3 bis unter 6 Jahren	28	18	87		10	11	154
6 bis unter 11 Jahren	17	19	125		24	14	199
Kinder gesamt:	69	53	307		50	38	517
Einrichtung	DRK-Kiga Armstorf	Kiga Mehebande	DRK-Kita Lamstedt	DRK- Krippe Lamstedt	Kiga Mittelstenahe	Kiga Stinstedt	Gesamt
Träger	DRK Cuxhaven/ Hadeln gGmbH	SG Börde Lamstedt	DRK Cuxhaven/ Hadeln gGmbH	DRK Cuxhaven/ Hadeln gGmbH	SG Börde Lamstedt	SG Börde Lamstedt	
Angebote Plätze am 01.02.19							
Krippenplätze	0	0	0	30	0	0	30
Kindergartenplätze (Kita, AÜ- und Integration)	30	25	115	10	25	25	230
Spielkreise	0	0	0	0	0	0	0
Hortplätze	0	0	20	0	0	0	20
max. zugelassene Plätze laut Betriebserlaubnis	30	25	135	40	25	25	280
tatsächlich belegbare Plätze (nach Reduzierung)	30	22	135	40	20	19	266
freizuhaltende Plätze	0	3	0	0	5	6	14
Angebote Gruppen	2	1	7	3	1	1	15
Belegte Plätze am 01.02.19							
1. Lebensjahr	0	0	0	0	0	0	0
in % des Jahrgangs	0%	0%	0%	0%	0%	0%	0%
2. Lebensjahr	0	2	0	13	1	1	17
in % des Jahrgangs	0%	22%	0%	50%	50%	25%	37%
3. Lebensjahr	3	1	0	12	4	5	25
in % des Jahrgangs	50%	25%	0%	38%	80%	83%	47%
Kindergartenalter (3 -u. 6 Jahre)	27	16	114	7	10	13	187
in % der Altersgruppe	96%	89%	131%	8%	100%	118%	121%
Schulkinderalter (6 -u. 11 Jahre)	0	0	19	0	0	0	19
in % der Altersgruppe	0%	0%	15%	0%	0%	0%	10%
Summe der Kinder:	30	19	133	32	15	19	248
doppelte Platzbelegung:	0	0	0	0	0	0	0
Belegte Plätze gesamt:	30	19	133	32	15	19	248
Belegungsquote (in Bezug auf tats. belegbare Plätze)	100%	86%	99%	80%	75%	100%	93%
Dauer der Nutzung:							
bis 4 Stunden	0	0	0	0	0	0	0
4 Stunden	0	19	2	0	15	19	55
über 4 bis unter 6 Stunden	30	0	106	12	0	0	148
über 6 Stunden (ganztags)	0	0	25	20	0	0	45
Qualifikation des Personals:							
Sozial-/Diplompädagoginnen/-pädagogen	0	0	0	0	0	0	0
Erzieherinnen/Erzieher	1	1	17	7	1	1	28
Heilpädagoginnen/-pädagogen	0	0	3	0	0	0	3
andere Bildungsgänge	3	2	2	3	2	2	14
Gesamt	4	3	22	10	3	3	45
davon: Zusatz Heilpädagogik	1	0	7	0	0	0	8
davon: Zusatz Frühpädagogik	0	0	1	1	0	0	2
Grunddaten:							
Konzeption seit:	Mai 99	Jun 15	Aug 12	Mrz 14	in Arbeit	Jan 06	
Letzte Neufassung:	Jun 16	Mrz 17	in Arbeit	Mai 19	0	Jan 17	
Zertifizierung seit:	Apr 16	0	Apr 18	Apr 18	0	0	
welches Verfahren?	DIN EN ISO	0	Iso 9001	DIN EN ISO	0	0	
Weiteres:							
Warme Mahlzeiten	0	0	57	30	0	0	87
Finanziert durch Sozialtransfer	0	0	23	8	0	0	31
Längste Öffnungszeit	7:00-13:00	7:30-12:30	7:00-17:00	7:00-17:00	7:30-12:30	7:45-12:45	
Öffnungstage	239	240	246	246	240	240	
Schließstage	15	20	5	5	20	20	
Sonderöffnungen Ferien	0	0	5	0	0	0	
Kinder mit Migrationshintergrund	1	0	0	3	3	0	7
belegte Integrationsplätze	1	0	14	0	0	0	15
Anzahl Integrationsgruppen	1	0	5	0	0	0	6
unbesetzte Planstellen	0	0	0	0	0	0	0
qualifizierte Vetretenen	17,5	1	2,57	1,31	0	0	22,38


3. Gemeinde Hagen im Bremischen

Gemeinde Hagen	Vorjahre				Aktuell	Vergleich zum Vorjahr in %	5-Jahres-Durchschnitt (2015-2019)	Fortschreibung			3-Jahres-Durchschnitt (2020-2022)	durchschnittliche Entwicklung in %
	2015	2016	2017	2018	2019	2018/2019	Ø	2020	2021	2022	Ø	Ø (2015-2019) bis Ø (2020-2022)
Bramstedt/Lohe/ Wittstedt/ Harrendorf	59	55	42	44	23	-48	45	44	49	55	49	11
Driftsethe	25	21	21	24	16	-33	21	23	22	20	22	1
Uthlede	27	29	32	26	11	-58	25	18	26	24	23	-9
Wulsbüttel/Heine/ Hoope/ Lehnstedt/ Albstedt	46	46	45	45	36	-20	44	41	48	46	45	3
Hagen/ Kassebruch/ Dorfhagen	111	99	104	113	117	4	109	110	100	101	104	-5
Sandstedt/ Wersabe/ Offenwarden/ Rechtenfleth/ Wurthfleth	31	32	30	43	39	-9	35	48	48	49	48	38
gesamt	299	282	274	295	242	-18	278	284	293	295	291	4

Prognostizierte Entwicklung der Kinderzahlen im Kindergartenalter (2020 - 2022):



Gesamtentwicklung (2015 - 2022)



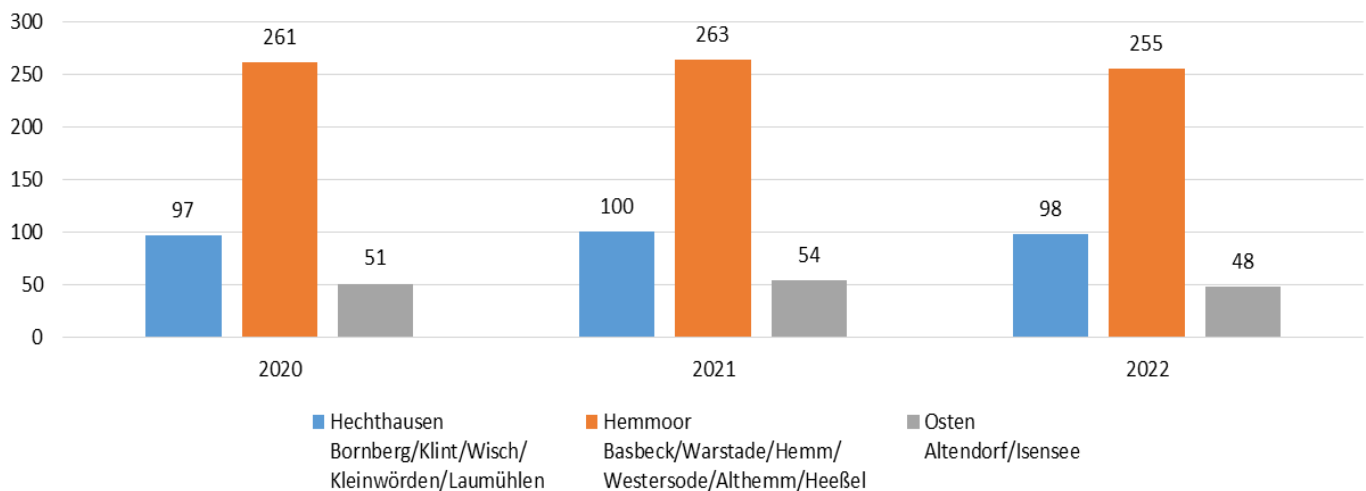
Demographische Entwicklung	<p>Zum Stichtag am 01.02.2019 sind in der Gemeinde Hagen im Bremischen 242 Kinder im Kindergartenalter gemeldet. Dies sind 53 Kinder weniger als noch im Vorjahr (-18%). Während in Hagen ein minimaler Anstieg mit 4 Kindern zu erkennen ist, sind die Zahlen in allen anderen Ortschaften (in Bramstedt, Driftsethe und Uthlede fast um die Hälfte) zurückgegangen.</p> <p>Laut Fortschreibung 2020-2022 werden wieder steigende Kinderzahlen in der Gemeinde prognostiziert, die durchschnittlich bei um die 291 Kinder liegen und somit wieder das Niveau von 2018 erreichen werden. Für die Gesamtentwicklung bis 2022 bedeutet dies einen Anstieg von 4% für die Gemeinde.</p>
Vorhandene Einrichtungen/ Auslastung	<p>In der Gemeinde Hagen sind wieder insgesamt 11 Kitas mit aktuell 469 zur Verfügung stehenden und laut Betriebserlaubnis zugelassenen Plätzen (30 Plätze mehr als noch im Vorjahr) vorzufinden.</p> <p>Anders als noch im Vorjahr stehen wegen 4 freizuhaltender Plätze tatsächlich 465 Plätze für 407 angemeldete Kinder zur Verfügung. Daraus ergibt sich zum Stichtag eine Auslastung von 88% bei 407 belegten Plätzen.</p> <p>Die Gemeinde selber sowie die Freie Dorfschule e.V. sind Träger dieser Einrichtungen.</p>
Kinderbetreuung unter drei Jahren	<p>Zum Stichtag wurden bis zum dritten Lebensjahr in 7 der insgesamt 11 Einrichtungen insgesamt 78 der 295 statistisch erfassten Kinder betreut. Davon wurden 73 Kinder in reinen Krippengruppen in den Einrichtungen Löwenzahn, Pustebume, Deichbutjer, Die kleinen Zwerge und Waldbutjer und 5 Kinder in altersübergreifenden Gruppen in den Einrichtungen Rasselbande und Räuberhöhle betreut, woraus sich eine Betreuungsquote von 26% ergibt.</p> <p>Weitere 42 Kinder dieser Altersgruppe wurden im Rahmen der Kindertagespflege betreut, wodurch sich die Betreuungsquote der unter Dreijährigen in der Gemeinde auf 41% erhöht.</p>
Betreuung im Kindergartenalter	<p>Nach der statistischen Datenerhebung befanden sich zum Stichtag von insgesamt 242 in der Gemeinde gemeldeten Kindern 278 Kinder in Kitas, woraus sich eine Betreuungsquote von über 100% ergibt. Dies kann damit begründet werden, dass durch die Randlage der Gemeinde auch Kinder außerhalb des Landkreises wieder die Einrichtungen in der Gemeinde aufsuchen können.</p> <p>Fast die Hälfte der Kinder (125 Kinder) wurde auch in diesem Jahr wieder in den Einrichtungen Löwenzahn und Pustebume betreut. Insgesamt standen in der Gemeinde 15 Gruppen mit insgesamt 342 Plätzen zur Verfügung.</p> <p>In Bramstedt, Driftsethe und Uthlede lässt sich eine über 100%ige Auslastung feststellen, die auf Kinder aus anderen Ortschaften schließen lässt, die diese Einrichtungen besuchen.</p> <p>Von 5 Kindern dieser Altersgruppe wurde zudem das Angebot der Kindertagespflege wahrgenommen, um den Beruf und die Familie noch besser vereinbaren zu können.</p>
Betreuung im Grundschulalter	<p>Die beiden Einrichtungen Hort Grundschule Bramstedt sowie der Hort An der Staleke bieten auch in diesem Berichtsjahr wieder 3 Hortgruppen mit 52 Hortplätzen an. Beide Einrichtungen waren zum Erhebungszeitpunkt mit nur einem leeren Platz voll belegt, woraus sich bei insgesamt 395 statistisch erfassten Kindern im Grundschulalter und 51 betreuten Schulkindern in den Hortgruppen eine Betreuungsquote von 13% ergibt.</p> <p>Weitere 9 Kinder im Grundschulalter wurden im Rahmen der Kindertagespflege betreut.</p>
Kindertagespflege	<p>Zum Stichtag nutzten 56 Kinder das Angebot der Kindertagespflege. Davon richteten sich 42 Betreuungen an unter Dreijährige, 5 an Kinder im Kitaalter und 9 an Grundschüler. Der Hauptbedarf (12 Betreuungen mehr als im Vorjahr) ist bei den Kindern unter drei Jahren erkennbar.</p>
Familienfreundlichkeit	<p>Im Sinne der Vereinbarkeit von Familie und Beruf bieten der Kiga Rasselbande, der Hort Grundschule Bramstedt, der Hort An der Staleke, der Kiga Löwenzahn und der Kiga Pustebume durch längere Öffnungszeiten ein Angebot, das Eltern die Möglichkeit gibt, volle Berufstätigkeit und verantwortliche Erziehung ihrer Kinder zusammenzubringen. Daher konnten 235 Kinder bis zu sechs Stunden und 172 Kinder ganztags betreut werden. Eine vierstündige Betreuung oder noch geringere Betreuungszeit wurde auch in diesem Berichtsjahr von keinem Kind in Anspruch genommen.</p>
Integration-Inklusion	<p>In diesem Berichtsjahr gab es laut Rückmeldungen der Einrichtungen keine Integrationsgruppen in der Gemeinde Hagen. 3 Integrationsplätze wurden zum Stichtag von Kindern mit anerkanntem Förderbedarf im Kiga Löwenzahn belegt.</p>
Soziale Gesichtspunkte	<p>Für 14 Kinder (3%) ersetzte der Landkreis auch in diesem Berichtsjahr den Elternbeitrag. Von den insgesamt 168 täglich an Kinder ausgegebenen Mittagessen wurden laut Erhebung 11 Essen über Sozialtransferleistungen finanziert. Bis auf die Einrichtungen Kiga Rappelkiste, Waldkita Fuchs&Hase, Kiga Deichbutjer und dem Kinderspielkreis Räuberhöhle bieten alle Einrichtungen die Möglichkeit einer warmen Mittagsverpflegung an.</p>
Qualifikation des Personals	<p>Zum Stichtag sind insgesamt 64 Mitarbeitende (41 Erzieher*innen, 5 Sozial-/ Diplompädagogen*innen und 18 Beschäftigte aus anderen Bildungsgängen) in den Einrichtungen tätig. 7 der Beschäftigten verfügen zudem über eine Zusatzqualifikation im heilpädagogischen oder frühkindlichen Bereich.</p>

Gemeinde Hagen i. Br. Ort/ Ortsteil	Bramstedt (Lohe/Wittstedt/Harrendorf)		Driftsethe	Hagen (Kassebruch/Dorfhagen)				Sandstedt (Wersabe/ Wurthfleth/ Offenwarden/ Rechtenfleth)	Uthlede	Wulsbüttel (Heine/Hoeppe/Lehnstedt/ Albstedt)		Gesamt
Kinder im Einzugsbereich:												
unter 1 Jahr	15		6		33			13	6	12		85
1 bis unter 2 Jahren	18		7		31			20	9	19		104
2 bis unter 3 Jahren	22		7		37			16	9	15		106
3 bis unter 6 Jahren	23		16		117			39	11	36		242
6 bis unter 11 Jahren	69		29		145			49	34	69		395
Kinder gesamt:	147		65		363			137	69	151		932
Einrichtung	Kiga Rasselbande	Hort Grundschule Bramstedt	Kiga Rappelkiste	Hort An der Staleke	Kiga Löwenzahn	Kiga Pusteblume	Waldkita Fuchs&Hase	Kiga Deichbutjer	Kiga Die kleinen Zwerge	Kinderspielkreis Räuberhöhle	Kita Waldbutjer	Gesamt
Träger	EG Hagen	EG Hagen	EG Hagen	EG Hagen	EG Hagen	EG Hagen	Freie Dorfschule e.V.	EG Hagen	EG Hagen	EG Hagen	EG Hagen	
Angebote Plätze am 01.02.19												
Krippenplätze	0	0	0	0	15	15	0	15	15	0	15	75
Kindergartenplätze (Kita, AÜ- und Integration)	50	0	24	0	68	75	15	35	25	25	25	342
Spielkreise	0	0	0	0	0	0	0	0	0	0	0	0
Hortplätze	0	20	0	32	0	0	0	0	0	0	0	52
max. zugelassene Plätze laut Betriebsserlaubnis	50	20	24	32	83	90	15	50	40	25	40	469
tatsächlich belegbare Plätze (nach Reduzierung)	50	20	24	32	83	90	15	50	40	21	40	465
freizuhaltende Plätze	0	0	0	0	0	0	0	0	0	4	0	4
Angebote Gruppen	2	1	1	2	4	4	1	3	2	1	2	23
Belegte Plätze am 01.02.19												
1. Lebensjahr	0	0	0	0	0	0	0	0	0	0	0	0
in % des Jahrgangs	0%	0%	0%	0%	0%	0%	0%	0%	0%	0%	0%	0%
2. Lebensjahr	0	0	0	0	5	6	0	6	6	0	6	29
in % des Jahrgangs	0%	0%	0%	0%	16%	19%	0%	30%	67%	0%	32%	28%
3. Lebensjahr	1	0	0	0	10	10	0	6	9	4	9	49
in % des Jahrgangs	5%	0%	0%	0%	27%	27%	0%	38%	100%	27%	60%	46%
Kindergartenalter (3 -u. 6 Jahre)	36	0	21	0	57	68	14	29	23	9	21	278
in % der Altersgruppe	157%	0%	131%	0%	49%	58%	12%	74%	209%	25%	58%	115%
Schulkinderalter (6 -u. 11 Jahre)	0	19	0	32	0	0	0	0	0	0	0	51
in % der Altersgruppe	0%	28%	0%	22%	0%	0%	0%	0%	0%	0%	0%	13%
Summe der Kinder:	37	19	21	32	72	84	14	41	38	13	36	407
doppelte Platzbelegung:	0	0	0	0	0	0	0	0	0	0	0	0
Belegte Plätze gesamt:	37	19	21	32	72	84	14	41	38	13	36	407
Belegungsquote (in Bezug auf tats. belegbare Plätze)	74%	95%	88%	100%	87%	93%	93%	82%	95%	62%	90%	88%
Dauer der Nutzung:												
bis 4 Stunden	0	0	0	0	0	0	0	0	0	0	0	0
4 Stunden	0	0	0	0	0	0	0	0	0	0	0	0
über 4 bis unter 6 Stunden	14	19	12	32	35	46	14	27	21	7	8	235
über 6 Stunden (ganztags)	23	0	9	0	37	38	0	14	17	6	28	172
Qualifikation des Personals:												
Sozial-/Diplompädagoginnen/-pädagogen	0	1	0	0	1	3	0	0	0	0	0	5
Erzieherinnen/Erzieher	4	1	0	3	8	9	3	4	4	1	4	41
Heilpädagoginnen/-pädagogen	0	0	0	0	0	0	0	0	0	0	0	0
andere Bildungsgänge	1	0	2	0	6	3	0	2	1	1	2	18
Gesamt	5	2	2	3	15	15	3	6	5	2	6	64
davon: Zusatz Heilpädagogik	1	0	0	0	1	1	0	1	0	0	0	4
davon: Zusatz Frühpädagogik	0	0	0	0	2	0	0	0	0	1	0	3
Grunddaten:												
Konzeption seit:	Nov 11	Dez 12	Jun 06	Feb 10	Aug 08	Sep 16	Jan 07	Aug 06	Dez 07	Feb 10	Jul 06	
Letzte Neufassung:	Nov 12	Feb 19	0	Jul 14	Apr 12	Dez 16	Okt 16	Aug 17	Okt 13	in Überarbeitung	0	
Zertifizierung seit:	Aug 13	0	0	0	2007	2007	0	Aug 13	Aug 07	0	0	
welches Verfahren?	Bücherkindergarten	0	0	0	Bewegungskita	Bewegungskita	0	Bücherkindergarten	musik. Zertifikat "Felix"	0	0	
Weiteres:												
Warme Mahlzeiten	21	13	0	13	43	38	0	0	16	0	24	168
Finanziert durch Sozialtransfer	2	0	0	2	4	0	0	0	1	0	2	11
Längste Öffnungszeit	7:30-16:30	12:30-16:30	7:30-14:00	12:30-17:00	7:00-17:00	7:00-17:00	8:00-13:00	7:00-14:00	7:30-15:00	7:30-14:00	7:30-15:00	
Öffnungstage	232	232	232	232	232	232	226	232	232	232	232	
Schließstage	19	19	19	19	19	19	25	19	19	19	19	
Sonderöffnungen Ferien	43	43	43	43	43	43	0	43	43	43	43	
Kinder mit Migrationshintergrund	6	1	4	5	12	13	0	8	0	2	3	54
belegte Integrationsplätze	0	0	0	0	3	0	0	0	0	0	0	3
Anzahl Integrationsgruppen	0	0	0	0	0	0	0	0	0	0	0	0
unbesetzte Planstellen	0	0	0	0	0	0	0	0	0	0	0	0
qualifizierte Vetreutungen	13	13	13	13	13	13	1	13	13	13	13	131


4. Samtgemeinde Hemmoor

SG Hemmoor	Vorjahre				Aktuell	Vergleich zum Vorjahr in %	5-Jahres- Durchschnitt (2015-2019)	Fortschreibung			3-Jahres- Durchschnitt (2020-2022)	durchschnittliche Entwicklung in %
	2015	2016	2017	2018	2019	2018/2019	Ø	2020	2021	2022	Ø	
Hechthausen Bornberg/Klint/Wisch/ Kleinwörden/Laumühlen	81	84	91	104	110	6	94	97	100	98	98	5
Hemmoor Basbeck/Warstade/Hemm/ Westersode/Althem/Heeßel	251	249	240	267	281	5	258	261	263	255	260	1
Osten Altendorf/Isensee	40	39	39	46	54	17	44	51	54	48	51	17
gesamt	372	372	370	417	445	7	395	409	417	401	409	3

**Prognostizierte Entwicklung der Kinderzahlen im Kindergartenalter
(2020 - 2022):**



**Gesamtentwicklung
(2015 - 2022)**



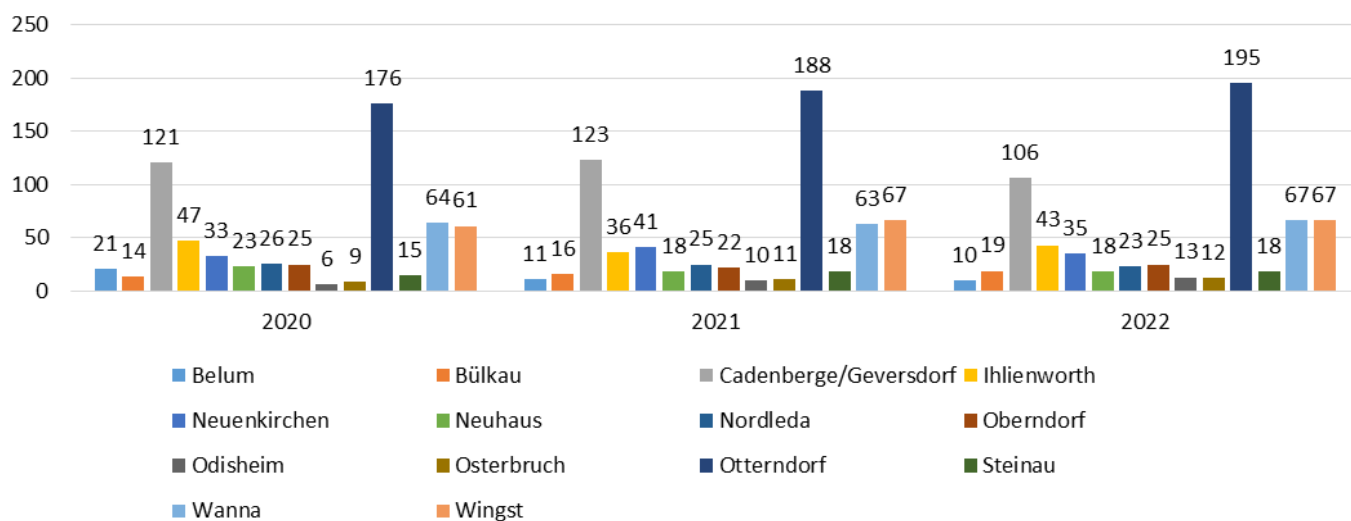
Demographische Entwicklung	<p>Zum Stichtag am 01.02.2019 sind in der Samtgemeinde Hemmoor 445 Kinder im Kindergartenalter gemeldet. Dies sind 28 Kinder mehr als noch im Vorjahr (7%). Anstiege sind dabei in allen Ortschaften zu verzeichnen.</p> <p>Für 2020 werden allerdings sinkende Zahlen prognostiziert, die nach einem kurzen Anstieg 2021, dann 2022 wieder sinken werden. Durchschnittlich werden Werte um die 409 Kinder zu erwarten sein, womit in etwa das Niveau von 2018 erreicht wird.</p> <p>Für die durchschnittliche Gesamtentwicklung (durchschnittliche Entwicklung 2020-2022 in Bezug auf die durchschnittliche Entwicklung 2015-2019) bedeutet dies einen Anstieg von 3% für die Samtgemeinde Hemmoor.</p>
Vorhandene Einrichtungen/ Auslastung	<p>In der Samtgemeinde Hemmoor sind wieder insgesamt 7 Kitas mit aktuell 723 zur Verfügung stehenden und laut Betriebserlaubnis zugelassenen Plätzen vorzufinden.</p> <p>Wegen 20 freizuhaltender Plätze stehen tatsächlich jedoch nur 703 Plätze für 588 angemeldete Kinder zur Verfügung. Aufgrund fehlender Ganztagsgruppen in den Einrichtungen St. Marien, Kinderreich und Kastanienweg werden 86 Kinder doppelt gerechnet, wodurch insgesamt 674 Plätze belegt sind und eine Auslastung von 96% zum Stichtag nachzuweisen ist.</p> <p>Die Träger dieser Einrichtungen sind hier das DRK Cuxhaven/Hadeln, die Kirchengemeinde Hechtenhausen und die Lebenshilfe Hemmoor.</p>
Kinderbetreuung unter drei Jahren	<p>Bis zum dritten Lebensjahr wurden in 6 Kitas insgesamt 113 der 401 statistisch erfassten Kinder institutionell betreut. Das entspricht einer Betreuungsquote von 28%.</p> <p>Reine Krippenplätze wurden wie im vergangenen Jahr nur in den Einrichtungen St. Marien, Kinderreich (13 Plätze mehr als im Vorjahr), Oestinger Weg und Kastanienweg angeboten, die mit 109 von 113 zur Verfügung stehenden Plätzen (= 100 Kinder + 9 Doppelbelegungen) zum Stichtag fast voll belegt waren. In anderen Einrichtungen bzw. altersübergreifenden Gruppen in der Samtgemeinde wurden weitere 13 Kinder dieser Altersgruppe betreut.</p> <p>21 Kinder wurden zudem durch Kindertagespflegepersonen betreut, wodurch sich die Betreuungsquote auf 33% erhöht.</p>
Betreuung im Kindergartenalter	<p>Nach der statistischen Datenerhebung befanden sich zum Stichtag von insgesamt 445 in der Samtgemeinde gemeldeten Kindern, 427 Kinder in institutioneller Betreuung, woraus sich eine Betreuungsquote von 96% ergibt. Der Großteil dieser Kinder (329 Kinder) wurde in den 22 Gruppen in den 3 größten Einrichtungen St. Marien, Kinderreich und Kastanienweg betreut. Insgesamt standen 29 Gruppen mit insgesamt 570 Plätzen zur Verfügung.</p> <p>Von 10 Kindern dieser Altersgruppe wurde zudem das Angebot der Kindertagespflege wahrgenommen, um den Beruf und die Familie noch besser vereinbaren zu können.</p>
Betreuung im Grundschulalter	<p>Insgesamt wurden in diesem Berichtsjahr 48 Schulkinder in den Einrichtungen der Samtgemeinde betreut. Das DRK-Haus Klein&Groß stellte auch in diesem Jahr wieder 2 Gruppen mit 40 Plätzen für Hortkinder zur Verfügung, die zum Stichtag durch 35 Kinder belegt wurden. Im Kinderhaus St. Marien wurden ebenfalls 13 Schulkinder in altersübergreifenden Gruppen betreut, woraus sich insgesamt eine Betreuungsquote von 10% der Schulkinder ergibt.</p> <p>12 Grundschulkinder wurden zudem im Rahmen der Kindertagespflege betreut.</p>
Kindertagespflege	<p>Zum Stichtag nutzten insgesamt 43 Kinder (fast wie im Vorjahr) das Angebot der Kindertagespflege. Davon richteten sich 10 an Kinder im Kitaalter, 12 an Grundschüler bis unter 15 Jahren und 21 Betreuungen an unter Dreijährige, die den größten Teil ausmachten.</p>
Familienfreundlichkeit	<p>Bis auf den kleinen Kigas in Klint und Osten boten auch in diesem Berichtsjahr wieder alle Einrichtungen ein langes Betreuungsangebot, das fast durchgängig bis 18:00 Uhr reichte. Dieses Angebot wurde von 129 Kindern genutzt, die ganztags über sechs Stunden betreut wurden. 315 Kinder nutzten eine sechsstündige Betreuung täglich. Damit verbleiben in der Samtgemeinde noch 144 Kinder, die trotz des voll ausgebauten Betreuungssystems nur eine vierstündige Betreuung in Anspruch nahmen.</p>
Integration-Inklusion	<p>Insgesamt wurden 18 Integrationsgruppen in fast allen Einrichtungen der Samtgemeinde angeboten. Ausnahmen waren nur die Kita Klint und das DRK-Haus Klein&Groß. 58 Kinder mit anerkanntem Förderbedarf belegten entsprechende Integrationsplätze.</p>
Soziale Gesichtspunkte	<p>In der Samtgemeinde Hemmoor bekamen insgesamt 59 Kinder (10%) den Elternbeitrag durch den Landkreis ersetzt. 323 Kinder in den Einrichtungen werden täglich mit warmen Mittagessen versorgt, wovon 118 Essen durch Sozialtransferleistungen finanziert werden.</p>
Qualifikation des Personals	<p>Von den insgesamt 125 Beschäftigten verfügen 79 Personen über eine Erzieherausbildung und 2 Mitarbeitende über einen Hochschulabschluss. Neben 12 heilpädagogischen Fachkräften, gibt es 32 Personen aus anderen Bildungsgängen. 38 Mitarbeitende verfügen zudem über Zusatzausbildungen im heilpädagogischen und frühkindlichen Bereich.</p>

SG Hemmoor Ort/ Ortsteil	Hechthausen (Bornberg, Klint, Kleinwörden, Wisch, Laumühlen)		Hemmoor (Basbeck, Warstade, Hemm, Westersode, Althemmoor, Heesfel)				Osten (Altendorf, Isensee)	Gesamt
Kinder im Einzugsbereich:								
unter 1 Jahr	31		86				13	130
1 bis unter 2 Jahren	31		90				17	138
2 bis unter 3 Jahren	36		79				18	133
3 bis unter 6 Jahren	110		281				54	445
6 bis unter 11 Jahren	117		300				56	473
Kinder gesamt:	325		836				158	1319
Einrichtung	Ev. Kinderhaus St. Marien	Ev. Kiga Klint	Kinderreich	DRK-Kita Oestinger Weg	DRK- Kita Kastanienweg	DRK Haus Klein & Groß	DRK-Kiga Osten	Gesamt
Träger	Kirchengemeinde Hechthausen	Kirchengemeinde Hechthausen	Lebenshilfe Hemmoor e.V.	DRK Cux/ Hadeln gGmbH	DRK Cux/ Hadeln gGmbH	DRK Cux/ Hadeln gGmbH	DRK Cux/ Hadeln gGmbH	
Angebote Plätze am 01.02.19								
Krippenplätze	15	0	57	30	11	0	0	113
Kindergartenplätze (Kita, AÜ- und Integration)	136	25	182	51	115	0	61	570
Spielkreise	0	0	0	0	0	0	0	0
Hortplätze	0	0	0	0	0	40	0	40
max. zugelassene Plätze laut Betriebserlaubnis	151	25	239	81	126	40	61	723
tatsächlich belegbare Plätze (nach Reduzierung)	146	18	239	81	126	40	53	703
freizuhaltende Plätze	5	7	0	0	0	0	8	20
Angebote Gruppen	7	1	14	5	7	2	3	39
Belegte Plätze am 01.02.19								
1. Lebensjahr	0	0	0	3	0	0	0	3
in % des Jahrgangs	0%	0%	0%	3%	0%	0%	0%	2%
2. Lebensjahr	5	2	9	6	6	0	3	31
in % des Jahrgangs	16%	6%	10%	7%	7%	0%	18%	22%
3. Lebensjahr	12	5	29	20	5	0	8	79
in % des Jahrgangs	33%	14%	37%	25%	6%	0%	44%	59%
Kindergartenalter (3 -u. 6 Jahre)	95	11	146	51	88	0	36	427
in % der Altersgruppe	86%	10%	52%	18%	31%	0%	67%	96%
Schulkinderalter (6 -u. 11 Jahre)	13	0	0	0	0	35	0	48
in % der Altersgruppe	11%	0%	0%	0%	0%	12%	0%	10%
Summe der Kinder:	125	18	184	80	99	35	47	588
doppelte Platzbelegung:	15	0	44	0	27	0	0	86
Belegte Plätze gesamt:	140	18	228	80	126	35	47	674
Belegungsquote (in Bezug auf tats. belegbare Plätze)	96%	100%	95%	99%	100%	88%	89%	96%
Dauer der Nutzung:								
bis 4 Stunden	0	0	0	0	0	0	0	0
4 Stunden	47	3	25	13	28	0	28	144
über 4 bis unter 6 Stunden	63	8	119	27	44	35	19	315
über 6 Stunden (ganztags)	15	7	40	40	27	0	0	129
Qualifikation des Personals:								
Sozial-/Diplompädagoginnen/-pädagogen	0	1	0	0	1	0	0	2
Erzieherinnen/Erzieher	10	3	18	20	19	4	5	79
Heilpädagoginnen/-pädagogen	1	0	11	0	0	0	0	12
andere Bildungsgänge	7	0	11	3	6	1	4	32
Gesamt	18	4	40	23	26	5	9	125
davon: Zusatz Heilpädagogik	2	0	6	9	12	1	3	33
davon: Zusatz Frühpädagogik	1	0	1	3	0	0	0	5
Grunddaten:								
Konzeption seit:	Jan 10	0	Mrz 15	Aug 13	Jan 13	Aug 11	Jan 14	
Letzte Neufassung:	Dez 18	0	Jan 19	Dez 18	Dez 18	Dez 18	Jan 19	
Zertifizierung seit:	Mrz 10	0	laufend	Apr 16	Apr 13	Apr 13	Apr 18	
welches Verfahren?	QMSK	0	Kriterienkatalog	DIN EN ISO	DIN EN ISO	DIN EN ISO	DIN EN ISO	
Weiteres:								
Warme Mahlzeiten	66	13	66	70	64	35	9	323
Finanziert durch Sozialtransfer	12	0	18	26	36	25	1	118
Längste Öffnungszeit	7:00-18:00	7:00-14:00	7:00-17:00	7:00-18:00	7:00-18:00	12:30-17:00	7:00-14:00	
Öffnungstage	249	231	246	245	250	246	230	
Schließtage	3	15	5	5	3	6	17	
Sonderöffnungen Ferien	15	15	0	0	0	57	0	
Kinder mit Migrationshintergrund	16	1	22	24	27	18	10	118
belegte Integrationsplätze	6	0	22	7	17	0	6	58
Anzahl Integrationsgruppen	2	0	7	2	5	0	2	18
unbesetzte Planstellen	0	0	0	0	0	0	0	0
qualifizierte Vetretenen	2,46	0,41	2,3	2,98	0,5	0,61	1,14	10,4

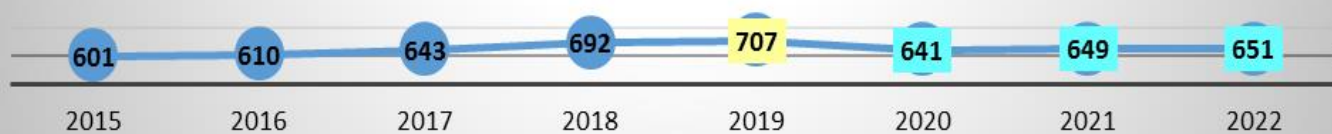
5. Samtgemeinde Land Hadeln

SG Land Hadeln	Vorjahre				Aktuell 2019	Vergleich zum Vorjahr in % 2018/2019	5-Jahres- Durchschnitt (2015-2019) Ø	Fortschreibung			3-Jahres- Durchschnitt (2020-2022) Ø	durchschnittliche Entwicklung in % Ø (2015-2019) bis Ø (2020-2022)
	2015	2016	2017	2018				2020	2021	2022		
Belum	10	24	18	19	22	16	19	21	11	10	14	-25
Bülkau	19	14	11	14	13	-7	14	14	16	19	16	15
Cadenberge/ Geversdorf	100	98	116	102	124	22	108	121	123	106	117	8
Ihlienworth	34	33	31	48	49	2	39	47	36	43	42	8
Neuenkirchen	29	28	29	30	39	30	31	33	41	35	36	17
Neuhaus	21	24	24	31	28	-10	26	23	18	18	20	-23
Nordleda	28	32	32	33	28	-15	31	26	25	23	25	-19
Oberndorf	23	24	32	36	33	-8	30	25	22	25	24	-19
Odisheim	12	10	9	10	7	-30	10	6	10	13	10	1
Osterbruch	10	7	9	9	7	-22	8	9	11	12	11	27
Otterndorf	163	158	171	192	185	-4	174	176	188	195	186	7
Steinau	13	13	20	17	19	12	16	15	18	18	17	4
Wanna	57	59	58	66	69	5	62	64	63	67	65	5
Wingst	82	86	83	85	84	-1	84	61	67	67	65	-23
gesamt	601	610	643	692	707	2	651	641	649	651	647	-1

Prognostizierte Entwicklung der Kinderzahlen im Kindergartenalter (2020 - 2022):



Gesamtentwicklung (2015 - 2022)



Demographische Entwicklung	<p>Zum Stichtag am 01.02.2019 sind in der Samtgemeinde Land Hadeln 707 Kinder im Kindergartenalter gemeldet. Im Vergleich zum Vorjahr wird ein minimaler Anstieg von 15 Kindern (2%) erkennbar. Diese Anstiege waren in Belum, Cadenberge/Geversdorf, Ihlienworth, Neuenkirchen, Steinau und Wanna der Fall.</p> <p>Für 2020 werden im Vergleich zu 2019 sinkende Zahlen prognostiziert, die bis 2022 aber recht konstant bleiben sollen. Durchschnittlich werden 647 Kinder in der Samtgemeinde zu erwarten sein, die in etwa mit dem Niveau von 2018 vergleichbar sind.</p> <p>Für die Gesamtentwicklung bis 2022 bedeutet dies einen minimalen Rückgang von -1% für die Samtgemeinde Land Hadeln. Am stärksten werden hier Belum, Neuhaus, Nordleda, Oberndorf und Wingst mit um die 20% vom Rückgang betroffen sein. Hier werden die geringe Infrastruktur und die verkehrstechnisch ungünstige Lage, die für junge Menschen nicht so attraktiv sind, eine große Rolle spielen.</p> <p>In allen anderen Ortsteilen kann dagegen mit Anstiegen gerechnet werden, wobei in Bülkau, Neuenkirchen und Osterbruch der höchste Zuwachs zu verzeichnen sein wird.</p>
Vorhandene Einrichtungen/ Auslastung	<p>In der Samtgemeinde Land Hadeln sind wieder insgesamt 21 Kitas mit aktuell 1.081 zur Verfügung stehenden und laut Betriebserlaubnis zugelassenen Plätzen vorzufinden.</p> <p>Aufgrund fehlender Ganztagsgruppen in den Einrichtungen St. Nicolai, Kita Otterndorf und St. Severi werden 86 Kinder doppelt gerechnet, wodurch insgesamt 1.005 Plätze belegt sind und eine Auslastung von 93% zum Stichtag nachzuweisen ist.</p> <p>Die Träger sind die Samtgemeinde selber, das DRK Cuxhaven/Hadeln, die Kirchengemeinden Cadenberge und Otterndorf, die Kapellengemeinde Oppeln, Waldkinder Wingst e.V. sowie der Förderkreis Waldorfpädagogik e.V..</p>
Kinderbetreuung unter drei Jahren	<p>Bis zum dritten Lebensjahr wurden in 14 Kitas insgesamt 158 der 651 statistisch erfassten Kinder institutionell betreut. Das entspricht einer Betreuungsquote von 24%.</p> <p>Reine Krippenplätze wurden in den Einrichtungen St. Nicolai, Kita Neuenkirchen, Kita Oberndorf, Kita Otterndorf, St. Severi und in beiden Einrichtungen des DRK in Wanna angeboten. Hier waren von 148 zur Verfügung stehenden Plätzen zum Stichtag 138 Plätze belegt (123 Kinder + 12 Doppelbelegungen + 3 belegte Plätze in Krippen durch über Dreijährige). Weitere 35 Kinder dieser Altersgruppe wurden in anderen Einrichtungen bzw. altersübergreifenden Gruppen in der Samtgemeinde betreut.</p> <p>In Neuenkirchen und Oberndorf lässt sich eine über 100%ige Auslastung feststellen, die auf Kinder aus anderen Ortschaften schließen lässt, die diese Einrichtungen besuchen.</p> <p>59 Kinder wurden zudem durch Kindertagespflegepersonen betreut, wodurch sich die Gesamtbetreuungsquote der unter Dreijährigen auf 33% erhöht.</p>
Betreuung im Kindergartenalter	<p>Nach der statistischen Datenerhebung befanden sich zum Stichtag von insgesamt 707 in der Samtgemeinde gemeldeten Kindern, 666 Kinder in institutioneller Betreuung, woraus sich eine Betreuungsquote von 94% ergibt. Insgesamt standen 38 Gruppen mit insgesamt 773 Plätzen zur Verfügung.</p> <p>349 Kinder wurden in 22 Kitagruppen in den größten Einrichtungen (St. Nicolai, Kita Ihlienworth, Kita Otterndorf, Kita St. Severi und in der Kita Wanna Mühldeich betreut.</p> <p>In Belumlässt sich eine über 100%ige Auslastung feststellen, die auf Kinder aus anderen Ortschaften schließen lässt, die diese Einrichtung besuchen.</p> <p>Von 21 Kindern dieser Altersgruppe wurde zudem das Angebot der Kindertagespflege wahrgenommen, um den Beruf und die Familie noch besser vereinbaren zu können.</p>
Betreuung im Grundschulalter	<p>Zum Stichtag wurden von den 100 zur Verfügung stehenden Plätzen in der Kita St. Nicolai in Cadenberge und im Hort in der Grundschule in Otterndorf 95 Plätze von Grundschulern belegt. Bei 832 statistisch erfassten Schulkindern dieser Altersgruppe ergibt dies eine Betreuungsquote von 11%.</p> <p>22 Kinder dieser Altersgruppe unter 15 Jahren nahmen die Kindertagespflege in Anspruch.</p>
Kindertagespflege	<p>Zum Erhebungszeitpunkt wurden insgesamt 102 Kinder in der Samtgemeinde im Rahmen der Kindertagespflege betreut. Davon nutzten 59 der unter Dreijährigen, 21 der Kinder im Kindergartenalter und 22 Kinder im Schulalter das Angebot der Kindertagespflege.</p>
Familienfreundlichkeit	<p>Neben den großen Einrichtungen in Otterndorf und Wanna boten auch die Kita St. Nicolai in Cadenberge und der Kita Ihlienworth eine Betreuungsmöglichkeit bis 17 Uhr an.</p> <p>Von einer Ganztagsbetreuung profitierten 210 Kinder, 473 Kinder waren bis zu sechs Stunden in den Einrichtungen und 236 Kinder nutzten ein Vier-Stunden-Angebot bzw. die Möglichkeit der bis zu vierstündigen Betreuungszeit.</p>
Integration-Inklusion	<p>Zum Erhebungszeitpunkt standen 16 Integrationsgruppen in Belum, Cadenberge, Ihlienworth/ Odisheim, Nordleda, Otterndorf und Wanna zur Verfügung. 45 Kinder mit anerkanntem Förderbedarf belegten entsprechende Integrationsplätze.</p>
Soziale Gesichtspunkte	<p>Für 94 Kinder ersetzte der Landkreis den Elternbeitrag in diversen Betreuungsformen. Dies macht einen prozentualen Anteil von 10% aus.</p> <p>In 6 von 21 Einrichtungen konnten Kinder mit warmen Mittagessen versorgt werden. Zum Stichtag wurden an 321 Kinder täglich warme Mittagessen ausgegeben, von denen 113 Essen durch Sozialtransferleistungen finanziert wurden.</p>
Qualifikation des Personals	<p>Insgesamt 166 Beschäftigte (3 Hochschulabsolventen*innen, 143 Erzieher*innen bzw. Sozialassistenten*innen, 11 heilpädagogisch ausgebildete Kräfte und 38 Beschäftigte aus anderen Bildungsgängen) sind in den 21 Einrichtungen tätig. Davon verfügen zudem 51 Personen über eine heilpädagogische bzw. eine frühkindliche Zusatzqualifikation.</p>

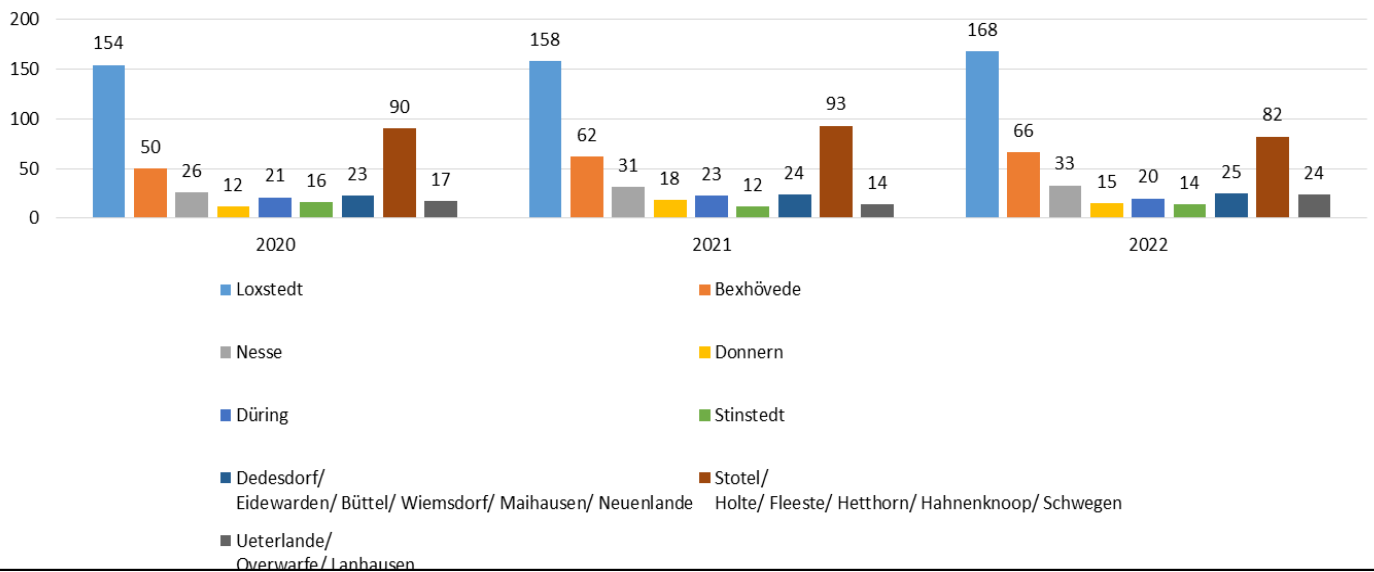
SG Land Hadeln Ort/ Ortsteil	Belum	Bülkau	Cadenberge/Geversdorf		Ihlienworth/ Odisheim	Neuenkirchen	Neuhaus (Oste)	Nordleda	Oberndorf
Kinder im Einzugsbereich:									
unter 1 Jahr	5	8	31		18	12	9	7	8
1 bis unter 2 Jahren	0	6	28		23	14	4	11	10
2 bis unter 3 Jahren	5	5	47		15	9	5	5	7
3 bis unter 6 Jahren	22	13	124		56	39	28	28	33
6 bis unter 11 Jahren	29	23	118		65	39	33	35	41
Kinder gesamt:	61	55	348		177	113	79	86	99
Einrichtung	DRK-Kiga Deichpiraten	Kiga Bülkau	Ev.luth. Kita St Nicolai	DRK-Kita Ostekinder	Kiga Ihlienworth/ Odisheim	DRK- Kiga Neuenkirchen	Kiga Neuhaus (Oste)	DRK-Kiga Nordleda	Kiga Oberndorf
Träger	DRK Cuxhaven/ Hadeln gGmbH	SG Land Hadeln	Ev. Luth. Kirchengem. Cadenberge	DRK Cuxhaven/ Hadeln gGmbH	SG Land Hadeln	DRK Cuxhaven/ Hadeln gGmbH	SG Land Hadeln	DRK Cuxhaven/ Hadeln gGmbH	SG Land Hadeln
Angebote Plätze am 01.02.19									
Krippenplätze	0	0	30	0	0	15	0	0	15
Kindergartenplätze (Kita, AÜ- und Integration)	28	25	121	28	61	25	25	18	25
Spielkreise	0	0	0	0	0	0	0	0	0
Hortplätze	0	0	40	0	0	0	0	0	0
max. zugelassene Plätze laut Betriebserlaubnis	28	25	191	28	61	40	25	18	40
tatsächlich belegbare Plätze (nach Reduzierung)	28	25	191	28	61	40	25	18	40
freizuhaltende Plätze	0	0	0	0	0	0	0	0	0
Angebote Gruppen	2	1	10	2	3	2	1	1	2
Belegte Plätze am 01.02.19									
1. Lebensjahr	0	0	0	0	0	0	0	0	0
in % des Jahrgangs	0%	0%	0%	0%	0%	0%	0%	0%	0%
2. Lebensjahr	0	0	7	0	0	6	0	0	3
in % des Jahrgangs	0%	0%	25%	0%	0%	43%	0%	0%	30%
3. Lebensjahr	3	2	11	3	7	18	3	0	9
in % des Jahrgangs	60%	40%	23%	6%	47%	200%	60%	0%	129%
Kindergartenalter (3 -u. 6 Jahre)	23	12	87	25	54	15	21	17	22
in % der Altersgruppe	105%	92%	70%	20%	96%	38%	75%	61%	67%
Schulkinderalter (6 -u. 11 Jahre)	0	0	28	0	0	0	0	0	0
in % der Altersgruppe	0%	0%	24%	0%	0%	0%	0%	0%	0%
Summe der Kinder:	26	14	133	28	61	39	24	17	34
doppelte Platzbelegung:	0	0	45	0	0	0	0	0	0
Belegte Plätze gesamt:	26	14	178	28	61	39	24	17	34
Belegungsquote (in Bezug auf tats. belegbare Plätze)	93%	56%	93%	100%	100%	98%	96%	94%	85%
Dauer der Nutzung:									
bis 4 Stunden	0	0	1	0	0	0	0	0	0
4 Stunden	0	0	13	8	17	17	3	0	27
über 4 bis unter 6 Stunden	26	14	72	20	44	12	21	17	7
über 6 Stunden (ganztags)	0	0	47	0	0	10	0	0	0
Qualifikation des Personals:									
Sozial-/Diplompädagoginnen/-pädagogen	0	0	0	0	0	0	1	0	0
Erzieherinnen/Erzieher	2	1	15	3	4	4	1	2	5
Heilpädagoginnen/-pädagogen	0	1	0	0	1	0	1	0	0
andere Bildungsgänge	1	0	8	2	3	1	2	1	2
Gesamt	3	2	23	5	8	5	5	3	7
davon: Zusatz Heilpädagogik	1	0	4	0	1	0	0	1	0
davon: Zusatz Frühpädagogik	0	0	0	0	0	2	0	0	0
Grunddaten:									
Konzeption seit:	Jan. 10	Jan. 02	Jun. 12	Mai. 15	Jan. 98	Apr. 12	Aug. 06	Mrz. 17	Jan. 92
Letzte Neufassung:	Okt. 18	Jan. 13	Mrz. 19	Mrz. 18	Feb. 16	Jan. 19	Feb. 16	in Arbeit	Mai. 18
Zertifizierung seit:	Apr. 16	0	Jan. 15	Apr. 16	0	Apr. 16	0	Apr. 16	0
welches Verfahren?	DIN ISO 9001	0	QMSK	DIN EN ISO	0	DIN EN ISO 9001	0	DIN EN ISO	0
Weiteres:									
Warme Mahlzeiten	0	0	100	0	0	0	0	0	0
Finanziert durch Sozialtransfer	0	0	45	0	0	0	0	0	0
Längste Öffnungszeiten	7:30-13:30	7:30-13:00	6:30-17:00	7:30-13:30	7:00-13:00	7:00-14:00	8:00-14:00	7:30-12:30	8:00-12:30
Öffnungstage	231	232	233	231	231	245	229	226	232
Schließtage	20	19	18	20	20	6	22	25	19
Sonderöffnungen Ferien	0	0	0	0	0	0	0	0	0
Kinder mit Migrationshintergrund	0	1	24	0	8	2	5	0	4
belegte Integrationsplätze	2	0	8	3	5	0	0	2	0
Anzahl Integrationsgruppen	1	0	2	1	2	0	0	1	0
unbesetzte Planstellen	0	0	1	0	0	0	0	0	0
qualifizierte Vertretungen	14,82	0,25	1	0,57	1,02	0,76	0,27	0,42	0,4

SG Land Hadeln Ort/ Ortsteil	Otterndorf/Osterbruch					Steinau	Wanna		Wingst				Gesamt
Kinder im Einzugsbereich:													
unter 1 Jahr	70					5	23		24				220
1 bis unter 2 Jahren	64					8	23		27				218
2 bis unter 3 Jahren	73					5	21		16				213
3 bis unter 6 Jahren	192					19	69		84				707
6 bis unter 11 Jahren	245					21	79		104				832
Kinder gesamt:	644					58	215		255				2190
Einrichtung	DRK- Kita Otterndorf	DRK - Hort in der Grundschule	Kita St Severi	Erlebnis- Spielkreis Wattw ürrner	DRK- Kita Osterbruch	Kiga Steinau	DRK- Kita Wanna Landesstr.	DRK- Kita Wanna Mühldeich	Kinderspielkreis Oppeln	Waldkiga Wingst Wühlmäuse	Waldkiga Frischlinge	Kiga Wingst	Gesamt
Träger	DRK Cuxhaven/ Hadeln gGmbH	DRK Cuxhaven/ Hadeln gGmbH	Kirchen- gemeinde Otterndorf	Förderkreis Waldorfpäd. Cux. e..V	DRK Cuxhaven/ Hadeln gGmbH	SG Land Hadeln	DRK Cuxhaven/ Hadeln gGmbH	DRK Cuxhaven/ Hadeln gGmbH	Kapellengem. Oppeln	Waldkinder Wingst e.V.	Waldkinder Wingst e.V.	SG Land Hadeln	
Angebote Plätze am 01.02.19													
Krippenplätze	28	0	30	0	0	0	15	15	0	0	0	0	148
Kindergartenplätze (Kita, AÜ- und Integration)	122	0	86	0	25	25	18	61	0	15	15	50	773
Spielkreise	0	0	0	20	0	0	0	0	40	0	0	0	60
Hortplätze	0	60	0	0	0	0	0	0	0	0	0	0	100
max. zugelassene Plätze laut Betriebserlaubnis	150	60	116	20	25	25	33	76	40	15	15	50	1081
tatsächlich belegbare Plätze (nach Reduzierung)	150	60	116	20	25	25	33	76	40	15	15	50	1081
freizuhaltende Plätze	0	0	0	0	0	0	0	0	0	0	0	0	0
Angebote Gruppen	8	3	6	1	1	1	2	4	2	1	1	2	56
Belegte Plätze am 01.02.19													
1. Lebensjahr	1	0	1	0	0	0	1	0	0	0	0	0	3
in % des Jahrgangs	1%	0%	1%	0%	0%	0%	4%	0%	0%	0%	0%	0%	1%
2. Lebensjahr	16	0	4	0	0	0	3	4	0	0	0	0	43
in % des Jahrgangs	25%	0%	6%	0%	0%	0%	13%	17%	0%	0%	0%	0%	20%
3. Lebensjahr	9	0	22	0	0	3	7	12	0	0	0	3	112
in % des Jahrgangs	12%	0%	30%	0%	0%	60%	33%	57%	0%	0%	0%	19%	53%
Kindergartenalter (3 -u. 6 Jahre)	92	0	60	20	25	18	21	56	31	15	15	37	666
in % der Altersgruppe	48%	0%	31%	10%	13%	95%	30%	81%	37%	18%	18%	44%	94%
Schulkinderalter (6 -u. 11 Jahre)	8	57	0	0	0	0	0	2	0	0	0	0	95
in % der Altersgruppe	3%	23%	0%	0%	0%	0%	0%	3%	0%	0%	0%	0%	11%
Summe der Kinder:	126	57	87	20	25	21	32	74	31	15	15	40	919
doppelte Platzbelegung:	22	0	19	0	0	0	0	0	0	0	0	0	86
Belegte Plätze gesamt:	148	57	106	20	25	21	32	74	31	15	15	40	1005
Belegungsquote (in Bezug auf tats. belegbare Plätze)	99%	95%	91%	100%	100%	84%	97%	97%	78%	100%	100%	80%	93%
Dauer der Nutzung:													
bis 4 Stunden	0	0	0	0	0	0	0	0	31	0	0	0	32
4 Stunden	31	0	10	0	25	9	6	29	0	0	0	9	204
über 4 bis unter 6 Stunden	58	10	40	20	0	12	8	31	0	15	15	31	473
über 6 Stunden (ganztags)	37	47	37	0	0	0	18	14	0	0	0	0	210
Qualifikation des Personals:													
Sozial-/Diplompädagoginnen/-pädagogen	0	0	0	1	0	1	0	0	0	0	0	0	3
Erzieherinnen/Erzieher	20	4	21	2	3	1	6	10	1	2	3	4	114
Heilpädagoginnen/-pädagogen	2	2	0	0	0	0	2	2	0	0	0	0	11
andere Bildungsgänge	4	0	1	1	0	1	0	4	5	1	1	0	38
Gesamt	26	6	22	4	3	3	8	16	6	3	4	4	166
davon: Zusatz Heilpädagogik	10	3	2	0	2	0	4	2	0	0	0	0	30
davon: Zusatz Frühpädagogik	3	0	6	0	1	0	4	5	0	0	0	0	21
Grunddaten:													
Konzeption seit:	Jul. 16	Aug. 07	Dez. 11	Mai 12	Jul. 16	Jun. 98	Mai. 10	Aug. 15	Jun. 16	Sep. 07	Sep. 02	Jan. 00	
Letzte Neufassung:	Jul. 18	Jan. 18	Jan. 14	Okt. 17	Jul. 18	Jun. 18	Dez. 18	Jan. 19	Jun. 13	Jan. 19	Jan. 19	Dez. 18	
Zertifizierung seit:	Apr. 07	Apr. 16	Jun. 16	0	Apr. 16	0	Apr 17	Apr 16	0	0	0	0	
welches Verfahren?	DIN EN ISO	DIN ISO 9001	QMSK	0	DIN EN ISO	0	DIN EN ISO	QM nach	0	eigen	eigen	0	
Weiteres:													
Warme Mahlzeiten	61	57	63	0	0	0	21	19	0	0	0	0	321
Finanziert durch Sozialtransfer	12	27	10	0	0	0	10	9	0	0	0	0	113
Längste Öffnungszeiten	6:00-17:00	7:00-17:00	7:00-17:00	7:30-13:00	8:00-12:00	7:30-12:30	7:00-17:00	7:00-17:00	8:45-12:30	8:00-13:00	7:30-12:30	7:30-14:00	
Öffnungstage	246	242	237	223	246	230	245	246	221	221	221	230	
Schließtage	5	9	14	28	5	21	6	5	30	30	30	21	
Sonderöffnungen Ferien	15	54	0	0	15	0	0	0	0	0	0	0	
Kinder mit Migrationshintergrund	9	14	20	0	0	0	2	18	0	1	1	4	113
belegte Integrationsplätze	13	0	4	0	0	0	2	6	0	0	0	0	45
Anzahl Integrationsgruppen	4	0	2	0	0	0	1	2	0	0	0	0	16
unbesetzte Planstellen	0	0	1	0	0	0	0	0	0	0	0	0	2
qualifizierte Vertretungen	2,93	0,92	3	1	0	0,23	1,13	1,85	1	1	1	0,48	34,05


6. Gemeinde Loxstedt

Gemeinde Loxstedt	Vorjahre				Aktuell	Vergleich zum Vorjahr in %	5-Jahres- Durchschnitt (2015-2019)	Fortschreibung			3-Jahres- Durchschnitt (2020-2022)	durchschnittliche Entwicklung in %
	2015	2016	2017	2018	2019	2018/2019	Ø	2020	2021	2022	Ø	Ø (2015-2019) bis Ø (2020-2022)
Loxstedt	148	146	141	143	143	0	144	154	158	168	160	11
Bexhövede	53	65	58	57	61	7	59	50	62	66	59	1
Nesse	27	20	34	40	35	-13	31	26	31	33	30	-4
Donnern	20	19	15	15	12	-20	16	12	18	15	15	-7
Düring	21	24	21	22	20	-9	22	21	23	20	21	-1
Stinstedt	10	22	20	26	23	-12	20	16	12	14	14	-31
Dedesdorf/ Eidewarden/ Büttel/ Wiemsdorf/ Maihausen/ Neuenlande	27	29	21	23	26	13	25	23	24	25	24	-5
Stotel/ Holte/ Fleeste/ Hetthorn/ Hahnenknoop/ Schwegen	92	76	79	90	101	12	88	90	93	82	88	1
Ueterlande/ Overwarfe/ Lanhausen	13	11	17	20	17	-15	16	17	14	24	18	18
gesamt	411	412	406	436	438	0	421	409	435	447	430	2

**Prognostizierte Entwicklung der Kinderzahlen im Kindergartenalter
(2020 - 2022):**



**Gesamtentwicklung
(2015 - 2022)**



Demographische Entwicklung	<p>Zum Stichtag am 01.02.2019 sind in der Gemeinde Loxstedt 438 Kinder im Kindergartenalter gemeldet. Im Vergleich zum Vorjahr ist mit 2 Kindern mehr kein wesentlicher Anstieg erkennbar, wodurch die Zahlen konstant bleiben.</p> <p>Für 2020 werden im Vergleich zu 2019 sinkende Zahlen prognostiziert, die bis 2022 aber wieder ansteigen und das Niveau von 2019 erreichen sollen. Durchschnittlich werden hier 430 Kinder in der Samtgemeinde zu erwarten sein.</p> <p>Für die Gesamtentwicklung bis 2022 bedeutet dies einen minimalen Anstieg von 2% für die Gemeinde Loxstedt.</p> <p>Während Loxstedt und Ueterlande/Overwarfe/Lanhausen am meisten vom Anstieg profitieren werden, wird Stinstedt am stärksten vom Rückgang mit um die 30% betroffen sein. Sinkende Zahlen werden in diesem Berichtsjahr auch für Dedesdorf, Donnern, Düring und Nesse erwartet.</p> <p>Die meisten Kinder im Kindergartenalter sind weiterhin in Loxstedt und Stotel wohnhaft.</p>
Vorhandene Einrichtungen/ Auslastung	<p>In der Gemeinde Loxstedt sind insgesamt 12 Einrichtungen mit aktuell 757 zur Verfügung stehenden und laut Betriebserlaubnis zugelassenen Plätzen vorzufinden. Die Auslastung bei den Einrichtungen liegt wie im vergangenen Jahr bei 89% bei 654 belegten Plätzen.</p> <p>Wegen 19 freizuhaltender Plätze stehen tatsächlich jedoch nur 738 Plätze für 654 angemeldete Kinder zur Verfügung.</p> <p>Neu hinzugekommen sind in diesem Berichtsjahr die Krippe Ackermäuse in Loxstedt mit 30 Krippenplätzen sowie der Hort Kunterbunt in Stotel mit 40 Hortplätzen, wodurch sich die angebotenen Plätze entsprechend erhöht haben.</p> <p>Die Träger der Einrichtungen sind die Gemeinde selber, die Kirche sowie der Kitaverband Wesermünde-Süd.</p>
Kinderbetreuung unter drei Jahren	<p>Bis zum dritten Lebensjahr wurden bis auf den Hort in Stotel in allen anderen Einrichtungen insgesamt 122 der 447 statistisch erfassten Kinder institutionell betreut. Das entspricht einer Betreuungsquote von 27%.</p> <p>Reine Krippenplätze wurden wie nur in den Einrichtungen Kiga Bexhövede, Krippe Ackermäuse, Kita St. Marien, Krippe Butjerhus, Kita Sternschnuppe und in der Kita Waldmäuse angeboten. Hier waren von 105 zur Verfügung stehenden Plätzen zum Stichtag 98 Plätze belegt. Weitere 24 Kinder dieser Altersgruppe wurden in den anderen Einrichtungen bzw. altersübergreifenden Gruppen in der Gemeinde betreut.</p> <p>16 Kinder wurden zudem durch Kindertagespflegepersonen betreut, wodurch sich die Gesamtbetreuungsquote der unter Dreijährigen auf 31% erhöht.</p>
Betreuung im Kindergartenalter	<p>Nach der statistischen Datenerhebung befanden sich zum Stichtag von insgesamt 438 in der Gemeinde gemeldeten Kindern, 423 Kinder in institutioneller Betreuung, woraus sich eine Betreuungsquote von 97% ergibt.</p> <p>Diese wurden in reinen Kitagruppen oder altersübergreifenden Gruppen betreut. Die größten Einrichtungen waren auch in diesem Jahr der Kiga Bexhövede, der Kita St. Marien Naseweis und die Kita Sternschnuppe, in denen von den 423 Kinder dieser Altersgruppe alleine schon 304 Kinder betreut wurden. Insgesamt standen 23 Gruppen mit insgesamt 540 Plätzen zur Verfügung.</p> <p>In Bexhövede und Donnern lässt sich eine über 100%ige Auslastung feststellen, die auf Kinder aus anderen Ortschaften schließen lässt, die diese Einrichtungen besuchen.</p> <p>In diesem Jahr wurde die Kindertagespflege als zusätzliches Angebot von einem Kind dieser Altersgruppe in Anspruch genommen.</p>
Betreuung im Grundschulalter	<p>Zum Stichtag wurden von insgesamt 547 statistisch erfassten Kindern im Grundschulalter, 109 Kinder betreut. Alle 109 Kinder nahmen Hortplätze in den Einrichtungen Kiga Bexhövede, Kita St. Marien und Hort Stotel in Anspruch, die 5,5 Gruppen mit 112 Plätzen anbieten. Die Betreuungsquote liegt im Bereich der Hortkinder bei 20%.</p> <p>Die Kindertagespflege wurde zum Stichtag von keinem Kind dieser Altersstufe in Anspruch genommen.</p>
Kindertagespflege	<p>Zum Erhebungszeitpunkt wurden in der Gemeinde insgesamt 17 Kinder durch Kindertagespflegepersonen betreut, was fast nur bei den unter Dreijährigen der Fall war.</p>
Familien-freundlichkeit	<p>7 Kitas boten längere Betreuungszeiten bis mindestens 17 Uhr an. 38 Kinder verbleiben vier Stunden, 345 Kinder bis zu sechs Stunden und 271 Kinder ganztags in den Einrichtungen.</p>
Integration-Inklusion	<p>Auch in diesem Berichtsjahr boten die Einrichtungen Naseweis und Waldmäuse wieder insgesamt 4 Integrationsgruppen an. 13 Kinder mit anerkanntem Förderbedarf belegten hier entsprechende Plätze.</p>
Soziale Gesichtspunkte	<p>Zum Zeitpunkt der Erfassung wurde 3 Kindern (6%) der Elternbeitrag durch den Landkreis ersetzt. Von den 420 warmen Mittagsmahlzeiten, die in 10 Einrichtungen täglich an Kinder ausgegeben werden, wurden insgesamt 72 Essen durch Sozialtransferleistungen finanziert.</p>
Qualifikation des Personals	<p>In der Gemeinde sind insgesamt 122 Personen im Erziehungsdienst tätig, wovon 85 über eine Ausbildung zum/r Erzieher*in bzw. zum/r Sozialassistenten*in, 4 über eine Ausbildung im heilpädagogischen Bereich und 4 Personen über ein Hochschulabschluss verfügen. 29 weitere Beschäftigte kommen aus anderen Bildungsgängen. Insgesamt 7 der 122 Beschäftigten können zudem eine Zusatzqualifikation im heil- oder frühkindlichen Bereich nachweisen.</p>

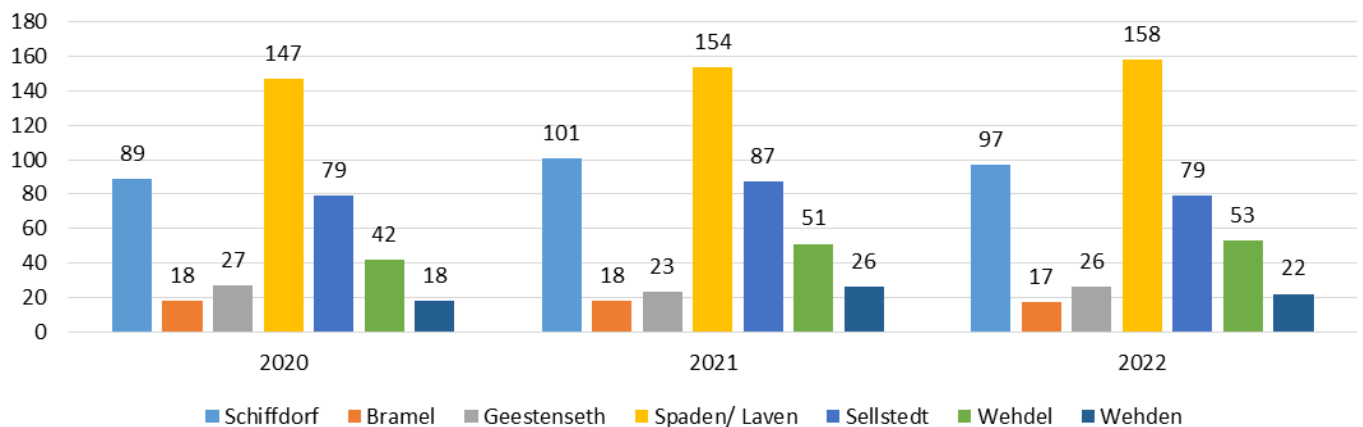
Gemeinde Loxstedt Ort/ Ortsteil	Bexhövede	Dedesdorf/ Edewarden (Büttel, Maihausen, Neuenlande, Wiemsdorf), Ueterlande (Overwarfe, Lanhausen)	Donnern	Loxstedt/Düring			
Kinder im Einzugsbereich:							
unter 1 Jahr	23	23	3	61			
1 bis unter 2 Jahren	26	13	6	55			
2 bis unter 3 Jahren	17	13	6	72			
3 bis unter 6 Jahren	61	43	12	163			
6 bis unter 11 Jahren	78	59	26	215			
Kinder gesamt:	205	151	53	566			
Einrichtung	Ev.-luth. Kita Bexhövede	Kita Dedesdorf	Kita Drachenstein	Krippe Ackermäuse	Ev.-luth. Kita St. Marien	Kinderkrippe Butjerhus	Naseweis inkl. Lunegörben
Träger	Ev.-Luth. Kita- verband Wesermünde- Süd	Ev.-luth. Kirchengem. Dedesdorf	Gemeinde Loxstedt	Gemeinde Loxstedt	Ev.- Luth.- Kirchengem. St. Marien	Gemeinde Loxstedt	Gemeinde Loxstedt
Angebote Plätze am 01.02.19							
Krippenplätze	15	0	0	30	15	15	0
Kindergartenplätze (Kita, AÜ- und Integration)	75	50	25	0	100	0	109
Spielkreise	0	0	0	0	0	0	0
Hortplätze	32	0	0	0	40	0	0
max. zugelassene Plätze laut Betriebserlaubnis	122	50	25	30	155	15	109
tatsächlich belegbare Plätze (nach Reduzierung)	122	45	25	30	155	15	104
freizuhaltende Plätze	0	5	0	0	0	0	5
Angebote Gruppen	5,5	2	1	2	7	1	5
Belegte Plätze am 01.02.19							
1. Lebensjahr	0	0	0	0	0	0	0
in % des Jahrgangs	0%	0%	0%	0%	0%	0%	0%
2. Lebensjahr	4	5	0	16	5	2	0
in % des Jahrgangs	15%	38%	0%	29%	9%	4%	0%
3. Lebensjahr	11	2	3	8	10	12	5
in % des Jahrgangs	65%	15%	50%	11%	14%	17%	7%
Kindergartenalter (3 -u. 6 Jahre)	68	25	15	0	81	0	85
in % der Altersgruppe	111%	58%	125%	0%	50%	0%	52%
Schulkinderalter (6 -u. 11 Jahre)	30	0	0	0	40	0	0
in % der Altersgruppe	38%	0%	0%	0%	19%	0%	0%
Summe der Kinder:	113	32	18	24	136	14	90
doppelte Platzbelegung:	0	0	0	0	0	0	0
Belegte Plätze gesamt:	113	32	18	24	136	14	90
Belegungsquote (in Bezug auf tats. belegbare Plätze)	93%	71%	72%	80%	88%	93%	87%
Dauer der Nutzung:							
bis 4 Stunden	0	0	0	0	0	0	0
4 Stunden	1	6	1	1	0	2	4
über 4 bis unter 6 Stunden	54	5	17	7	81	7	46
über 6 Stunden (ganztags)	58	21	0	16	55	5	40
Qualifikation des Personals:							
Sozial-/Diplompädagoginnen/-pädagogen	2	0	0	0	1	0	0
Erzieherinnen/Erzieher	16	3	2	4	17	2	13
Heilpädagoginnen/-pädagogen	0	0	0	0	0	0	2
andere Bildungsgänge	5	2	0	2	4	1	4
Gesamt	23	5	2	6	22	3	19
davon: Zusatz Heilpädagogik	0	1	0	0	0	0	1
davon: Zusatz Frühpädagogik	2	0	0	0	0	0	0
Grunddaten:							
Konzeption seit:	Jun 05	Aug 13	Mai 06	Feb 19	Jun 90	Aug 08	Nov 02
Letzte Neufassung:	Feb 19	Aug 14	0	Feb 19	Nov 16	Okt 15	Dez 10
Zertifizierung seit:	Nov 17	Nov 13	Nov 17	Nov 18	Nov 17	Nov 17	Nov 17
welches Verfahren?	QuiK	Qualitätsentwicklung in den Kindergärten Ev-Luth Oldenburg	Qualität in Kindertages- einrichtungen von PädQUIS	PädQuis	Pädquis	Qualität in Kindertages- einrichtungen von PädQUIS	Qualität in Kindertages- einrichtungen von PädQUIS
Weiteres:							
Warme Mahlzeiten	82	15	0	22	96	10	54
Finanziert durch Sozialtransfer	8	1	0	1	18	0	10
Längste Öffnungszeit	7:00-17:00	7:00-15:00	7:30-13:30	7:00-17:00	7:00-17:00	7:00-15:00	7:00-17:00
Öffnungstage	236	236	236	236	236	236	236
Schließtage	20	20	20	20	20	20	20
Sonderöffnungen Ferien	40	0	0	0	30	0	0
Kinder mit Migrationshintergrund	18	3	0	0	33	0	13
belegte Integrationsplätze	0	0	0	0	0	0	7
Anzahl Integrationsgruppen	0	0	0	0	0	0	2
unbesetzte Planstellen	0	0	0	0	0	0	0
qualifizierte Vertretungen	2	0	0	0	0	0	0

Gemeinde Loxstedt Ort/ Ortsteil	Nesse	Stinstedt	Stotel (Holte, Fleeste, Hetthorn, Hahnenknoop, Schwegen)			Gesamt
Kinder im Einzugsbereich:						
unter 1 Jahr	11	3	24			148
1 bis unter 2 Jahren	15	6	34			155
2 bis unter 3 Jahren	7	5	24			144
3 bis unter 6 Jahren	35	23	101			438
6 bis unter 11 Jahren	41	17	111			547
Kinder gesamt:	109	54	294			1432
Einrichtung	Kita Hummelhus	Kita Wunderland	Kita Sternschnuppe	Hort Stotel Kunterbunt	Kita Waldmäuse	Gesamt
Träger	Gemeinde Loxstedt	Gemeinde Loxstedt	Kindertagesstä ttenverband Wesermünde	Ev.-Luth. Kitaverband Wesermünde- Süd	Gemeinde Loxstedt	
Angebote Plätze am 01.02.19						
Krippenplätze	0	0	15	0	15	105
Kindergartenplätze (Kita, AÜ- und Integration)	50	25	70	0	36	540
Spielkreise	0	0	0	0	0	0
Hortplätze	0	0	0	40	0	112
max. zugelassene Plätze laut Betriebserlaubnis	50	25	85	40	51	757
tatsächlich belegbare Plätze (nach Reduzierung)	46	20	85	40	51	738
freizuhaltende Plätze	4	5	0	0	0	19
Angebote Gruppen	2	1	4	2	3	35,5
Belegte Plätze am 01.02.19						
1. Lebensjahr	0	0	0	0	0	0
in % des Jahrgangs	0%	0%	0%	0%	0%	0%
2. Lebensjahr	0	3	7	0	3	45
in % des Jahrgangs	0%	50%	21%	0%	9%	29%
3. Lebensjahr	4	2	8	0	12	77
in % des Jahrgangs	57%	40%	33%	0%	50%	53%
Kindergartenalter (3 -u. 6 Jahre)	35	11	70	0	33	423
in % der Altersgruppe	100%	48%	69%	0%	33%	97%
Schulkinderalter (6 -u. 11 Jahre)	0	0	0	39	0	109
in % der Altersgruppe	0%	0%	0%	35%	0%	20%
Summe der Kinder:	39	16	85	39	48	654
doppelte Platzbelegung:	0	0	0	0	0	0
Belegte Plätze gesamt:	39	16	85	39	48	654
Belegungsquote (in Bezug auf tats. belegbare Plätze)	85%	80%	100%	98%	94%	89%
Dauer der Nutzung:						
bis 4 Stunden	0	0	0	0	0	0
4 Stunden	2	5	8	0	8	38
über 4 bis unter 6 Stunden	14	11	48	39	16	345
über 6 Stunden (ganztags)	23	0	29	0	24	271
Qualifikation des Personals:						
Sozial-/Diplompädagoginnen/-pädagogen	0	0	0	1	0	4
Erzieherinnen/Erzieher	3	1	14	3	7	85
Heilpädagoginnen/-pädagogen	0	0	0	0	2	4
andere Bildungsgänge	5	2	2	1	1	29
Gesamt	8	3	16	5	10	122
davon: Zusatz Heilpädagogik	0	0	1	0	0	3
davon: Zusatz Frühpädagogik	0	0	2	0	0	4
Grunddaten:						
Konzeption seit:	Jan 11	Jun 05	Mrz 09	Feb 18	Jun 05	
Letzte Neufassung:	0	0	Aug 13	0	Apr 13	
Zertifizierung seit:	Nov 17	Nov 17	Apr 16	Nov 17	Nov 17	
welches Verfahren?	Qualität in Kindertagesei nrichtungen von PädQUIS	Quik von PädQuis	Päd. Quis	Quik von Päd Quis	Qualität in Kindertagese inrichtungen von PädQUIS	
Weiteres:						
Warme Mahlzeiten	26	0	50	39	26	420
Finanziert durch Sozialtransfer	1	0	14	11	8	72
Längste Öffnungszeiten	7:00-17:00	7:30-13:30	7:00-17:00	12:30-17:00	7:00-15:00	
Öffnungstage	236	236	236	236	236	
Schließtage	20	20	20	20	20	
Sonderöffnungen Ferien	0	0	0	42	0	
Kinder mit Migrationshintergrund	7	0	30	9	4	117
belegte Integrationsplätze	0	0	0	0	6	13
Anzahl Integrationsgruppen	0	0	0	0	2	4
unbesetzte Planstellen	0	0	0	0	0	0
qualifizierte Vertretungen	0	0	0	1	0	3

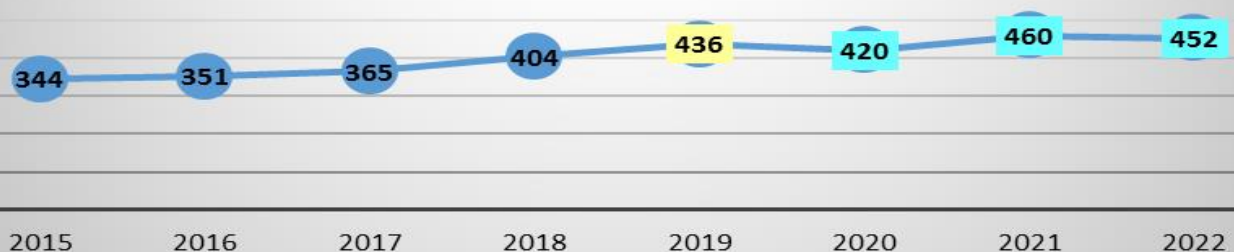
7. Gemeinde Schiffdorf

Gemeinde Schiffdorf	Vorjahre				Aktuell	Vergleich zum Vorjahr in %	5-Jahres-Durchschnitt (2015-2019)	Fortschreibung			3-Jahres-Durchschnitt (2020-2022)	durchschnittliche Entwicklung in %
	2015	2016	2017	2018	2019	2018/2019	Ø	2020	2021	2022	Ø	Ø (2015-2019) bis Ø (2020-2022)
Bramel	16	14	17	19	16	-16	16	18	18	17	18	8
Geestenseth	26	26	19	28	20	-29	24	27	23	26	25	6
Schiffdorf	76	69	72	79	96	22	78	89	101	97	96	22
Spaden/ Laven	130	126	132	145	157	8	138	147	154	158	153	11
Sellstedt	33	51	51	67	74	10	55	79	87	79	82	48
Wehdel	48	46	56	52	52	0	51	42	51	53	49	-4
Wehden	15	19	18	14	21	50	17	18	26	22	22	26
gesamt	344	351	365	404	436	8	380	420	460	452	444	17

Prognostizierte Entwicklung der Kinderzahlen im Kindergartenalter (2020 - 2022):



Gesamtentwicklung (2015 - 2022)



Demographische Entwicklung	<p>Zum Stichtag am 01.02.2019 sind in der Gemeinde Schiffdorf 436 Kinder im Kindergartenalter gemeldet. Im Vergleich zum Vorjahr ist ein Anstieg um 32 Kinder und 8% zu verzeichnen, der in fast allen Ortschaften bis auf Bramel und Geestenseth erkennbar ist.</p> <p>Zwar wird für 2020 ein Rückgang prognostiziert, doch ist ab 2021 wieder mit einem Anstieg zu rechnen, der über dem aktuellen Wert liegen wird.</p> <p>Von 2020-2022 werden durchschnittlich 444 Kinder prognostiziert, was für die Gesamtentwicklung bis 2022 einen Anstieg von 17% für die Gemeinde Schiffdorf bedeutet. Sellstedt, Wehdel und Schiffdorf werden dabei die höchsten Anstiege zu erwarten haben.</p> <p>Die meisten Kinder im Kindergartenalter sind weiterhin in Spaden/Laven wohnhaft.</p>
Vorhandene Einrichtungen/ Auslastung	<p>In der Gemeinde Schiffdorf sind insgesamt 11 Einrichtungen mit aktuell 778 zur Verfügung stehenden und laut Betriebserlaubnis zugelassenen Plätzen vorzufinden.</p> <p>Wegen 4 freizuhaltender Plätze stehen tatsächlich jedoch nur 774 Plätze für 715 angemeldete Kinder zur Verfügung.</p> <p>Neu hinzugekommen sind in diesem Berichtsjahr die Krippe Achter de Kark in Schiffdorf mit 30 Krippenplätzen sowie die Krippe Sellstedt mit 30 Krippenplätzen, wodurch sich die angebotenen Plätze entsprechend erhöht haben.</p> <p>Die Auslastung bei den Einrichtungen liegt bei 92% mit 715 belegten Plätzen.</p> <p>Die Träger der Einrichtungen sind die Gemeinde selber sowie der Kirchenkreis Bremerhaven und die Kirchengemeinde Schiffdorf.</p>
Kinderbetreuung unter drei Jahren	<p>Bis zum dritten Lebensjahr wurden in allen 9 von 11 Einrichtungen insgesamt 132 der 452 statistisch erfassten Kinder institutionell betreut. Das entspricht einer Betreuungsquote von 29%.</p> <p>Reine Krippenplätze wurden in den Einrichtungen Krippe Achter de Kark, in der Kita Regenbogen, Sin der Krippe Sellstedt, im Kiga Abenteuerland, der Kita Lüttje Friesen und im Kiga Wehdeler Butscherhus angeboten. Hier waren von 132 zur Verfügung stehenden Plätzen zum Stichtag 118 Plätze belegt (= 115 Kinder unter 3 Jahre und 3 Kinder über 3 Jahre). Weitere 17 Kinder dieser Altersgruppe wurden in den anderen Einrichtungen bzw. altersübergreifenden Gruppen in der Gemeinde betreut</p> <p>5 Kinder wurden zudem durch Kindertagespflegepersonen betreut, wodurch sich die Gesamtbetreuungsquote der unter Dreijährigen auf 32% erhöht.</p>
Betreuung im Kindergartenalter	<p>Nach der statistischen Datenerhebung befanden sich zum Stichtag von insgesamt 436 in der Gemeinde gemeldeten Kindern, 394 Kinder in institutioneller Betreuung, woraus sich eine Betreuungsquote von 90% ergibt. Diese wurden in reinen Kitagruppen oder altersübergreifenden Gruppen betreut. Die größten Einrichtungen waren auch in diesem Jahr der Kita Regenbogen, das Sellster Kinnerhus, der Kiga Abenteuerland, der Kita Lüttje Friesen und der Kiga Wehdeler Butscherhus, in denen von den 394 Kindern dieser Altersgruppe alleine schon 339 Kinder betreut wurden. Insgesamt standen 21 Gruppen mit insgesamt 470 Plätzen zur Verfügung.</p> <p>In Sellstedt lässt sich eine über 100%ige Auslastung feststellen, die auf Kinder aus anderen Ortschaften schließen lässt, die diese Einrichtung besuchen.</p> <p>4 Kinder nahmen zudem die Kindertagespflege als zusätzliches Angebot in Anspruch.</p>
Betreuung im Grundschulalter	<p>Zum Stichtag wurden von insgesamt 504 statistisch erfassten Kindern im Grundschulalter, 189 Kinder in den Einrichtungen betreut. 169 Kinder belegten Hortplätze in den Einrichtungen Geeste Strolche, Hort Schiffdorf, Sellster Kinnerhus, Kiga Abenteuerland und im Wehdeler Butscherhus, die 10 Gruppen mit 176 Plätzen anbieten. 20 weitere Kinder dieser Altersgruppe wurden im Kiga Bramel, Kiga Geestenseth, Kiga Abenteuerland, in der Kita Lüttje Friesen und im Kiga Wehden betreut, sodass die Betreuungsquote bei 38% liegt.</p> <p>4 Kinder dieser Altersstufe (die Hälfte weniger als noch im Vorjahr) nahmen zum Stichtag eine Betreuung im Rahmen der Kindertagespflege in Anspruch.</p>
Kindertagespflege	<p>Zum Erhebungszeitpunkt wurden in der Gemeinde insgesamt 20 Kinder durch Kindertagespflegepersonen betreut. Die Betreuungsverhältnisse bei den unter Dreijährigen stellten dabei den größten Teil dar.</p>
Familienfreundlichkeit	<p>Kürzere Betreuungszeiten nahmen weiter ab. Waren es 2018 noch 31 Kinder, werden aktuell keine Kinder mehr vier bzw. bis vier Stunden betreut. Die Betreuungszeiten von vier bis sechs Stunden nahmen dagegen weiter zu und stiegen auf aktuell 334 Kinder. Weitere 381 Kinder wurden im aktuellen Berichtsjahr ganztags in den Einrichtungen betreut. Die Betreuungsmöglichkeiten mit den langen Öffnungszeiten (bei den meisten Einrichtungen von mindestens 7-16 Uhr) und das Mittagsangebot in allen Einrichtungen lassen auch in diesem Jahr darauf schließen, dass Schiffdorf sehr viel dafür tut, dass die Vereinbarkeit von Familie und Beruf durch die Einrichtungen in der Gemeinde gewährleistet wird.</p>
Integration-Inklusion	<p>Zum Stichtag wurde in der Gemeinde in diesem Berichtsjahr keine Integrationsgruppe angeboten. 2 Kinder mit anerkannten Förderbedarf belegten jeweils einen Integrationsplatz in der Kita Regenbogen und im Kiga Sellster Kinnerhus.</p>
Soziale Gesichtspunkte	<p>Für 31 Kinder (4%) wurde der Elternbeitrag durch den Landkreis finanziert. 37 von 547 täglich an Kinder ausgegebene Mittagessen, die in allen Einrichtungen angeboten wurden, wurden durch Sozialtransferleistungen übernommen.</p>
Qualifikation des Personals	<p>Insgesamt sind 108 Fachkräfte in den Einrichtungen in der Gemeinde tätig. Neben einem*r Hochschulabsolventen*in sind 73 Erzieher*innen und 34 Personen aus anderen Bindungsgängen beschäftigt. 4 Beschäftigte verfügen zudem über eine Zusatzausbildung im heilpädagogischen Bereich.</p>

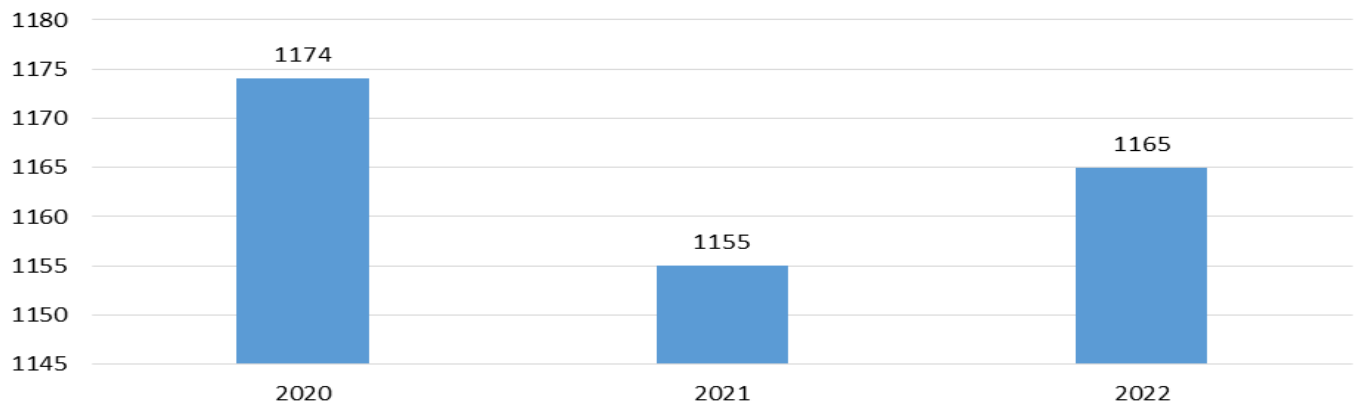
Gemeinde Schiffdorf Ort/ Ortsteil	Bramel	Geestenseth	Schiffdorf		
Kinder im Einzugsbereich:					
unter 1 Jahr	4	6	31		
1 bis unter 2 Jahren	5	7	36		
2 bis unter 3 Jahren	8	13	30		
3 bis unter 6 Jahren	16	20	96		
6 bis unter 11 Jahren	21	40	111		
Kinder gesamt:	54	86	304		
Einrichtung	Kiga Bramel	Kiga Geestenseth Geeste Strolche	Krippe Achter de Kark	Hort Schiffdorf	Ev. Kita Regenbogen
Träger	EG Schiffdorf	EG Schiffdorf	Kirchenkreis Bremerhaven	EG Schiffdorf	Kirchengem. Schiffdorf
Angebote Plätze am 01.02.19					
Krippenplätze	0	0	30	0	12
Kindergartenplätze (Kita, AÜ- und Integration)	25	35	0	0	95
Spielkreise	0	0	0	0	0
Hortplätze	0	20	0	40	0
max. zugelassene Plätze laut Betriebserlaubnis	25	55	30	40	107
tatsächlich belegbare Plätze (nach Reduzierung)	25	51	30	40	107
freizuhaltende Plätze	0	4	0	0	0
Angebote Gruppen	1	3	2	2	5
Belegte Plätze am 01.02.19					
1. Lebensjahr	0	0	2	0	0
in % des Jahrgangs	0%	0%	6%	0%	0%
2. Lebensjahr	0	0	12	0	3
in % des Jahrgangs	0%	0%	33%	0%	8%
3. Lebensjahr	2	7	12	0	11
in % des Jahrgangs	25%	54%	40%	0%	37%
Kindergartenalter (3 -u. 6 Jahre)	16	20	2	0	93
in % der Altersgruppe	100%	100%	2%	0%	97%
Schulkinderalter (6 -u. 11 Jahre)	1	23	0	40	0
in % der Altersgruppe	5%	58%	0%	36%	0%
Summe der Kinder:	19	50	28	40	107
doppelte Platzbelegung:	0	0	0	0	0
Belegte Plätze gesamt:	19	50	28	40	107
Belegungsquote (in Bezug auf tats. belegbare Plätze)	76%	98%	93%	100%	100%
Dauer der Nutzung:					
bis 4 Stunden	0	0	0	0	0
4 Stunden	0	0	0	0	0
über 4 bis unter 6 Stunden	6	39	0	40	25
über 6 Stunden (ganztags)	13	11	28	0	82
Qualifikation des Personals:					
Sozial-/Diplompädagoginnen/-pädagogen	0	0	0	0	1
Erzieherinnen/Erzieher	2	4	5	2	12
Heilpädagoginnen/-pädagogen	0	0	0	0	0
andere Bildungsgänge	1	3	3	2	6
Gesamt	3	7	8	4	19
davon: Zusatz Heilpädagogik	0	1	0	0	0
davon: Zusatz Frühpädagogik	0	0	0	0	0
Grunddaten:					
Konzeption seit:	Mrz 16	Feb 18	Jan 19	Feb 18	Jul 17
Letzte Neufassung:	Mrz 16	0	Jan 19	0	Jan 19
Zertifizierung seit:	0	0	noch offen	0	Jan 12
welches Verfahren?	0	0	QMSK	0	QMSK
Weiteres:					
Warme Mahlzeiten	13	31	28	40	82
Finanziert durch Sozialtransfer	0	5	2	3	6
Längste Öffnungszeiten	7:30-16:00	7:00-17:00	7:00-15:00	13:00-17:00	7:00-16:00
Öffnungstage	233	233	233	233	233
Schließstage	15	15	15	15	15
Sonderöffnungen Ferien	0	36	0	36	0
Kinder mit Migrationshintergrund	1	13	5	16	35
belegte Integrationsplätze	0	0	0	0	1
Anzahl Integrationsgruppen	0	0	0	0	0
unbesetzte Planstellen	0	0	0	0	0
qualifizierte Vertretungen	1	2	0	1	0

Gemeinde Schiffdorf Ort/ Ortsteil	Sellstedt		Spaden/Laven		Wehdel	Wehden	Gesamt
Kinder im Einzugsbereich:							
unter 1 Jahr	16		57		20	8	142
1 bis unter 2 Jahren	33		52		22	11	166
2 bis unter 3 Jahren	30		49		11	3	144
3 bis unter 6 Jahren	74		157		52	21	436
6 bis unter 11 Jahren	62		174		70	26	504
Kinder gesamt:	215		489		175	69	1392
Einrichtung	Krippe Sellstedt	Kiga Sellster Kinnerhus	Kiga Abenteuer- land	Kita Spaden Lüttje Friesen	Kiga Wehdeler Butscherhus	Kiga Wehden	Gesamt
Träger	EG Schiffdorf	EG Schiffdorf	EG Schiffdorf	EG Schiffdorf	EG Schiffdorf	EG Schiffdorf	
Angebote Plätze am 01.02.19							
Krippenplätze	30	0	15	30	15	0	132
Kindergartenplätze (Kita, AÜ- und Integration)	0	80	75	75	60	25	470
Spielkreise	0	0	0	0	0	0	0
Hortplätze	0	32	52	0	32	0	176
max. zugelassene Plätze laut Betriebserlaubnis	30	112	142	105	107	25	778
tatsächlich belegbare Plätze (nach Reduzierung)	30	112	142	105	107	25	774
freizuhaltende Plätze	0	0	0	0	0	0	4
Angebote Gruppen	2	6	7	5	6	1	40
Belegte Plätze am 01.02.19							
1. Lebensjahr	0	0	0	0	0	0	2
in % des Jahrgangs	0%	0%	0%	0%	0%	0%	1%
2. Lebensjahr	13	0	6	9	7	0	50
in % des Jahrgangs	39%	0%	12%	17%	32%	0%	30%
3. Lebensjahr	11	0	8	19	9	1	80
in % des Jahrgangs	37%	0%	16%	39%	82%	33%	56%
Kindergartenalter (3 -u. 6 Jahre)	0	77	54	64	51	17	394
in % der Altersgruppe	0%	104%	34%	41%	98%	81%	90%
Schulkinderalter (6 -u. 11 Jahre)	0	32	57	4	29	3	189
in % der Altersgruppe	0%	52%	33%	2%	41%	12%	38%
Summe der Kinder:	24	109	125	96	96	21	715
doppelte Platzbelegung:	0	0	0	0	0	0	0
Belegte Plätze gesamt:	24	109	125	96	96	21	715
Belegungsquote (in Bezug auf tats. belegbare Plätze)	80%	97%	88%	91%	90%	84%	92%
Dauer der Nutzung:							
bis 4 Stunden	0	0	0	0	0	0	0
4 Stunden	0	0	0	0	0	0	0
über 4 bis unter 6 Stunden	0	58	89	20	53	4	334
über 6 Stunden (ganztags)	24	51	36	76	43	17	381
Qualifikation des Personals:							
Sozial-/Diplompädagoginnen/-pädagogen	0	0	0	0	0	0	1
Erzieherinnen/Erzieher	4	9	8	15	9	3	73
Heilpädagoginnen/-pädagogen	0	0	0	0	0	0	0
andere Bildungsgänge	3	4	4	4	4	0	34
Gesamt	7	13	12	19	13	3	108
davon: Zusatz Heilpädagogik	1	2	0	0	0	0	4
davon: Zusatz Frühpädagogik	0	0	0	0	0	0	0
Grunddaten:							
Konzeption seit:	Nov 18	Feb 15	Jan 15	Jan 04	Jan 14	Jul 15	
Letzte Neufassung:	0	Nov 18	Mrz 16	Feb 18	0	Jul 15	
Zertifizierung seit:	0	0	0	0	0	0	
welches Verfahren?	0	0	0	0	0	0	
Weiteres:							
Warme Mahlzeiten	24	80	84	76	72	17	547
Finanziert durch Sozialtransfer	1	4	7	0	9	0	37
Längste Öffnungszeiten	7:30-15:00	7:00-17:00	7:00-17:00	7:00-17:00	7:00-17:00	7:00-16:00	
Öffnungstage	233	233	233	233	233	233	
Schließstage	15	15	15	15	15	15	
Sonderöffnungen Ferien	0	36	36	0	36	0	
Kinder mit Migrationshintergrund	5	31	53	18	29	10	216
belegte Integrationsplätze	0	1	0	0	0	0	2
Anzahl Integrationsgruppen	0	0	0	0	0	0	0
unbesetzte Planstellen	0	0	5	0	1	0	6
qualifizierte Vertretungen	3	3	4	3	2	2	21

8. Stadt Cuxhaven

Stadt Cuxhaven	Vorjahre				Aktuell	Vergleich zum Vorjahr in %	5-Jahres-Durchschnitt (2015-2019)	Fortschreibung			3-Jahres-Durchschnitt (2020-2022)	durchschnittliche Entwicklung in %
	2015	2016	2017	2018				2020	2021	2022		
Stadt Cuxhaven	1033	1065	1081	1222	1252	2	1130,6	1174	1155	1165	1165	3

Prognostizierte Entwicklung der Kinderzahlen im Kindergartenalter (2020 - 2022):



Gesamtentwicklung (2015 - 2022)



Demographische Entwicklung	Zum Stichtag am 01.02.2019 sind in der Stadt Cuxhaven 1.252 Kinder im Kindergartenalter gemeldet. Im Vergleich zum Vorjahr ist hier ein Anstieg um 30 Kinder und 2% zu verzeichnen. Für 2020 werden mit 1.174 Kindern fast 100 Kinder weniger prognostiziert, die bis 2022 zwar weiter sinken, aber dennoch recht konstant und über dem Niveau von 2018 bleiben. Durchschnittlich werden etwa 1.165 Kinder für die Stadt Cuxhaven zu erwarten sein, was für die Gesamtentwicklung bis 2022 wiederum einen Anstieg von 3% für die Stadt Cuxhaven bedeutet.
Vorhandene Einrichtungen/ Auslastung	In der Stadt Cuxhaven sind insgesamt 30 Einrichtungen mit aktuell 2.311 zur Verfügung stehenden und laut Betriebserlaubnis zugelassenen Plätzen vorzufinden. Wegen 50 freizuhaltender Plätze stehen tatsächlich jedoch nur 2.261 Plätze für 2.166 Kinder, genau wie im Vorjahr, zur Verfügung, woraus sich eine Auslastung von 96% zum Stichtag ergibt. Die Träger der Einrichtungen in der Stadt sind der Paritätische Cuxhaven, das DRK Cuxhaven/ Hadeln, der ev. Kitaverband, die kath. Pfarrgemeinde St. Marien und der Förderkreis Waldorfpädagogik e.V..
Kinderbetreuung unter drei Jahren	Bis zum dritten Lebensjahr wurden in 22 von 30 Einrichtungen insgesamt 327 der 1.165 statistisch erfassten Kinder institutionell betreut. Das entspricht einer Betreuungsquote von 33% . Reine Krippenplätze wurden wie im vergangenen Jahr in den Einrichtungen Am Rathausplatz, Kreuzkirche, Friedrichstraße, Kita Franzenburg, Nordlicht, Süderwisch, St. Marien, St. Getrud Döse, Emmaus, Gnadenkirche, Lummerland, Lüderitzstraße, Martinskirche, St. Nicolai, St. Willehad, Wilhem-Volkmer-Weg und im Waldorfkiga Cuxhaven angeboten. Hier waren von 315 zur Verfügung stehenden Plätzen zum Stichtag 281 Plätze belegt. Weitere 46 Kinder dieser Altersgruppe wurden in den anderen Einrichtungen bzw. altersübergreifenden Gruppen in der Stadt betreut 60 Kinder wurden zudem durch Kindertagespflegepersonen betreut, wodurch sich die Gesamtbetreuungsquote der unter Dreijährigen auf 36% erhöht.
Betreuung im Kindergartenalter	Nach der statistischen Datenerhebung befanden sich zum Stichtag von insgesamt 1.252 in der Stadt gemeldeten Kindern, 1.201 Kinder in institutioneller Betreuung, woraus sich eine Betreuungsquote von 96% ergibt. Diese wurden in reinen Kitagruppen oder altersübergreifenden Gruppen betreut. Die größten Einrichtungen mit einem Angebot von jeweils über 70 Plätzen waren in diesem Jahr die Kita Am Rathausplatz, Franzenburg, Süderwisch, St. Abundus, St. Marien, Emmaus, Lummerland und St. Nicolai. Alleine hier wurden von den 1.206 betreuten Kindern dieser Altersgruppe 558 Kinder betreut. Insgesamt standen 63 Gruppen mit insgesamt 1.306 Plätzen zur Verfügung. Genau wie letztem Jahr nahmen 16 Kinder die Kindertagespflege als zusätzliches Angebot in Anspruch.
Betreuung im Grundschulalter	Zum Stichtag wurden von insgesamt 1.416 statistisch erfassten Kindern im Grundschulalter, 638 Kinder betreut, woraus sich eine Betreuungsquote von 45% ergibt. In 19 von 30 Einrichtungen war eine Betreuung in Hortgruppen möglich. Insgesamt 33,5 Gruppen mit 672 Plätzen standen für Kinder dieser Altersgruppe in der Stadt Cuxhaven zur Verfügung. 21 Kinder dieser Altersgruppe unter 15 Jahren nahmen zum Stichtag eine Betreuung im Rahmen der Kindertagespflege in Anspruch.
Kindertagespflege	Insgesamt wurden 97 Kinder durch Kindertagespflegepersonen betreut, wovon die Gruppe der unter Dreijährigen mit 60 Betreuungen genau wie schon im letzten Jahr den mit Abstand größten Teil ausmacht. Die 16 Kinder im Kindergartenalter sowie die 21 Kinder im Grundschulalter halten sich dabei annähernd die Waage.
Familienfreundlichkeit	Bis auf 3 Einrichtungen in der Stadt sind die Kitas in aller Regel darauf ausgerichtet, eine Ganztagsbetreuung zu gewährleisten, was 957 Kinder nutzten. Eine vier- bis sechsstündige Betreuung nahmen 1.082 Kinder und eine vierstündige Betreuung 130 Kinder in Anspruch. 3 Plätze in der Kita 12 Apostel sind im Platzsharing belegt.
Integration-Inklusion	Wieder 18 Einrichtungen verfügten über insgesamt 32 Integrationsgruppen. 97 Kinder mit anerkanntem Förderbedarf belegten zum Stichtag entsprechende Integrationsplätze in der Stadt.
Soziale Gesichtspunkte	Für 431 von insgesamt 2.186 betreuten Kindern wurde der Elternbeitrag durch den Landkreis finanziert, was einen prozentualen Anteil von 20% ergibt. Von den 1.952 täglich an Kinder ausgegebenen Mittagessen wurden insgesamt 637 Mittagessen durch Sozialtransferleistungen finanziert.
Qualifikation des Personals	In Cuxhaven sind insgesamt 441 Mitarbeitende in den Einrichtungen tätig. Davon verfügen 10 Personen über einen Hochschulabschluss, 349 über eine Erzieherausbildung und 26 über eine heilpädagogische Ausbildung. 56 Personen kommen aus anderen Bildungsgängen. 169 der dort Tätigen verfügen zudem über eine Zusatzqualifikation im heilpädagogischen Bereich und 39 Personen über eine frühkindliche Zusatzausbildung.

Stadt Cuxhaven	Cuxhaven										
Ort/ Ortsteil	Cuxhaven										
Kinder im Einzugsbereich:											
unter 1 Jahr	396										
1 bis unter 2 Jahren	366										
2 bis unter 3 Jahren	403										
3 bis unter 6 Jahren	1252										
6 bis unter 11 Jahren	1416										
Kinder gesamt:	3833										
Einrichtung	12 Apostel	Der Kiga am Meer/ St.Petri	DRK-Kita Am Rathausplatz	Kita Kreuzkirche	DRK-Kita Friedrichstraße	DRK-Kita Franzensburg	DRK-Hort Franzensburg	DRK-Kiga Lüdingworth	DRK-Kita Nordlicht	DRK-Kita Süderwisch	Ev.luth. Kita St. Abundus
Träger	Kath. Pfarrgem. St. Marien	Ev. Kitaverband Cuxhaven	DRK Cux/ Hadeln gGmbH	Ev. Kitaverband Cuxhaven	DRK Cux/ Hadeln gGmbH	DRK Cux/ Hadeln gGmbH	DRK Cux/ Hadeln gGmbH	DRK Cux/ Hadeln gGmbH	DRK Cux/ Hadeln gGmbH	DRK Cux/ Hadeln gGmbH	Ev. Kitaverband Cuxhaven
Angebotene Plätze am 01.02.19											
Krippenplätze	0	0	30	15	15	30	0	0	15	30	0
Kindergartenplätze (Kita, AÜ- und Integration)	23	46	79	56	25	86	0	53	28	84	71
Spielkreise	0	0	0	0	0	0	0	0	0	0	0
Hortplätze	0	0	20	20	0	0	60	20	20	0	40
max. zugelassene Plätze laut Betriebserlaubnis	23	46	129	91	40	116	60	73	63	114	111
tatsächlich belegbare Plätze (nach Reduzierung)	23	46	126	91	40	116	60	64	63	106	105
freizuhaltende Plätze	0	0	3	0	0	0	0	9	0	8	6
Angebotene Gruppen	1	2	7	5	2	6	3	3,5	3,5	6	5,5
Belegte Plätze am 01.02.19											
1. Lebensjahr	0	0	3	0	0	1	0	0	0	2	0
in % des Jahrgangs	0%	0%	1%	0%	0%	0%	0%	0%	0%	1%	0%
2. Lebensjahr	0	0	6	1	2	10	0	1	5	13	0
in % des Jahrgangs	0%	0%	2%	0%	1%	3%	0%	0%	1%	4%	0%
3. Lebensjahr	0	2	18	14	6	17	0	8	10	12	7
in % des Jahrgangs	0%	0%	4%	3%	1%	4%	0%	2%	2%	3%	2%
Kindergartenalter (3 -u. 6 Jahre)	23	44	79	56	6	85	0	35	28	69	58
in % der Altersgruppe	2%	4%	6%	4%	0%	7%	0%	3%	2%	6%	5%
Schulkinderalter (6 -u. 11 Jahre)	0	0	20	12	0	0	60	16	18	10	40
in % der Altersgruppe	0%	0%	1%	1%	0%	0%	4%	1%	1%	1%	3%
Summe der Kinder:	23	46	126	83	14	113	60	60	61	106	105
doppelte Platzbelegung:	0	0	0	0	0	0	0	0	0	0	0
Belegte Plätze gesamt:	23	46	126	83	14	113	60	60	61	106	105
Belegungsquote (in Bezug auf tats. belegbare Plätze)	100%	100%	100%	91%	35%	97%	100%	94%	97%	100%	100%
Dauer der Nutzung:											
bis 4 Stunden	0	0	0	0	0	0	0	0	0	0	0
4 Stunden	5	4	6	4	1	9	0	5	0	20	3
über 4 bis unter 6 Stunden	6	27	34	38	1	25	60	30	31	17	59
über 6 Stunden (ganztags)	15	15	86	41	12	79	0	25	30	69	43
Qualifikation des Personals:											
Sozial-/Diplompädagoginnen/-pädagogen	0	0	1	0	0	0	0	0	0	0	0
Erzieherinnen/Erzieher	3	6	30	16	5	22	7	9	8	24	13
Heilpädagoginnen/-pädagogen	2	0	0	1	0	2	0	1	4	0	0
andere Bildungsgänge	0	0	1	5	3	5	0	2	2	3	3
Gesamt	5	6	32	22	8	29	7	12	14	27	16
davon: Zusatz Heilpädagogik	2	0	12	7	1	8	1	5	2	10	6
davon: Zusatz Frühpädagogik	0	0	4	2	1	5	0	0	1	5	1
Grunddaten:											
Konzeption seit:	Sep 14	Jan 00	Sep 16	Jan 96	Mai 09	Mai 12	Jul 17	Jun 94	Jan 94	Feb 17	Mrz 94
Letzte Neufassung:	Jan 19	Mrz 16	Okt 18	Jun 16	Dez 18	Jun 17	Dez 18	Apr 18	Nov 18	Okt 18	Mai 17
Zertifizierung seit:	0	Sep 18	Mrz 07	Sep 18	Apr 16	Apr 13	Apr 16	Apr 16	Apr 16	ezertif. 03/20	Sep 18
welches Verfahren?	0	QMSK	DIN EN ISO 900	QMSK	DIN ISO 9001	DIN ISO 9001	DIN ISO 9001	DIN EN ISO 900	DIN EN ISO 900	DIN EN ISO 9001:2	QMSK
Weiteres:											
Warme Mahlzeiten	21	36	120	68	13	108	60	35	61	97	98
Finanziert durch Sozialtransfer	4	19	59	7	8	11	6	1	8	41	21
Längste Öffnungszeiten	7:30-16:30	7:30-16:30	5:30-17:00	7:00-17:00	7:00-17:00	6:30-17:00	7:30-17:00	7:00-16:00	6:00-17:00	5:30-17:30	6:30-17:15
Öffnungstage	232	241	246	245	242	247	247	243	251	248	241
Schließstage	19	10	5	6	9	4	4	8	0	3	10
Sonderöffnungen Ferien	44	53	58	57	54	59	59	55	63	59	52
Kinder mit Migrationshintergrund	10	20	68	23	6	9	11	3	7	52	39
belegte Integrationsplätze	0	0	10	5	0	6	0	4	3	6	6
Anzahl Integrationsgruppen	0	0	3	2	0	2	0	1	1	2	2
unbesetzte Planstellen	0	0	0	0	0	0	0	0	0	0	0
qualifizierte Vertretungen	2	1	4	1,76	1,2	3,43	0,77	1,44	1,74	3,5	16,25

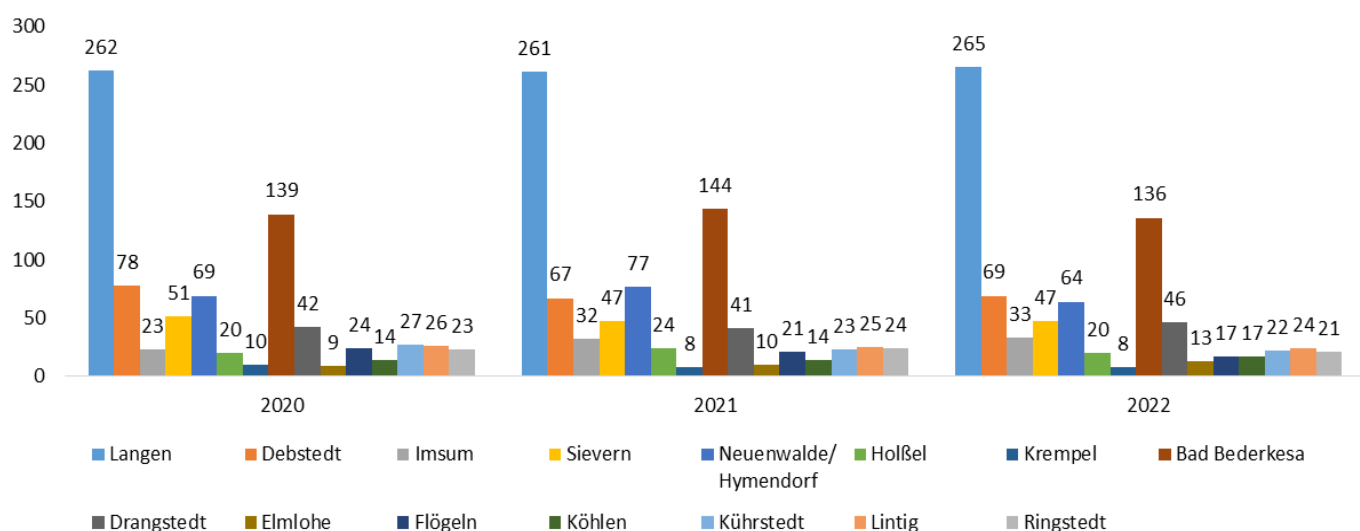
Stadt Cuxhaven										
Ort/ Ortsteil										
Kinder im Einzugsbereich:										
unter 1 Jahr	396									
1 bis unter 2 Jahren	366									
2 bis unter 3 Jahren	403									
3 bis unter 6 Jahren	1252									
6 bis unter 11 Jahren	1416									
Kinder gesamt:	3833									
Einrichtung	Hort Abendroth- schule	Hort Buchtkieker	Kath. Kita St. Marien	Kiga St. Gertrud- Döse	Kiga Kunterbunt	Kita Duhnen	Kita Emmaus	Kita Gnadenkirche	Kita Lummerland	Kita Lüderitz- straße
Träger	Pari Cux	Pari Cux	Kath. Pfarrgem. St. Marien	Ev. Kitaverband Cuxhaven	Pari Cux	Ev. Kitaverband Cuxhaven	Ev. Kitaverband Cuxhaven	Ev. Kitaverband Cuxhaven	Ev. Kitaverband Cuxhaven	Pari Cux
Angebote Plätze am 01.02.19										
Krippenplätze	0	0	15	15	0	0	15	15	15	30
Kindergartenplätze (Kita, AÜ- und Integration)	0	0	86	43	22	43	75	61	72	68
Spielkreise	0	0	0	0	0	0	0	0	0	0
Hortplätze	52	32	20	20	0	32	0	60	0	0
max. zugelassene Plätze laut Betriebserlaubnis	52	32	121	78	22	75	90	136	87	98
tatsächlich belegbare Plätze (nach Reduzierung)	52	32	117	78	22	75	77	133	87	98
freizuhaltende Plätze	0	0	4	0	0	0	13	3	0	0
Angebote Gruppen	2,5	1,5	6	4	1	3,5	5	7	5	5
Belegte Plätze am 01.02.19										
1. Lebensjahr	0	0	0	1	0	0	0	0	0	1
in % des Jahrgangs	0%	0%	0%	0%	0%	0%	0%	0%	0%	0%
2. Lebensjahr	0	0	3	5	0	0	8	8	15	7
in % des Jahrgangs	0%	0%	1%	1%	0%	0%	2%	2%	4%	2%
3. Lebensjahr	0	0	15	9	3	4	14	4	0	22
in % des Jahrgangs	0%	0%	4%	2%	1%	1%	3%	1%	0%	5%
Kindergartenalter (3 -u. 6 Jahre)	0	0	78	43	19	39	55	61	71	68
in % der Altersgruppe	0%	0%	6%	3%	2%	3%	4%	5%	6%	5%
Schulkinderalter (6 -u. 11 Jahre)	52	32	20	20	0	28	0	60	0	0
in % der Altersgruppe	4%	2%	1%	1%	0%	2%	0%	4%	0%	0%
Summe der Kinder:	52	32	116	78	22	71	77	133	86	98
doppelte Platzbelegung:	0	0	0	0	0	0	0	0	0	0
Belegte Plätze gesamt:	52	32	116	78	22	71	77	133	86	98
Belegungsquote (in Bezug auf tats. belegbare Plätze)	100%	100%	99%	100%	100%	95%	100%	100%	99%	100%
Dauer der Nutzung:										
bis 4 Stunden	0	0	0	0	0	0	0	20	0	0
4 Stunden	0	0	1	0	0	6	0	1	0	9
über 4 bis unter 6 Stunden	52	32	50	37	22	47	34	51	10	22
über 6 Stunden (ganztags)	0	0	65	41	0	18	43	61	76	67
Qualifikation des Personals:										
Sozial-/Diplompädagoginnen/-pädagogen	0	0	0	0	0	1	1	1	0	1
Erzieherinnen/Erzieher	5	3	16	12	4	9	19	21	25	10
Heilpädagoginnen/-pädagogen	0	0	4	1	0	1	0	2	3	3
andere Bildungsgänge	1	1	3	0	1	2	2	1	3	5
Gesamt	6	4	23	13	5	13	22	25	31	19
davon: Zusatz Heilpädagogik	3	2	13	8	2	4	6	13	19	4
davon: Zusatz Frühpädagogik	0	0	0	5	1	0	1	2	3	1
Grunddaten:										
Konzeption seit:	Aug 09	Aug 13	Sep 08	Jul 16	Apr 02	Aug 15	Jan 13	Jan 94	Jun 01	Okt 99
Letzte Neufassung:	Nov 16	Jan 18	Dez 18	Sep 18	Sep 12	Mai 18	Aug 18	Jun 18	Dez 18	Okt 16
Zertifizierung seit:	2017/2018	2017/2018	Apr 17	Sep 18	2017/2018	Sep 18	Sep 18	Sep 18	Sep 18	2017/2018
welches Verfahren?	QMSK	QMSK	QMSK	QMSK	QMSK	QMSK	QMSK	QMSK	QMSK	QMSK
Weiteres:										
Warme Mahlzeiten	52	32	113	77	0	66	77	132	86	78
Finanziert durch Sozialtransfer	14	16	50	17	0	8	22	86	46	8
Längste Öffnungszeiten	7:30-17:00	7:30-17:00	6:00-18:00	6:30-17:00	7:15-13:15	7:00-17:00	6:30-17:00	6:00-18:45	6:00-17:00	7:00-16:00
Öffnungstage	233	233	232	244	232	241	248	244	249	232
Schließstage	18	18	19	7	19	10	3	7	2	19
Sonderöffnungen Ferien	45	45	44	56	39	53	72	56	61	39
Kinder mit Migrationshintergrund	21	20	61	6	13	21	38	99	54	26
belegte Integrationsplätze	0	0	8	2	0	4	7	5	14	3
Anzahl Integrationsgruppen	0	0	2	1	0	1	2	2	4	1
unbesetzte Planstellen	0	0	0	0	0	0	0	0	1	0
qualifizierte Vertretungen	1	1	3,2	1,65	1	1	2	3	2,5	4

Stadt Cuxhaven Ort/ Ortsteil	Cuxhaven									Gesamt
Kinder im Einzugsbereich:										
unter 1 Jahr	396									396
1 bis unter 2 Jahren	366									366
2 bis unter 3 Jahren	403									403
3 bis unter 6 Jahren	1252									1252
6 bis unter 11 Jahren	1416									1416
Kinder gesamt:	3833									3833
Einrichtung	Kita Martinskirche	Kita St. Nicolai	Kita St. Willehad	Kita Wilhelm- Volkmer-Weg	Hort Neu- Lummerland	Spielkreis Abendroth	Strandkids	Waldorfkiga Cuxhaven	Waldkita Sahlenburg	Gesamt
Träger	Ev. Kitaverband Cuxhaven	Ev. Kitaverband Cuxhaven	Kath. Pfarrgem. St. Marien	DRK Cux/ Hadeln gGmbH	Ev. Kitaverband Cuxhaven	Pari Cux	DRK Cux/ Hadeln gGmbH	Förderkreis Waldorfpäd. Cux. e.V.	Pari Cux	
Angebotene Plätze am 01.02.19										
Krippenplätze	15	15	15	15	0	0	0	15	0	315
Kindergartenplätze (Kita, AÜ- und Integration)	61	70	36	68	0	0	0	35	15	1306
Spielkreise	0	0	0	0	0	18	0	0	0	18
Hortplätze	40	40	52	12	80	0	32	20	0	672
max. zugelassene Plätze laut Betriebserlaubnis	116	125	103	95	80	18	32	70	15	2311
tatsächlich belegbare Plätze (nach Reduzierung)	116	121	103	95	80	18	32	70	15	2261
freizuhaltende Plätze	0	4	0	0	0	0	0	0	0	50
Angebotene Gruppen	6	6	6	4,5	4	1	1,5	3,5	1	118,5
Belegte Plätze am 01.02.19										
1. Lebensjahr	0	0	0	1	0	0	0	0	0	9
in % des Jahrgangs	0%	0%	0%	0%	0%	0%	0%	0%	0%	2%
2. Lebensjahr	2	7	2	4	0	0	0	5	0	104
in % des Jahrgangs	1%	2%	1%	1%	0%	0%	0%	1%	0%	28%
3. Lebensjahr	11	11	9	14	0	0	0	4	0	214
in % des Jahrgangs	3%	3%	2%	3%	0%	0%	0%	1%	0%	53%
Kindergartenalter (3 -u. 6 Jahre)	57	63	36	61	0	18	0	34	15	1201
in % der Altersgruppe	5%	5%	3%	5%	0%	1%	0%	3%	1%	96%
Schulkinderalter (6 -u. 11 Jahre)	40	36	46	10	77	0	30	11	0	638
in % der Altersgruppe	3%	3%	3%	1%	5%	0%	2%	1%	0%	45%
Summe der Kinder:	110	117	93	90	77	18	30	54	15	2166
doppelte Platzbelegung:	0	0	0	0	0	0	0	0	0	0
Belegte Plätze gesamt:	110	117	93	90	77	18	30	54	15	2166
Belegungsquote (in Bezug auf tats. belegbare Plätze)	95%	97%	90%	95%	96%	100%	94%	77%	100%	96%
Dauer der Nutzung:										
bis 4 Stunden	0	0	0	0	0	0	0	0	0	20
4 Stunden	0	14	0	9	0	0	0	13	0	110
über 4 bis unter 6 Stunden	64	66	55	38	77	18	30	34	15	1082
über 6 Stunden (ganztags)	46	37	38	43	0	0	0	7	0	957
Qualifikation des Personals:										
Sozial-/Diplompädagoginnen/-pädagogen	1	1	1	0	1	0	0	1	0	10
Erzieherinnen/Erzieher	21	15	13	16	6	0	3	6	2	349
Heilpädagoginnen/-pädagogen	0	0	0	0	2	0	0	0	0	26
andere Bildungsgänge	1	1	2	2	1	2	0	4	0	56
Gesamt	23	17	16	18	10	2	3	11	2	441
davon: Zusatz Heilpädagogik	7	10	6	6	8	0	3	0	1	169
davon: Zusatz Frühpädagogik	1	3	1	2	0	0	0	0	0	39
Grunddaten:										
Konzeption seit:	Aug 95	Mai 16	Okt 90	Nov 17	Jan 15	Apr 04	Nov 17	Jul 05	Dez 16	
Letzte Neufassung:	Sep 16	0	Jan 14	Feb 19	Aug 18	Sep 12	Feb 19	Feb 18	Dez 18	
Zertifizierung seit:	Sep 18	Sep 18	Sep 18	Apr 18	Sep 18	0	Apr 16	Jul 05	0	
welches Verfahren?	QMSK	QMSK	QMSK	DIN EN ISO 900	QMSK	0	DIN EN ISO 900	TQ	0	
Weiteres:										
Warme Mahlzeiten	110	95	93	80	77	0	30	37	0	1952
Finanziert durch Sozialtransfer	47	20	45	5	56	0	4	8	0	637
Längste Öffnungszeit	6:00-17:00	6:30 -17:00	6:00-17:00	5:30-17:30	8:00-18:00	7:45-12:45	5:30-17:30	7:00-16:00	7:45-12:45	
Öffnungstage	246	241	233	246	249	232	246	234	235	
Schließstage	5	10	18	5	2	19	5	17	14	
Sonderöffnungen Ferien	58	52	42	58	61	39	58	46	43	
Kinder mit Migrationshintergrund	47	20	81	11	43	15	3	0	2	829
belegte Integrationsplätze	8	1	3	2	0	0	0	0	0	97
Anzahl Integrationsgruppen	2	1	2	1	0	0	0	0	0	32
unbesetzte Planstellen	0	0	1	0	0	0	0	0	0	2
qualifizierte Vertretungen	2	2,3	0,5	2,66	1,3	3	2,66	1	2	74,86


9. Stadt Geestland

Stadt Geestland	Vorjahre				Aktuell 2019	Vergleich zum Vorjahr in % 2018/2019	5-Jahres- Durchschnitt (2015-2019) Ø	Fortschreibung			3-Jahres- Durchschnitt (2020-2022) Ø	durchschnittliche Entwicklung in % Ø (2015-2019) bis Ø (2020-2022)
	2015	2016	2017	2018				2020	2021	2022		
Bad Bederkesa	130	165	166	171	150	-12	156	139	144	136	140	-11
Debstedt	59	52	58	76	77	1	64	78	67	69	71	11
Drangstedt	57	51	59	60	50	-17	55	42	41	46	43	-22
Elmlohe	17	14	9	11	12	9	13	9	10	13	11	-15
Flögeln	13	15	23	25	26	4	20	24	21	17	21	1
Holßel	15	16	20	21	26	24	20	20	24	20	21	9
Imsum	11	20	21	23	24	4	20	23	32	33	29	48
Köhlen	21	21	28	30	22	-27	24	14	14	17	15	-39
Krempel	14	18	18	17	12	-29	16	10	8	8	9	-45
Kührstedt	21	23	25	33	33	0	27	27	23	22	24	-11
Langen	235	240	256	284	306	8	264	262	261	265	263	-1
Lintig	24	25	22	31	24	-23	25	26	25	24	25	-1
Neuenwalde/ Hymendorf	43	52	64	68	76	12	61	69	77	64	70	16
Ringstedt	22	21	21	21	25	19	22	23	24	21	23	3
Sievern	46	50	47	57	51	-11	50	51	47	47	48	-4
gesamt	728	783	837	928	914	-2	838	817	818	802	812	-3

**Prognostizierte Entwicklung der Kinderzahlen im Kindergartenalter
(2020 - 2022):**



**Gesamtentwicklung
(2015 - 2022)**



Demographische Entwicklung	<p>Zum Stichtag am 01.02.2019 sind in der Stadt Geestland 914 Kinder im Kindergartenalter gemeldet. Im Vergleich zum Vorjahr ist hier ein minimaler Rückgang um 14 Kinder und 2% zu verzeichnen. Von 2020-2022 werden durchschnittlich 812 Kinder in der Stadt prognostiziert, was für die Gesamtentwicklung bis 2022 einen Rückgang von 3% für die Stadt Geestland bedeutet. Für 2020/2021 werden fast gleich viele Kinder (817 bzw. 818 Kinder) erwartet, die 2022 dann auf 802 Kinder etwas sinken werden.</p> <p>Krempel, Köhlen, Drangstedt und Elmlohe werden dabei am meisten vom Rückgang betroffen sein. Die meisten Kinder im Kindergartenalter sind wieder in Bad Bederkesa und Langen wohnhaft.</p>
Vorhandene Einrichtungen/ Auslastung	<p>In der Stadt Geestland sind zum Stichtag wieder insgesamt 23 Einrichtungen mit aktuell 1.364 zur Verfügung stehenden und laut Betriebserlaubnis zugelassenen Plätzen vorzufinden. Wegen 14 freizuhaltender Plätze stehen tatsächlich jedoch nur 1.350 Plätze für 1.189 Kinder zur Verfügung. Aufgrund fehlender Ganztagsgruppen in den beiden Einrichtungen Beerster Kinnerhus und Unterm Regelbogen in Bederkesa werden 24 Kinder doppelt gerechnet, wodurch insgesamt 1.213 Plätze belegt sind und eine Auslastung von 90% zum Stichtag nachzuweisen ist. Die Träger der Einrichtungen sind die Stadt Geestland selber, die Kirchengemeinde Bederkesa und die Kirchengemeinde St. Petri, der DRK Kreisverband Wesermünde, die Elbe-Weser-Werkstätten und der Verein zur Förderung der Waldorfpädagogik.</p>
Kinderbetreuung unter drei Jahren	<p>Bis zum dritten Lebensjahr wurden in 20 von 23 Einrichtungen insgesamt 194 der 802 statistisch erfassten Kinder institutionell betreut. Das entspricht einer Betreuungsquote von 24%. Reine Krippenplätze wurden in den Einrichtungen Beerster Kinnerhus, Unterm Regenbogen, Mühlenkita Debstedt, Imsum, Kapellenweg, Nimmerland, Storchennest, Martinskita, Neuenwalde, Ringstedt und in Sievern angeboten. Hier waren von 174 zur Verfügung stehenden Plätzen zum Stichtag 155 Plätze belegt. (= 154 Kinder + 1 Doppelbelegung). Weitere 40 Kinder dieser Altersgruppe wurden in den anderen Einrichtungen bzw. altersübergreifenden Gruppen in der Stadt betreut.</p> <p>In Elmlohe, Imsum und Köhlen lässt sich eine über 100%ige Auslastung feststellen, die auf Kinder aus anderen Ortschaften schließen lässt, die diese Einrichtungen besuchen. 61 Kinder wurden zudem durch Kindertagespflegepersonen betreut, wodurch sich die Gesamtbetreuungsquote der unter Dreijährigen auf 32% erhöht.</p>
Betreuung im Kindergartenalter	<p>Nach der statistischen Datenerhebung befanden sich zum Stichtag von insgesamt 914 in der Stadt Geestland gemeldeten Kindern, 868 Kinder in institutioneller Betreuung, woraus sich eine Betreuungsquote von 95% ergibt. Diese wurden in reinen Kitagruppen oder altersübergreifenden Gruppen betreut. Die größten Einrichtungen mit einem Angebot von jeweils über 60 Plätzen waren in diesem Jahr das Beerster Kinnerhus, der Kiga Unterm Regenbogen, die Mühlenkita Debstedt und die Kitas Drangstedt, Kapellenweg, Mittelfeldweg, Nimmerland, Storchennest und Neuenwalde. Alleine hier wurden von den 868 betreuten Kindern dieser Altersgruppe insgesamt 575 Kinder betreut. Insgesamt standen 47 Gruppen mit insgesamt 1.058 Plätzen zur Verfügung. In Köhlen und Kührstedt lässt sich eine über 100%ige Auslastung feststellen, die auf Kinder aus anderen Ortschaften schließen lässt, die diese Einrichtungen besuchen. 24 Kinder nahmen zudem die Kindertagespflege als zusätzliches Angebot in Anspruch.</p>
Betreuung im Grundschulalter	<p>Zum Stichtag wurden von insgesamt 1.051 statistisch erfassten Kindern im Grundschulalter, 127 Kinder betreut, woraus sich eine Betreuungsquote von 12% ergibt. Wieder in 6 von 23 Einrichtungen war eine Betreuung in Hortgruppen möglich. Insgesamt 7 Gruppen mit 132 Plätzen standen für Kinder dieser Altersgruppe in der Stadt Geestland zur Verfügung. 30 Kinder dieser Altersgruppe unter 15 Jahren nahmen zum Stichtag eine Betreuung im Rahmen der Kindertagespflege in Anspruch.</p>
Kindertagespflege	<p>Mit 115 betreuten Kindern bis unter 15 Jahren ist die Kindertagespflege in der Stadt Geestland im Vergleich zu anderen Gemeinden auch in diesem Berichtsjahr am stärksten ausgebaut. Mehr als die Hälfte der Betreuungen entfällt hier wieder auf die Gruppe der bis unter Dreijährigen (61 Kinder).</p>
Familienfreundlichkeit	<p>In der Stadt Geestland bleiben 208 Kinder für bis zu vier bzw. für vier Stunden, 645 Kinder bis zu sechs Stunden und 336 Kinder ganztags (über sechs Stunden) zur Betreuung in den Einrichtungen.</p>
Integration-Inklusion	<p>Zum Zeitpunkt der Erhebung gab es in den beiden großen Einrichtungen Beerster Kinnerhus und im Kiga unterm Regenbogen in Bederkesa sowie in der Kita Nimmerland in Langen 5 integrative Gruppen. Insgesamt 33 Kinder mit anerkannten Förderbedarf belegten hier entsprechende Integrationsplätze.</p>
Soziale Gesichtspunkte	<p>42 Kinder (4%) bekommen ihre Plätze durch den Landkreis mitfinanziert. Von den insgesamt 1.189 betreuten Kindern nehmen in etwa die Hälfte (628 Kinder) tägliche Mittagessen in 13 von 23 Einrichtungen in Anspruch. 51 Essen davon werden durch Sozialtransferleistungen übernommen.</p>
Qualifikation des Personals	<p>Insgesamt 170 Mitarbeitende sind in den Einrichtungen tätig. 5 verfügen über ein Studium im sozialpädagogischen Bereich, 109 sind ausgebildete Erzieher*innen bzw. Sozialassistenten*innen, 7 haben eine heilpädagogische Ausbildung und 49 Personen kommen aus anderen Bildungsgängen. Zudem verfügen insgesamt 23 Mitarbeitende über Zusatzausbildungen im frühkindlichen oder heilpädagogischen Bereich.</p>

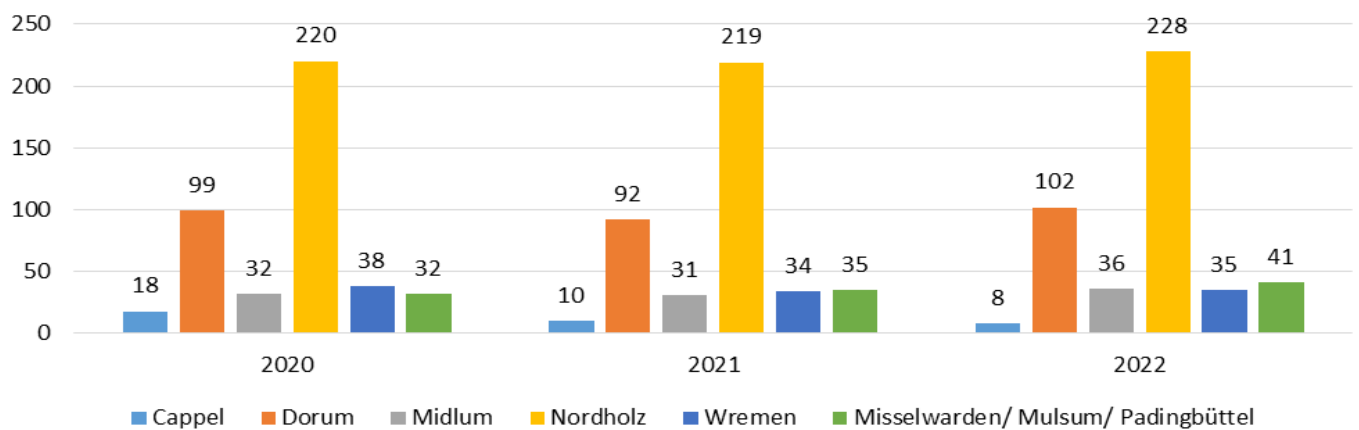
Stadt Geestland Ort/ Ortsteil	Bad Bederkesa			Debestedt	Drangstedt	Elmlohe	Flögeln	Holßel	Imsum	Köhlen	Krempel	Kührstedt
Kinder im Einzugsbereich:												
unter 1 Jahr	37			23	15	5	4	6	13	12	4	10
1 bis unter 2 Jahren	50			20	16	5	4	10	16	0	0	7
2 bis unter 3 Jahren	49			26	15	3	9	4	4	5	4	5
3 bis unter 6 Jahren	150			77	50	12	26	26	24	22	12	33
6 bis unter 11 Jahren	206			82	78	19	16	26	27	17	21	40
Kinder gesamt:	492			228	174	44	59	72	84	56	41	95
Einrichtung	"Beerster Kinnerhus"	Ev. Kiga "unterm Regenbogen"	Waldkiga "Waldzw erge"	Mühlenkita Debestedt	Kita Drangstedt "Lütje Hannen"	Kiga Elmlohe	"Flögelner Strolche"	Kita Holßel	Kita Imsum	Kiga Köhlen	Kiga Krempel	Kiga "Lütt-Kinner- Hus"
Träger	Stadt Geestland	Ev. Luth. Kirchengem. Bederkesa	Stadt Geestland	Stadt Geestland	Stadt Geestland	Stadt Geestland	Stadt Geestland	Stadt Geestland	Stadt Geestland	Stadt Geestland	Stadt Geestland	Stadt Geestland
Angebote Plätze am 01.02.19												
Krippenplätze	15	15	0	15	0	0	0	0	15	0	0	0
Kindergartenplätze (Kita, AÜ- und Integration)	111	84	15	71	75	25	35	25	25	41	25	50
Spielkreise	0	0	0	0	0	0	0	0	0	0	0	0
Hortplätze	20	0	0	0	0	0	0	0	0	0	0	0
max. zugelassene Plätze laut Betriebserlaubnis	146	99	15	86	75	25	35	25	40	41	25	50
tatsächlich belegbare Plätze (nach Reduzierung)	146	99	15	86	66	25	35	25	40	41	25	50
freizuhaltende Plätze	0	0	0	0	9	0	0	0	0	0	0	0
Angebote Gruppen	7	5	1	4	3	1	2	1	2	2	1	2
Belegte Plätze am 01.02.19												
1. Lebensjahr	0	0	0	0	0	0	0	0	0	0	0	0
in % des Jahrgangs	0%	0%	0%	0%	0%	0%	0%	0%	0%	0%	0%	0%
2. Lebensjahr	6	7	0	2	3	0	1	2	6	0	0	0
in % des Jahrgangs	12%	14%	0%	10%	19%	0%	25%	20%	38%	0%	0%	0%
3. Lebensjahr	12	7	0	11	6	4	4	2	6	5	1	2
in % des Jahrgangs	24%	14%	0%	42%	40%	133%	44%	50%	150%	100%	25%	40%
Kindergartenalter (3 -u. 6 Jahre)	80	55	15	69	49	10	23	17	24	28	10	39
in % der Altersgruppe	53%	37%	10%	90%	98%	83%	88%	65%	100%	127%	83%	118%
Schulkinderalter (6 -u. 11 Jahre)	20	0	0	0	0	0	0	0	0	0	0	0
in % der Altersgruppe	10%	0%	0%	0%	0%	0%	0%	0%	0%	0%	0%	0%
Summe der Kinder:	118	69	15	82	58	14	28	21	36	33	11	41
doppelte Platzbelegung:	16	8	0	0	0	0	0	0	0	0	0	0
Belegte Plätze gesamt:	134	77	15	82	58	14	28	21	36	33	11	41
Belegungsquote (in Bezug auf tats. belegbare Plätze)	92%	78%	100%	95%	88%	56%	80%	84%	90%	80%	44%	82%
Dauer der Nutzung:												
bis 4 Stunden	0	0	0	0	0	0	0	0	0	0	0	0
4 Stunden	12	13	5	18	13	4	9	1	0	10	2	0
über 4 bis unter 6 Stunden	65	26	10	43	17	10	19	20	10	23	9	41
über 6 Stunden (ganztags)	41	30	0	21	28	0	0	0	26	0	0	0
Qualifikation des Personals:												
Sozial-/Diplompädagoginnen/-pädagogen	0	0	0	0	0	0	0	0	0	0	0	0
Erzieherinnen/Erzieher	15	8	2	6	5	0	2	2	4	1	2	2
Heilpädagoginnen/-pädagogen	0	2	0	0	0	0	0	0	0	0	0	0
andere Bildungsgänge	3	5	0	4	4	2	2	0	1	4	0	3
Gesamt	18	15	2	10	9	2	4	2	5	5	2	5
davon: Zusatz Heilpädagogik	4	1	0	0	0	0	0	1	0	0	0	0
davon: Zusatz Frühpädagogik	0	1	0	0	0	0	0	1	0	0	0	0
Grunddaten:												
Konzeption seit:	Jul 05	Aug 08	Aug 16	Aug 98	Aug 14	Apr 15	Sep 09	Dez 99	Okt 98	Jun 10	Jan 02	Jul 16
Letzte Neufassung:	Aug 18	Aug 19	Jul 18	Jan 18	Aug 18	Nov 17	Jul 18	Jan 18	Mai 17	Jun 16	Aug 13	Jul 16
Zertifizierung seit:	Jul 15	0	Aug 08	Jan 11	0	0	0	Dez 99	Okt 08	0	Apr 12	0
welches Verfahren?	QfürK	0	QfürK	Kinderbildung	0	0	0	Kinderbildung	Kinderbildung	0	Kinderbildu	0
Weiteres:												
Warme Mahlzeiten	56	38	0	44	23	0	0	0	34	0	0	0
Finanziert durch Sozialtransfer	17	0	0	2	1	0	0	0	4	0	0	0
Längste Öffnungszeiten	7:00-17:00	7:00-17:00	7:30-12:30	7:30-14:00	7:30-16:00	8:00-13:00	7:30-12:30	7:30-13:00	7:30-14:30	7:00-13:00	7:30-12:30	7:30-13:30
Öffnungstage	227	227	226	227	226	227	227	226	226	227	227	227
Schließstage	24	24	25	24	25	24	24	25	25	24	24	24
Sonderöffnungen Ferien	0	0	0	0	0	0	0	0	0	0	0	0
Kinder mit Migrationshintergrund	19	20	0	5	7	0	1	0	0	1	0	2
belegte Integrationsplätze	8	3	0	0	0	0	0	0	13	0	0	0
Anzahl Integrationsgruppen	2	1	0	0	0	0	0	0	0	0	0	0
unbesetzte Planstellen	0	1	0	0	0	0	0	0	0	0	0	0
qualifizierte Vertretungen	0	2	0	0	0	0	0	0	0	0	0	0

Stadt Geestland Ort/ Ortsteil	Langen							Lintig	Neuenwalde/ Hymendorf	Ringstedt	Sievern	Gesamt
Kinder im Einzugsbereich:												
unter 1 Jahr	96							4	18	5	16	268
1 bis unter 2 Jahren	95							8	26	9	12	278
2 bis unter 3 Jahren	74							12	20	7	19	256
3 bis unter 6 Jahren	306							24	76	25	51	914
6 bis unter 11 Jahren	331							28	65	34	61	1051
Kinder gesamt:	902							76	205	80	159	2767
Einrichtung	Kita "Arche Noah"	Kita Kapellenweg	Kita Mittelfeldweg	Kita Nimmerland	DRK- Kita Storchennest	Martinskin- dergarten	MiKids	Kiga Lintig	Kita Neuenwalde "New ohler Kinnerhus"	Kita Ringstedt "Ringster Wichtelhus"	Kita Sievern	Gesamt
Träger	Kirchengem. St. Petri	Stadt Geestland	Stadt Geestland	Elbe-Weser- Werkstätten	DRK- Kreisverband Wesermünde	Verein zur Förderung der Waldorfpädä- gogik	Stadt Geestland	Stadt Geestland	Stadt Geestland	Stadt Geestland	Stadt Geestland	
Angebote Plätze am 01.02.19												
Krippenplätze	0	15	0	14	30	15	0	0	15	10	15	174
Kindergartenplätze (Kita, AÜ- und Integration)	24	71	75	61	60	25	0	25	70	15	50	1058
Spielkreise	0	0	0	0	0	0	0	0	0	0	0	0
Hortplätze	0	20	20	20	20	0	32	0	0	0	0	132
max. zugelassene Plätze laut Betriebserlaubnis	24	106	95	95	110	40	32	25	85	25	65	1364
tatsächlich belegbare Plätze (nach Reduzierung)	24	106	95	95	110	35	32	25	85	25	65	1350
freizuhaltende Plätze	0	0	0	0	0	5	0	0	0	0	0	14
Angebote Gruppen	1	5	4	5	6	2	2	1	4	2	3	66
Belegte Plätze am 01.02.19												
1. Lebensjahr	0	1	0	0	0	0	0	0	0	0	0	1
in % des Jahrgangs	0%	1%	0%	0%	0%	0%	0%	0%	0%	0%	0%	0%
2. Lebensjahr	0	6	0	5	15	4	0	0	6	2	1	66
in % des Jahrgangs	0%	6%	0%	5%	16%	4%	0%	0%	23%	22%	8%	24%
3. Lebensjahr	0	9	1	8	12	8	0	3	9	4	13	127
in % des Jahrgangs	0%	12%	1%	11%	16%	11%	0%	25%	45%	57%	68%	50%
Kindergartenalter (3 -u. 6 Jahre)	24	68	73	58	57	20	0	21	66	15	47	868
in % der Altersgruppe	8%	22%	24%	19%	19%	7%	0%	88%	87%	60%	92%	95%
Schulkinderalter (6 -u. 11 Jahre)	0	17	20	20	20	0	30	0	0	0	0	127
in % der Altersgruppe	0%	5%	6%	6%	6%	0%	9%	0%	0%	0%	0%	12%
Summe der Kinder:	24	101	94	91	104	32	30	24	81	21	61	1189
doppelte Platzbelegung:	0	0	0	0	0	0	0	0	0	0	0	24
Belegte Plätze gesamt:	24	101	94	91	104	32	30	24	81	21	61	1213
Belegungsquote (in Bezug auf tats. belegbare Plätze)	100%	95%	99%	96%	95%	91%	94%	96%	95%	84%	94%	90%
Dauer der Nutzung:												
bis 4 Stunden	0	0	0	0	0	0	30	0	0	0	0	30
4 Stunden	1	11	25	0	7	0	0	3	34	0	10	178
über 4 bis unter 6 Stunden	13	38	62	50	56	32	0	21	33	21	26	645
über 6 Stunden (ganztags)	10	52	7	41	41	0	0	0	14	0	25	336
Qualifikation des Personals:												
Sozial-/Diplompädagoginnen/-pädagogen	0	1	2	2	0	0	0	0	0	0	0	5
Erzieherinnen/Erzieher	2	7	6	9	13	4	3	1	8	3	4	109
Heilpädagoginnen/-pädagogen	0	0	0	3	0	0	0	0	0	0	2	7
andere Bildungsgänge	1	7	1	3	4	0	0	2	1	1	1	49
Gesamt	3	15	9	17	17	4	3	3	9	4	7	170
davon: Zusatz Heilpädagogik	0	0	2	4	2	0	0	0	0	0	0	14
davon: Zusatz Frühpädagogik	0	0	0	2	3	0	0	0	0	0	0	7
Grunddaten:												
Konzeption seit:	Aug 07	Sep 90	Sep 02	Jul 00	Jul 06	Jan 12	Jun 14	Aug 07	Dez 06	Aug 15	Jun 05	
Letzte Neufassung:	Aug 13	Sep 17	Jun 18	Jul 10	Nov 16	Mai 18	Jan 16	Sep 15	Dez 16	Dez 18	Feb 18	
Zertifizierung seit:	Jan 10	Sep 09	Dez 09	2009 - 2010	Jul 13	Okt 14	0	0	Dez 09	0	Jan 10	
welches Verfahren?	Qualitätshandb	Kinderbildung	Kinderbildung	Q für K	DIN EN ISO	TQV	0	0	Kinderbildung	0	Kinderbildung	
Weiteres:												
Warme Mahlzeiten	22	84	50	87	91	0	30	0	28	0	41	628
Finanziert durch Sozialtransfer	2	6	5	3	7	0	2	0	1	0	1	51
Längste Öffnungszeit	7:30-14:00	7:15-16:00	7:30-16:00	7:00-16:00	7:00-16:00	7:30-13:30	11:30-15:30	7:15-13:00	7:30-14:00	7:00-13:00	7:30-15:00	
Öffnungstage	228	225	228	231	228	221	229	227	227	227	226	
Schließtage	23	26	23	20	23	30	22	24	24	24	25	
Sonderöffnungen Ferien	0	0	0	0	0	0	0	0	0	0	0	
Kinder mit Migrationshintergrund	0	33	27	20	26	3	2	0	4	1	0	171
belegte Integrationsplätze	0	0	0	8	0	1	0	0	0	0	0	33
Anzahl Integrationsgruppen	0	0	0	2	0	0	0	0	0	0	0	5
unbesetzte Planstellen	0	0	0	0	0	0	0	0	0	0	0	1
qualifizierte Vertretungen	1	0	0	0	0	1	0	0	0	0	0	4

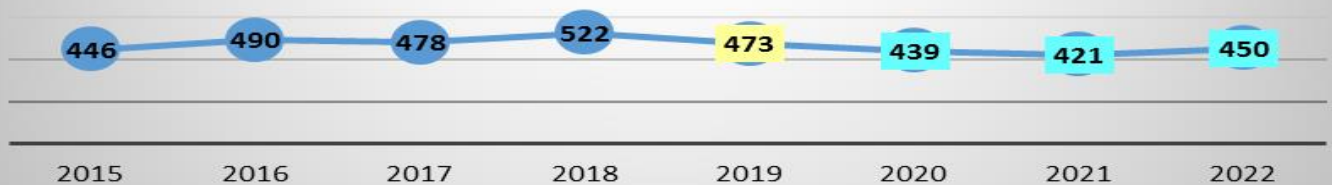
10. Gemeinde Wurster Nordseeküste

Gemeinde Wurster Nordseeküste	Vorjahre				Aktuell	Vergleich zum Vorjahr in %	5-Jahres- Durchschnitt (2015-2019)	Fortschreibung			3-Jahres- Durchschnitt (2020-2022)	durchschnittliche Entwicklung in %
	2015	2016	2017	2018	2019	2018/2019	Ø	2020	2021	2022	Ø	Ø (2015-2019) bis Ø (2020-2022)
Cappel	17	23	19	24	19	-21	20	18	10	8	12	-41
Dorum	110	121	109	125	105	-16	114	99	92	102	98	-14
Midlum	36	47	49	48	44	-8	45	32	31	36	33	-26
Misselwarden/ Mulsum/ Padingbüttel	37	31	31	29	30	3	32	32	35	41	36	14
Nordholz	208	224	211	234	223	-5	220	220	219	228	222	1
Wremen	38	44	59	62	52	-16	51	38	34	35	36	-30
gesamt	446	490	478	522	473	-9	482	439	421	450	437	-9

**Prognostizierte Entwicklung der Kinderzahlen im
Kindergartenalter (2020 - 2022):**



**Gesamtentwicklung
(2015 - 2022)**



Demographische Entwicklung	<p>Zum Stichtag am 01.02.2019 sind in der Gemeinde WNK 473 Kinder im Kindergartenalter gemeldet. Dies sind im Vergleich zum Vorjahr 49 Kinder (9%) weniger. Mit dem Rückgang wird in etwa das Niveau von 2017 erreicht. Die durchschnittlichen Werte von 2015-2019 liegen bei 482 Kindern in der Gemeinde WNK.</p> <p>Von 2020-2022 werden durchschnittlich 437 Kinder in der Gemeinde prognostiziert, was für die Gesamtentwicklung bis 2022 einen Rückgang von 9% für die Gemeinde WNK bedeutet. Während für 2020/2021 Rückgänge auf 439 bzw. 421 Kinder zu erwarten sein werden, werden die Zahlen 2022 wieder auf 450 Kinder ansteigen und das Niveau von 2015 erreichen. Am stärksten werden Cappel, Wremen und Midlum vom Rückgang betroffen sein.</p>
Vorhandene Einrichtungen/ Auslastung	<p>In der Gemeinde WNK sind insgesamt 11 Einrichtungen mit aktuell 888 zur Verfügung stehenden und laut Betriebserlaubnis zugelassenen Plätzen vorzufinden.</p> <p>Wegen 25 freizuhaltender Plätze stehen tatsächlich jedoch nur 863 Plätze für 651 Kinder zur Verfügung. Aufgrund fehlender Ganztagsgruppen in den Einrichtungen Am Wattenmeer, Küstenkind, Waldläufer, Eulenwald und Haus der kleinen Füße werden 102 Kinder doppelt gerechnet, wodurch insgesamt 753 Plätze belegt sind und eine Auslastung von 87% zum Stichtag nachzuweisen ist.</p> <p>Die Träger der Einrichtungen sind die Gemeinde, die Kirchengemeinden St. Urbanus und Spieka sowie der DRK Kreisverband Wesermünde e.V..</p>
Kinderbetreuung unter drei Jahren	<p>Bis zum dritten Lebensjahr wurden in 10 von 11 Einrichtungen insgesamt 171 der 450 statistisch erfassten Kinder institutionell betreut. Das entspricht einer Betreuungsquote von 37%. Reine Krippenplätze wurden in den Einrichtungen Am Wattenmeer, Strandpiraten, Baumhaus, Eulenwald, Haus der kleinen Füße, Arche Noah und Alle an Bord angeboten. Hier waren von 210 zur Verfügung stehenden Plätzen zum Stichtag 167 Plätze belegt. (145 Kinder + 22 Doppelbelegungen). Weitere 26 Kinder dieser Altersgruppe wurden in den anderen Einrichtungen bzw. altersübergreifenden Gruppen in der Gemeinde betreut.</p> <p>In Midlum lässt sich eine über 100%ige Auslastung feststellen, die auf Kinder aus anderen Ortschaften schließen lässt, die diese Einrichtung besuchen.</p> <p>16 Kinder wurden zudem durch Kindertagespflegepersonen betreut, wodurch sich die Gesamtbetreuungsquote der unter Dreijährigen auf 41% erhöht.</p>
Betreuung im Kindergartenalter	<p>Nach der statistischen Datenerhebung befanden sich zum Stichtag von insgesamt 473 in der Gemeinde gemeldeten Kindern, 461 Kinder in institutioneller Betreuung, woraus sich eine Betreuungsquote von 97% ergibt.</p> <p>Diese wurden in reinen Kitagruppen oder altersübergreifenden Gruppen betreut. Die drei größten Einrichtungen mit einem Angebot von jeweils über 100 Plätzen waren in diesem Jahr die Kiga Am Wattenmeer, die Kita Küstenkind und die Kita Waldläufer. Alleine hier wurde die Hälfte (231 Kinder) von den 461 betreuten Kindern dieser Altersgruppe betreut. Insgesamt standen 28 Gruppen mit insgesamt 678 Plätzen zur Verfügung.</p> <p>In Midlum und Wremen lässt sich eine über 100%ige Auslastung feststellen, die auf Kinder aus anderen Ortschaften schließen lässt, die diese Einrichtungen besuchen.</p> <p>8 Kinder nahmen zudem die Kindertagespflege als zusätzliches Angebot in Anspruch.</p>
Betreuung im Grundschulalter	<p>Zum Stichtag boten wie bereits im vergangenen Berichtsjahr keine der Einrichtungen in der Gemeinde eine Hortbetreuung an. 19 Kinder wurden in altersübergreifenden Gruppen betreut, was eine Betreuungsquote von 3% ergibt.</p> <p>6 Kinder im Schulalter nahmen die Möglichkeit der Kindertagespflege in Anspruch.</p>
Kindertagespflege	<p>Insgesamt wurden 30 Kinder im Rahmen der Kindertagespflege in der Gemeinde WNK betreut. Die Betreuungsverhältnisse bei den unter Dreijährigen stellen hier mit über der Hälfte (16) den Großteil dar.</p>
Familienfreundlichkeit	<p>Zum Erhebungszeitpunkt befanden sich in der Gemeinde insgesamt 40 Kinder in vierstündiger, 291 Kinder in bis zu sechsstündiger und 320 Kinder in einer ganztägigen Betreuung. Die ganztägige Betreuung wird in diesem Berichtsjahr dabei am häufigsten in Anspruch genommen.</p>
Integration-Inklusion	<p>In der Gemeinde wurden zum Stichtag im Kiga Am Wattenmeer und in der Kita Küstenkind 2 Integrationsgruppen angeboten. 7 Kinder mit anerkannten Förderbedarf belegten entsprechende Integrationsplätze.</p>
Soziale Gesichtspunkte	<p>Von den 651 betreuten Kindern wurde der Elternbeitrag zum Stichtag für 26 Kinder (4%) durch den Landkreis übernommen.</p> <p>455 Kinder nutzten zudem die Möglichkeit eines warmen Mittagessens, das nach Rückmeldung der Einrichtungen in 37 Fällen durch Sozialtransferleistungen finanziert wurde. Dies sind 32 Essen mehr als im Vorjahr, was auf die längeren, ganztägigen Betreuungszeiten zurückzuführen ist. Bis auf die Kita Lütte Kinnerstuv in Cappel bieten alle Einrichtungen eine Verpflegung an.</p>
Qualifikation des Personals	<p>Von den insgesamt 113 Beschäftigten in den Kitas in der Gemeinde verfügen 80 Mitarbeitende über eine Erzieherausbildung und 4 Beschäftigte über eine heilpädagogische Ausbildung. 29 Personen kommen aus anderen Bildungsgängen. Heilpädagogische und frühkindliche Zusatzqualifikationen können 19 Mitarbeitende vorweisen.</p>

EG Wurster Nordseeküste Ort/ Ortsteil	Cappel	Dorum		Midlum	Nordholz					Misselwarden /Mulsum/ Padingbüttel	Wremen	Gesamt
Kinder im Einzugsbereich:												
unter 1 Jahr	1	37		19				77		12	13	159
1 bis unter 2 Jahren	0	33		13				69		12	14	141
2 bis unter 3 Jahren	7	32		4				82		17	8	150
3 bis unter 6 Jahren	19	105		44				223		30	52	473
6 bis unter 11 Jahren	23	151		56				281		42	64	617
Kinder gesamt:	50	358		136				732		113	151	1540
Einrichtung	Kiga "Lütte Kinnerstuv"	Ev. Kiga "Am Wattenmeer"	Kiga "Strandpiraten"	Kiga "Das Baumhaus"	DRK- Kita Küstenkind (Elbestraße)	DRK- Kita "Waldläufer"	DRK- Krippe "Eulenwald"	Krippe "Haus der kleinen Füße" (Schulstraße)	Ev. Kita "Arche Noah"	Kiga "Wilde Kiste"	Kiga "Alle an Bord"	Gesamt
Träger	EG WNK	Ev. Kirchengem. St. Urbanus	EG WNK	EG WNK	DRK Kreisverband Wem e.V.	DRK Kreisverband Wem. E.V.	DRK Kreisverband Wem. E.V.	DRK Kreisverband Wem. E.V.	Kirchengem. Spieka	EG WNK	EG WNK	
Angebote Plätze am 01.02.19												
Krippenplätze	0	30	15	15	0	0	60	60	15	0	15	210
Kindergartenplätze (Kita, AÜ- und Integration)	25	103	50	75	125	125	0	0	50	50	75	678
Spielkreise	0	0	0	0	0	0	0	0	0	0	0	0
Hortplätze	0	0	0	0	0	0	0	0	0	0	0	0
max. zugelassene Plätze laut Betriebserlaubnis	25	133	65	90	125	125	60	60	65	50	90	888
tatsächlich belegbare Plätze (nach Reduzierung)	25	133	65	87	118	125	60	60	65	38	87	863
freizuhaltende Plätze	0	0	0	3	7	0	0	0	0	12	3	25
Angebote Gruppen	1	7	3	4	5	5	4	4	3	2	4	42
Belegte Plätze am 01.02.19												
1. Lebensjahr	0	0	0	0	0	0	0	1	0	0	0	1
in % des Jahrgangs	0%	0%	0%	0%	0%	0%	0%	1%	0%	0%	0%	1%
2. Lebensjahr	0	13	7	9	0	0	11	13	3	4	9	69
in % des Jahrgangs	0%	39%	21%	69%	0%	0%	16%	19%	4%	33%	64%	49%
3. Lebensjahr	2	19	7	5	3	0	21	16	12	8	8	101
in % des Jahrgangs	29%	59%	22%	125%	4%	0%	26%	20%	15%	47%	100%	67%
Kindergartenalter (3 -u. 6 Jahre)	15	70	37	56	80	81	0	0	46	23	53	461
in % der Altersgruppe	79%	67%	35%	127%	36%	36%	0%	0%	21%	77%	102%	97%
Schulkinderalter (6 -u. 11 Jahre)	0	2	4	3	5	0	0	0	1	2	2	19
in % der Altersgruppe	0%	1%	3%	5%	2%	0%	0%	0%	0%	5%	3%	3%
Summe der Kinder:	17	104	55	73	88	81	32	30	62	37	72	651
doppelte Platzbelegung:	0	10	0	0	24	38	13	17	0	0	0	102
Belegte Plätze gesamt:	17	114	55	73	112	119	45	47	62	37	72	753
Belegungsquote (in Bezug auf tats. belegbare Plätze)	68%	86%	85%	84%	95%	95%	75%	78%	95%	97%	83%	87%
Dauer der Nutzung:												
bis 4 Stunden	0	0	0	0	0	0	0	0	0	0	0	0
4 Stunden	0	7	3	6	1	7	3	2	0	3	8	40
über 4 bis unter 6 Stunden	17	42	33	31	51	28	14	5	39	10	21	291
über 6 Stunden (ganztags)	0	55	19	36	36	46	15	23	23	24	43	320
Qualifikation des Personals:												
Sozial-/Diplompädagoginnen/-pädagogen	0	0	0	0	0	0	0	0	0	0	0	0
Erzieherinnen/Erzieher	2	16	8	9	11	7	5	5	5	6	6	80
Heilpädagoginnen/-pädagogen	0	1	0	0	0	1	0	0	0	0	2	4
andere Bildungsgänge	0	3	0	2	2	5	5	6	4	0	2	29
Gesamt	2	20	8	11	13	13	10	11	9	6	10	113
davon: Zusatz Heilpädagogik	0	1	0	1	6	0	2	0	0	0	2	12
davon: Zusatz Frühpädagogik	0	1	0	0	0	0	0	0	2	1	3	7
Grunddaten:												
Konzeption seit:	Nov 17	Jun 13	in Arbeit	Okt 93	Jun 16	Mrz 97	Aug 16	Jun 16	Mai 17	Jun 05	Feb 96	
Letzte Neufassung:	Sep 18	Jan 19	0	Jan 17	im Prozess	Nov 17	Dez 18	0	Jul 17	Jul 05	Mai 10	
Zertifizierung seit:	0	Mrz 10	0	0	0	0	0	0	0	0	0	
welches Verfahren?	0	QMSK-Diakonie	0	0	0	0	0	0	0	0	0	
Weiteres:												
Warme Mahlzeiten	0	79	41	49	50	53	28	28	41	31	55	455
Finanziert durch Sozialtransfer	0	12	1	0	8	0	1	7	0	2	6	37
Längste Öffnungszeiten	8:00-13:00	7:00-17:00	7:00-14:00	6:30-17:00	6:30-17:30	6:30-17:30	6:30-17:30	6:30-17:30	7:00-14:00	7:00-16:00	7:00-16:00	
Öffnungstage	229	229	229	229	230	230	230	230	229	229	229	
Schließstage	20	20	20	20	17	17	15	17	20	20	20	
Sonderöffnungen Ferien	0	0	0	0	0	0	0	0	0	0	0	
Kinder mit Migrationshintergrund	0	22	14	5	18	9	9	3	4	4	8	96
belegte Integrationsplätze	0	4	0	0	3	0	0	0	0	0	0	7
Anzahl Integrationsgruppen	0	1	0	0	1	0	0	0	0	0	0	2
unbesetzte Planstellen	0	2	0	0	0	0	1	0	0	0	0	3
qualifizierte Vertretungen	1	9	4	5	2	2	8	0	5	2	2	40