

**Bestandserhebung  
zur  
Betreuung  
von  
Kindern  
im  
Landkreis Cuxhaven**

**Stand  
01.02.2017**

# INHALTSVERZEICHNIS

---

I.	ERGEBNISSE DER DATENERHEBUNG VOM 01.02.2017 .....	1
II.	DEMOGRAFIE IM LANDKREIS CUXHAVEN .....	2
1.	Entwicklung der Kinderzahlen im Kindergartenalter von 2013 – 2020 .....	3
2.	Entwicklung der Kinderzahlen im Kindergartenalter 2013 – 2020 in % .....	3
III.	BETREUUNG DER UNTER DREIJÄHRIGEN .....	4
IV.	BETREUUNG DER KINDER IM KINDERGARTENALTER (3 BIS UNTER 6 JAHRE) .....	5
1.	Betreute Kinder im Kindergartenalter in Einrichtungen .....	6
2.	Betreute Kinder im Kindergartenalter in Kindertagespflege .....	6
V.	BETREUUNG DER SCHULKINDER .....	7
1.	Betreute Schulkinder in Einrichtungen .....	7
2.	Betreute Schulkinder in Kindertagespflege .....	7
VI.	ANGEBOTSNUTZUNG .....	8
VII.	KINDERTAGESPFLEGE .....	9
VIII.	INTEGRATION – INKLUSION .....	10
IX.	SOZIALE SITUATION DER KINDER IM LANDKREIS .....	11
1.	Elternbeiträge durch den Landkreis in % .....	11
2.	Mittagsverpflegte betreute Kinder in Einrichtungen .....	11
X.	QUALIFIKATION DES PERSONALS .....	12
XI.	GESAMTÜBERSICHT .....	13
XII.	EINZELERGEBNISSE DER GEMEINDEN, SAMTGEMEINDEN UND STÄDTE .....	14
1.	Gemeinde Beverstedt .....	14
2.	Samtgemeinde Börde Lamstedt .....	17
3.	Gemeinde Hagen im Bremischen .....	20
4.	Samtgemeinde Hemmoor .....	23
5.	Samtgemeinde Land Hadeln .....	26
6.	Gemeinde Loxstedt .....	31
7.	Gemeinde Schiffdorf .....	34
8.	Stadt Cuxhaven .....	37
9.	Stadt Geestland .....	42
10.	Gemeinde Wurster Nordseeküste .....	46

# **I. Ergebnisse der Datenerhebung vom 01.02.2017**

Der vorliegende Bericht erfasst und interpretiert Daten, die in der Bevölkerungsstatistik am 01.02.2017 und innerhalb der 140 Einrichtungen des Landkreises mit dem Stichtag zum 01.02.2017 erhoben wurden. Die Abfrage in den Einrichtungen und die Angaben zur Kindertagespflege beziehen sich ebenfalls auf diesen Stichtag.

Auch in diesem Jahr werden die Zahlen der Kinder, die in Sprachheilkindergärten im Landkreis betreut werden, aufgrund einer schwierigen Datenerfassung nicht in diesem Bericht miteinbezogen. Dennoch ist zu berücksichtigen, dass auch in diesen Einrichtungen Kinder aus dem Landkreis betreut werden.

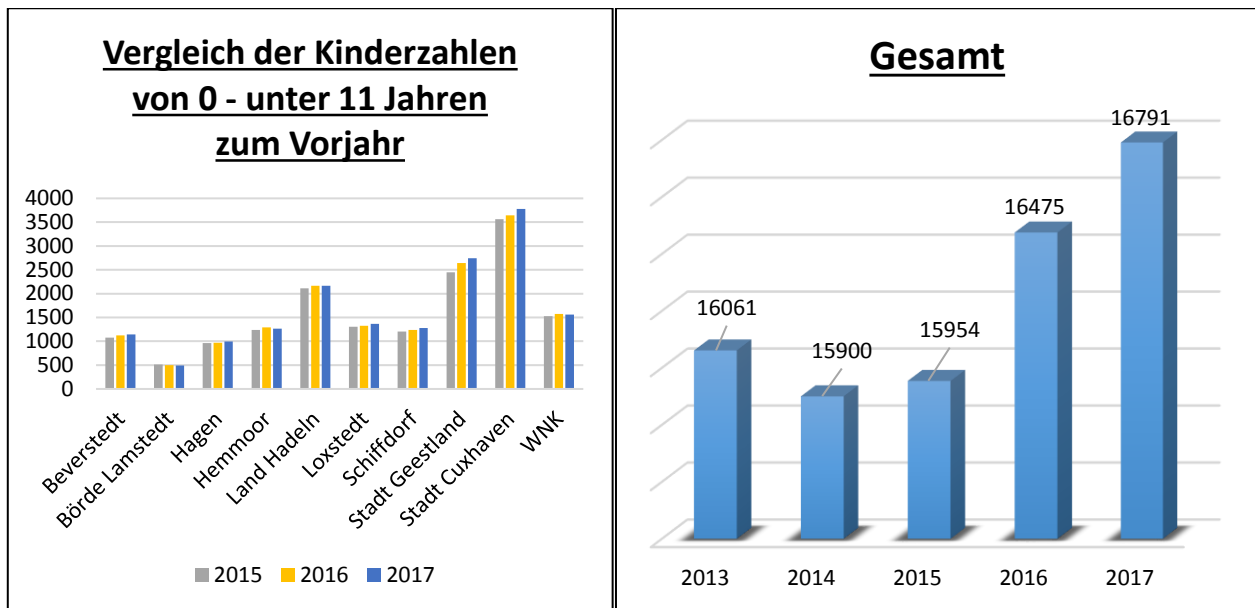
Da die Kindertagespflege, neben der möglichen Betreuung in Einrichtungen, eine weitere wichtige Betreuungsform darstellt und viel zur Vereinbarkeit von Familie und Beruf beiträgt, ist diese ebenfalls ein wichtiger Bestandteil dieses Berichts. Das Angebot der Kindertagespflege wird zwar vorrangig von Eltern mit Kindern unter drei Jahren genutzt, ist aber dennoch auch für Kinder bis unter 14 Jahren möglich. In den Abbildungen werden alle in Einrichtungen und durch Kindertagespflegepersonen betreuten Kinder dargestellt. Da es in den vergangenen Berichten immer wieder zu fehlerhaften Darstellungen der Auslastung der Einrichtungen kam, die nicht über Ganztagsgruppen verfügten, wurde der Erhebungsbogen entsprechend geändert. Falls in den nachfolgenden Übersichten daher wieder mehr Plätze belegt als tatsächlich Kinder vorhanden sind, liegt das daran, dass ein und dasselbe Kind sowohl vormittags als auch nachmittags Plätze belegt, um ganztags betreut werden zu können. Eine weitere doppelte Platzbelegung kommt zudem durch Kinder zustande, die unter 3 Jahren alt sind.

In der Zeile 42 „doppelte Platzbelegung“ der Gesamtübersicht wird diese Problematik nochmal detailliert dargestellt.

Dies ist in den Gemeinden Börde Lamstedt, Hemmoor, Land Hadeln, Loxstedt, Schiffdorf, Stadt Cuxhaven und der Wurster Nordseeküste der Fall. Daraus ergibt sich, dass insgesamt 7.753 Kinder in den Einrichtungen betreut werden, diese jedoch 8.134 Plätze in Anspruch nehmen. 381 Kinder werden doppelt gezählt, um die Platzbelegung korrekt abbilden zu können. Von den 8.849 angebotenen Plätzen sind zum Stichtag somit 8.134 Plätze (92%) tatsächlich belegt.

## II. Demografie im Landkreis Cuxhaven

Vergleicht man die Zahlen der Kinder unter elf Jahren im Landkreis Cuxhaven mit dem Vorjahr, wird 2017 ein Anstieg von 316 Kindern auf 16.791 Kinder deutlich. Dieser Trend ist in fast allen (Samt-) Gemeinden zu beobachten. Mit um die 100 Kinder mehr betrifft dies in diesem Berichtsjahr vor allem die Stadt Cuxhaven und die Stadt Geestland.



Anstiege der Kinderzahlen sind in diesem Berichtsjahr in allen Altersgruppen zu erkennen:

- Kinder unter drei Jahren: 4.853 Kinder (129 Kinder mehr als im Vorjahr)
- Kinder im Kindergartenalter: 4.937 Kinder (85 Kinder mehr als im Vorjahr)
- Hortkinder: 7.001 Kinder (100 Kinder mehr als im Vorjahr)

Die Samtgemeinde Börde Lamstedt mit ca. 14% und die Gemeinde Hagen mit etwa 12% werden 2020 im Vergleich zu 2013 am stärksten vom Rückgang der Kinder im Kindergartenalter betroffen sein. Weitere Rückgänge wird es laut Prognose in den (Samt-) Gemeinden Loxstedt mit 9%, WNK und Land Hadeln mit jeweils 5% und in Hemmoor mit 0,3% geben.

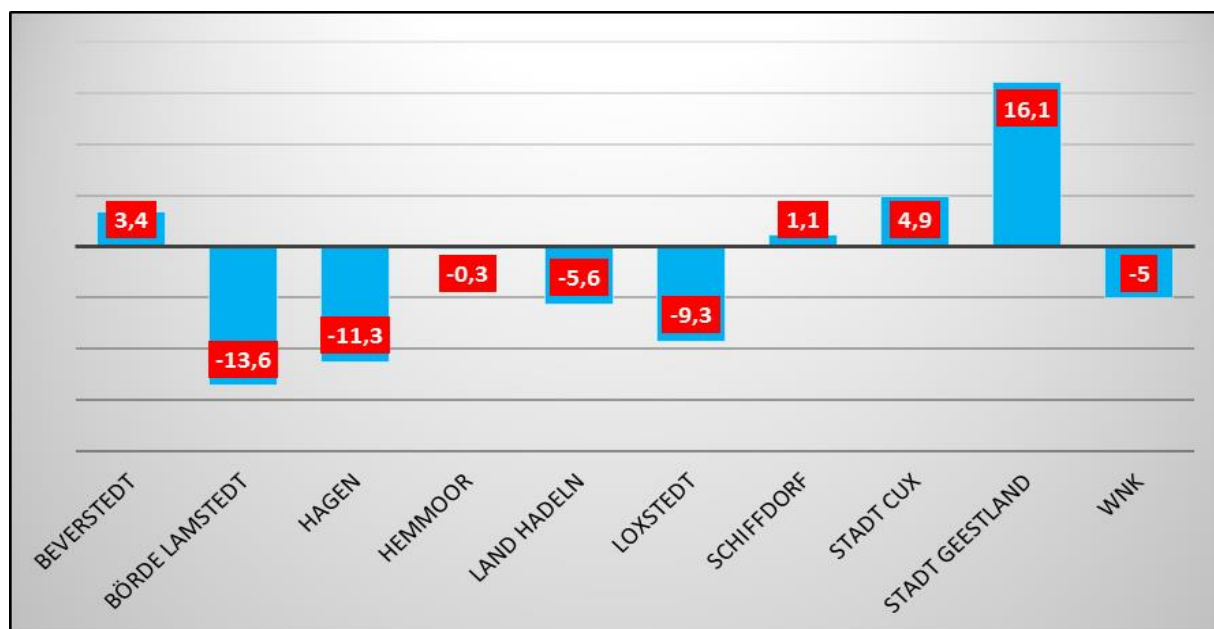
Es gibt jedoch auch Bereiche wie die Stadt Geestland mit 16%, die Stadt Cuxhaven mit 5% und die Gemeinden Beverstedt mit 3% und Schiffdorf mit 1%, die jeweils einen Zuwachs zu verzeichnen haben werden.

## 1. Entwicklung der Kinderzahlen im Kindergartenalter von 2013 – 2020

	Stand					Fortschreibung			Vergleich zum Vorjahr	Entwicklung in %
	2013	2014	2015	2016	2017	2018	2019	2020	2016/2017	2013 - 2020
Beverstedt	321	327	319	342	320	335	330	332	-6,4	3,4
Börde Lamstedt	140	147	140	145	163	146	141	121	12,4	-13,6
Hagen	326	300	299	282	274	266	268	289	-2,8	-11,3
Hemmoor	377	363	372	372	370	363	382	376	-0,5	-0,3
Land Hadeln	659	631	601	610	643	641	647	622	5,4	-5,6
Loxstedt	420	431	411	412	406	393	383	381	-1,5	-9,3
Schiffdorf	377	381	344	351	365	354	375	381	4,0	1,1
Stadt Cux	1073	1074	1033	1065	1081	1101	1118	1126	1,5	4,9
Stadt Geestland	713	715	728	783	837	837	841	828	6,9	16,1
WNK	444	442	446	490	478	473	431	422	-2,4	-5,0
Gesamt	4850	4811	4693	4852	4937	4909	4916	4878	1,8	0,6

Im Vergleich zum Vorjahr ist ein Anstieg von 1,8% (+ 85 Kindern mehr dieser Altersgruppe) im Landkreis Cuxhaven zu verzeichnen. Mit Bezug auf 2013 bedeutet dies für die prozentuale Entwicklung der Zahlen der Kinder im Kindergartenalter bis 2020 einen minimalen Zuwachs von 0,6%.

## 2. Entwicklung der Kinderzahlen im Kindergartenalter 2013 – 2020 in %



Die prozentuale Entwicklung bezieht sich immer auf die Daten aus 2013. Die Prozentangabe in Beverstedt beispielsweise bedeutet, dass 2020 im Vergleich zu 2013 mit einem Zuwachs von ca. 3,4% zu rechnen ist, während in der Börde Lamstedt ein Rückgang von 13,6% zu erwarten ist.

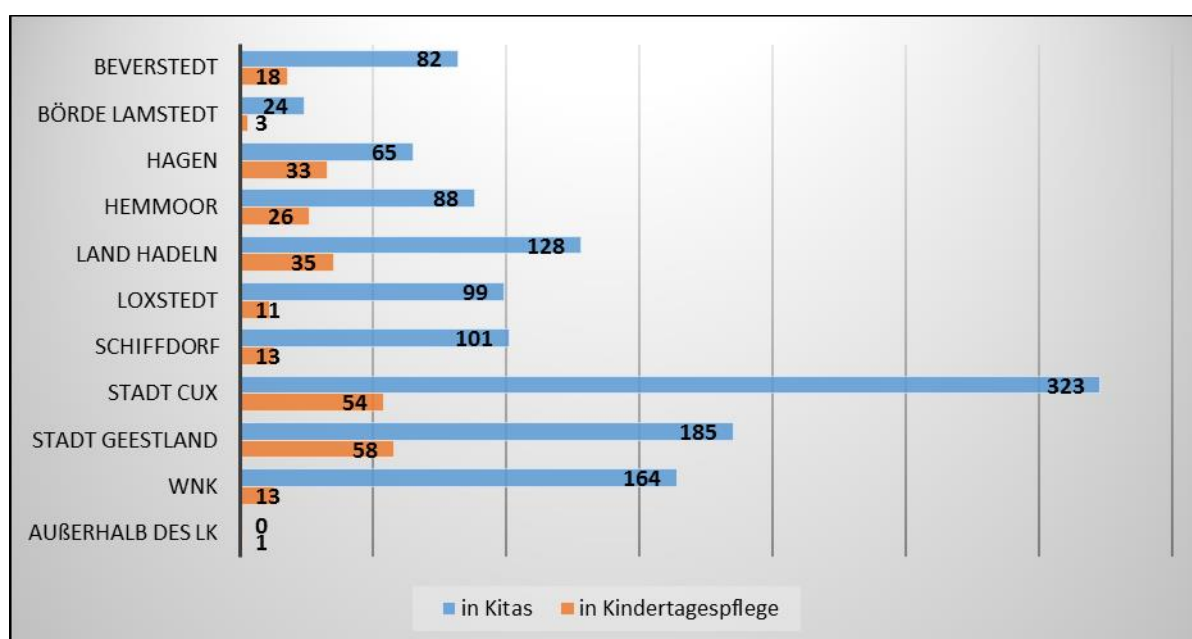
### III. Betreuung der unter Dreijährigen

Aufgrund der erfassten Einwohnerzahlen mit Stichtag vom 01.02.2017 wurde der Jahrgang 2016 für bis zu einjährige Kinder zugrunde gelegt, 2015 entsprechend für bis zu zweijährige und 2014 für bis zu dreijährige Kinder. Im Vergleich zu der vorherigen Erfassung ergibt sich im gesamten Landkreis ein Zuwachs von 131 Kindern in dieser Altersgruppe, die damit 4.853 Kinder umfasst.

Am 01.02.2017 waren im Landkreis Cuxhaven bereits 1.259 Kinder der unter Dreijährigen in Kindertagesstätten in Betreuung. Die Betreuungsquote liegt hier bei ca. 26%.

Zum Erhebungszeitpunkt wurden 1.173 Krippenplätze angeboten, 115 Plätze mehr als im Vorjahr. Ein Ausbau bestehender Krippen hat beispielsweise in den Gemeinde Beverstedt (Kita Hollen), Hemmoor (Kinderreich), Land Hadeln (Kita Otterndorf) und in Schiffdorf (Kita Lüttje Friesen) stattgefunden.

Zu den Kindern dieser Altersgruppe (1.259 Kinder) können noch 265 Kinder hinzugerechnet werden, die im Rahmen der Kindertagespflege betreut werden. Somit kann im Landkreis Cuxhaven (4.853 Kinder unter 3 Jahren) gegenwärtig von einer nachweislichen Betreuung von 31% der Altersgruppe der unter Dreijährigen ausgegangen werden.



## IV. Betreuung der Kinder im Kindergartenalter (3 bis unter 6 Jahre)

In diesem Berichtsjahr wurden die Jahrgänge 2011 bis 2013 für die drei bis unter Sechsjährigen zugrunde gelegt. Von den 4.937 statistisch erfassten Kindern im Kindergartenalter zum genannten Stichtag (85 Kinder mehr als im Vorjahr) wurden aufgrund der Auswertung der zurückgemeldeten Erhebungsbögen insgesamt 5.226 Kinder in den Einrichtungen betreut. In diesem Bereich sind Abweichungen festzustellen, die mit verschiedenen Faktoren zu begründen sind. Die Kinder, die zum Stichtag in den Einrichtungen zu der Altersgruppe „Kindergartenalter“ gerechnet und bei der Aufteilung der Altersgruppen der durch die Einwohnermeldeämter erfassten Daten in die Kategorie der Krippen- oder Schulkinder eingerechnet werden, spielen hier aber höchstwahrscheinlich die größte Rolle. Die Abfrage nach Kindern, die zum Sommer hin von der Kita in die Schule wechseln werden, wurde ebenfalls wieder in den Erhebungsbögen ermöglicht. Dies hat zur Folge, dass die in die Schule wechselnden Kinder zu den statistisch erfassten Kindern im Kindergartenalter hinzu und von den statistisch erfassten Schulkindern abgerechnet werden müssen, um die Betreuungszahlen daher möglichst korrekt abbilden zu können.

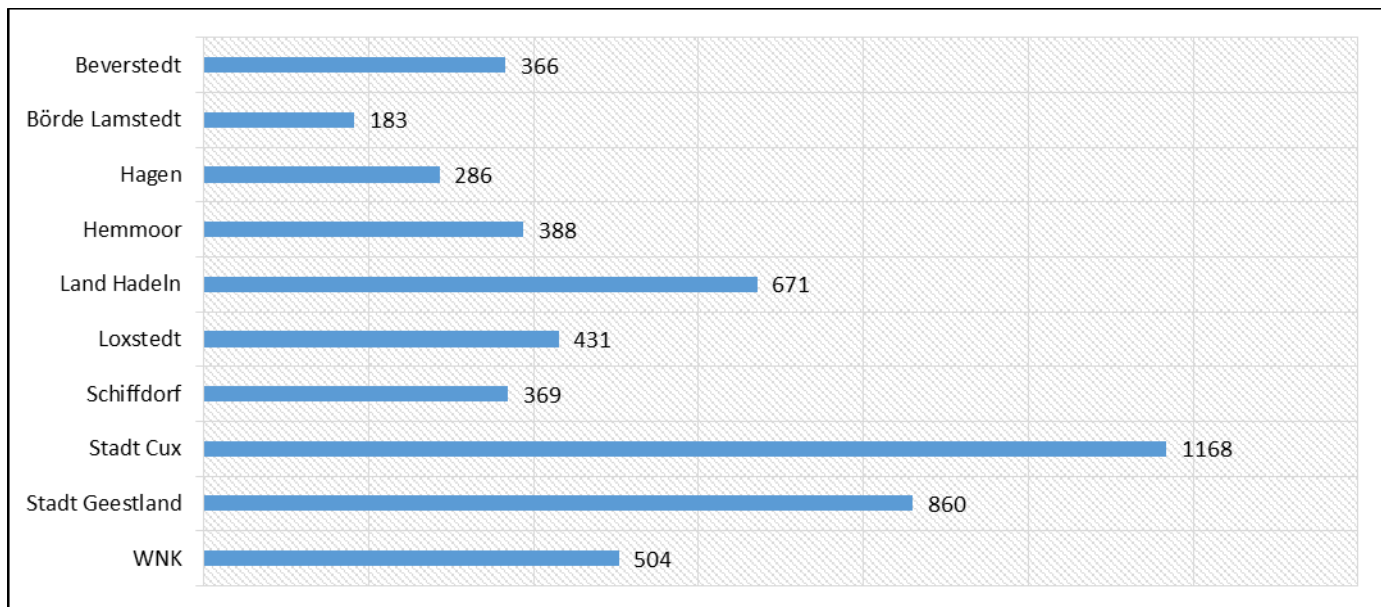
Die Statistik zur Darstellung der betreuten Kinder im Kindergartenalter sieht demnach wie folgt aus:

Stand 29.09.2017	Beverstedt	Börde Lamstedt	Hagen im Br.	Hemmoor	Land Hadeln	Loxstedt	Schiffdorf	Stadt Cuxhaven	Stadt Geestland	WNK	Landkreis Cuxhaven
Kommune											
<b>Kinder im Einzugsbereich:</b>											
unter 1 Jahr	102	46	107	123	198	135	136	385	259	141	1632
1 bis unter 2 Jahren	105	37	82	131	224	126	140	368	269	127	1609
2 bis unter 3 Jahren	125	38	100	122	200	121	105	373	274	154	1612
3 bis unter 6 Jahren	320	163	274	370	643	406	365	1081	837	478	4937
Kitaalter + Wechsel in Schule im Sommer	438	233	370	484	839	557	485	1367	1044	634	6451
Betreuungsquote inkl. Wechsel	84%	79%	77%	80%	80%	77%	76%	85%	82%	79%	81%
6 bis unter 11 Jahren	491	209	434	516	902	580	532	1570	1106	661	7001
Schulkinder - Wechsel in Schule im Sommer	373	139	338	402	706	429	412	1284	899	505	5487
Betreuungsquote abzgl. Wechsel	17%	13%	13%	12%	14%	23%	39%	47%	15%	0%	23%
<b>Kinder gesamt:</b>	<b>1143</b>	<b>493</b>	<b>997</b>	<b>1262</b>	<b>2167</b>	<b>1368</b>	<b>1278</b>	<b>3777</b>	<b>2745</b>	<b>1561</b>	<b>16791</b>
<b>Belegte Plätze am 01.02.17:</b>											
1. Lebensjahr	1	0	2	4	1	0	0	7	5	5	25
in % des Jahrgangs	1%	0%	2%	3%	1%	0%	0%	2%	2%	4%	2%
2. Lebensjahr	31	7	17	21	33	30	43	98	53	48	381
in % des Jahrgangs	30%	19%	21%	16%	15%	24%	31%	27%	20%	38%	24%
3. Lebensjahr	50	17	46	63	94	69	58	218	127	111	853
in % des Jahrgangs	40%	45%	46%	52%	47%	57%	55%	58%	46%	72%	53%
Kindergartenalter	366	183	286	388	671	431	369	1168	860	504	5226
in % der Altersgruppe	114%	112%	104%	105%	104%	106%	101%	108%	103%	105%	106%
Schulkinder	63	18	43	50	98	97	160	607	132	0	1268
in % der Altersgruppe	13%	9%	10%	10%	11%	17%	30%	39%	12%	0%	18%
Wechsel in die Schule	118	70	96	114	196	151	120	286	207	156	1514
Wechsel in die Kita	16	0	42	45	14	19	8	40	31	51	266
<b>Summe der Kinder:</b>	<b>511</b>	<b>225</b>	<b>394</b>	<b>526</b>	<b>897</b>	<b>627</b>	<b>630</b>	<b>2098</b>	<b>1177</b>	<b>668</b>	<b>7753</b>
<b>doppelte Platzbelegung:</b>	<b>0</b>	<b>24</b>	<b>0</b>	<b>88</b>	<b>76</b>	<b>21</b>	<b>10</b>	<b>16</b>	<b>52</b>	<b>94</b>	<b>381</b>
<b>Belegte Plätze gesamt:</b>	<b>511</b>	<b>249</b>	<b>394</b>	<b>614</b>	<b>973</b>	<b>648</b>	<b>640</b>	<b>2114</b>	<b>1229</b>	<b>762</b>	<b>8134</b>
<b>Auslastung in %</b>	<b>90%</b>	<b>87%</b>	<b>88%</b>	<b>94%</b>	<b>93%</b>	<b>88%</b>	<b>91%</b>	<b>95%</b>	<b>93%</b>	<b>86%</b>	<b>92%</b>

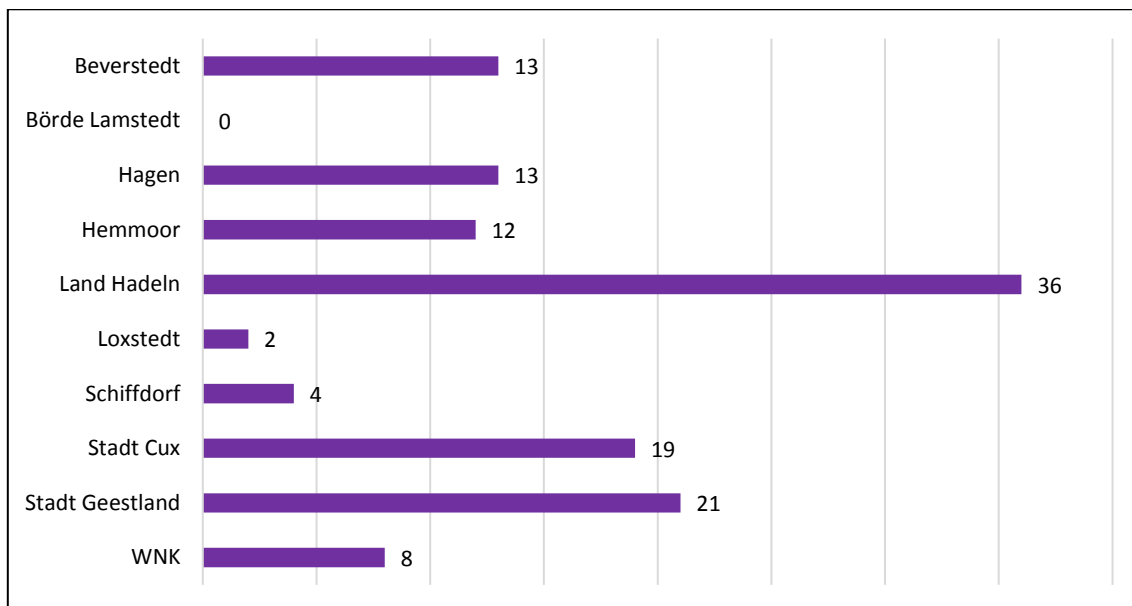
Es gibt selbstverständlich auch Kinder, die außerhalb des Landkreises beispielsweise im Randgebiet zu Bremerhaven wohnen und Plätze in den Einrichtungen im Landkreis in Anspruch nehmen. Kinder, die von der Schule zurückgestellt werden, verfälschen ebenfalls die Darstellung in diesem Bereich. Grundsätzlich gilt jedoch auch wie im letzten Bericht: auch andere Analyseinstrumente würden die statistische Ungenauigkeit nicht vermeiden, sondern nur verschieben.

Außerdem werden 128 Kinder im Rahmen der Kindertagespflege betreut. Es ist nicht erfasst, wie viele Kinder die Tagespflege als Zusatzangebot nutzen. Eine Darstellung beider Betreuungsformen in einer Grafik ist aufgrund von Doppelzählungen nicht möglich.

## 1. Betreute Kinder im Kindergartenalter in Einrichtungen



## 2. Betreute Kinder im Kindergartenalter in Kindertagespflege

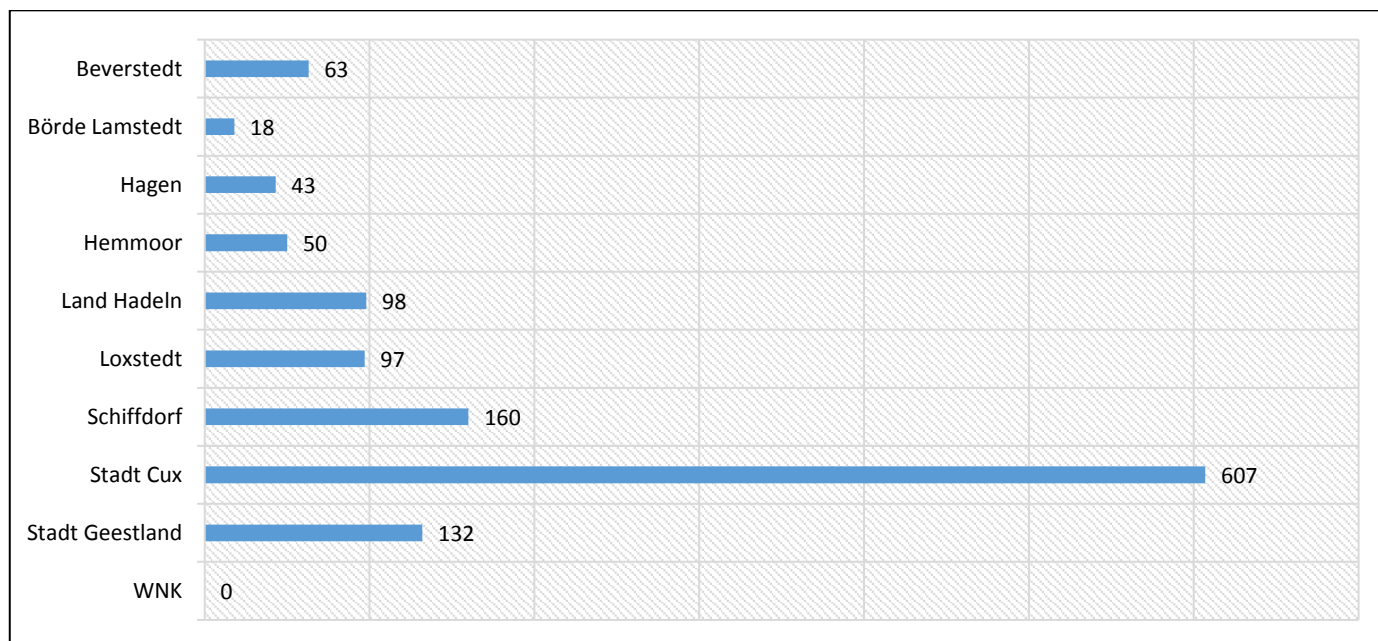




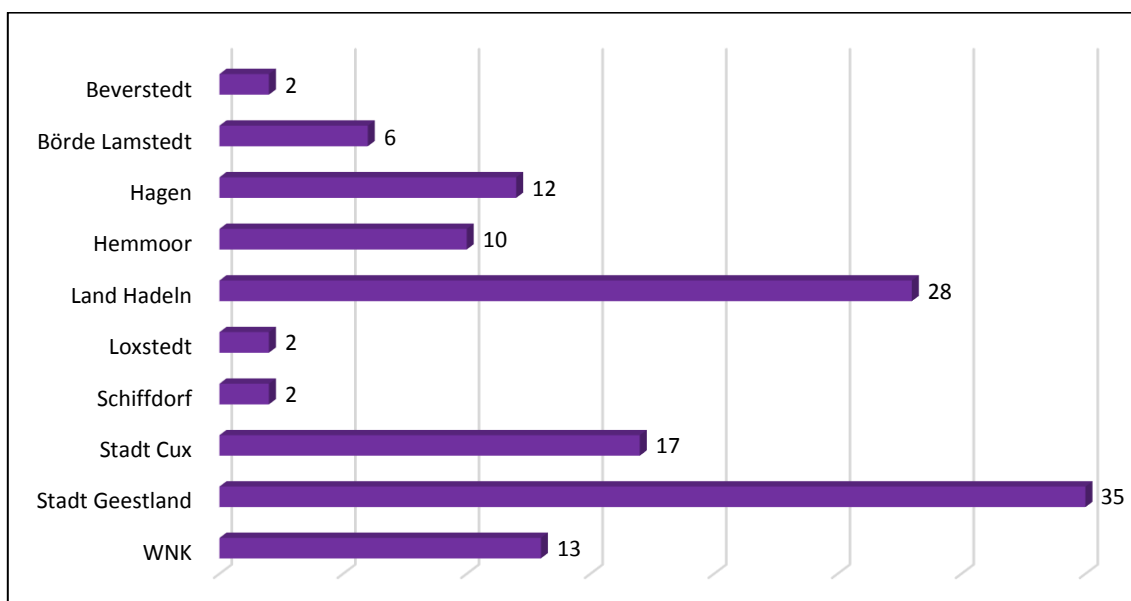
## V. Betreuung der Schulkinder

Die Zahl der Schulkinder bezieht sich auf die Jahrgänge 2007 bis 2010. Damit wird im Wesentlichen versucht, das Grundschulalter der Kinder im Landkreis zu erfassen. Es wurden 7.001 Kinder statistisch erfasst im Vergleich zu 6.901 vor einem Jahr. Von diesen Kindern wurden 1.268 Kinder in den Hortgruppen im Landkreis betreut, was eine Betreuungsquote von 18% bedeutet. Obwohl grundsätzlich in den Hortgruppen eine Betreuung von Kindern bis zu 14 Jahren möglich ist, beschränkt sich in den meisten Fällen die Hortbetreuung auf die Grundschulzeit. 129 Kinder, die zwischen sechs und 14 Jahren alt sind, nahmen außerdem das Angebot der Kindertagespflege in Anspruch. Die Kindertagespflegebetreuung als zeitlich sehr flexible Betreuungsform kommt hier insbesondere zum Einsatz, wenn die Betreuungsnotwendigkeiten durch die relativ starren Hortzeiten nicht abgedeckt werden können. Dies betrifft sowohl die Nutzung nur an einzelnen Wochentagen als auch die Nutzung in Zeiten vor Schulbeginn oder nach 17:00 Uhr. Wie bei den Kindern im Kindergartenalter ist die Darstellung in einer Grafik aufgrund möglicher Doppelzählungen nicht möglich.

### 1. Betreute Schulkinder in Einrichtungen

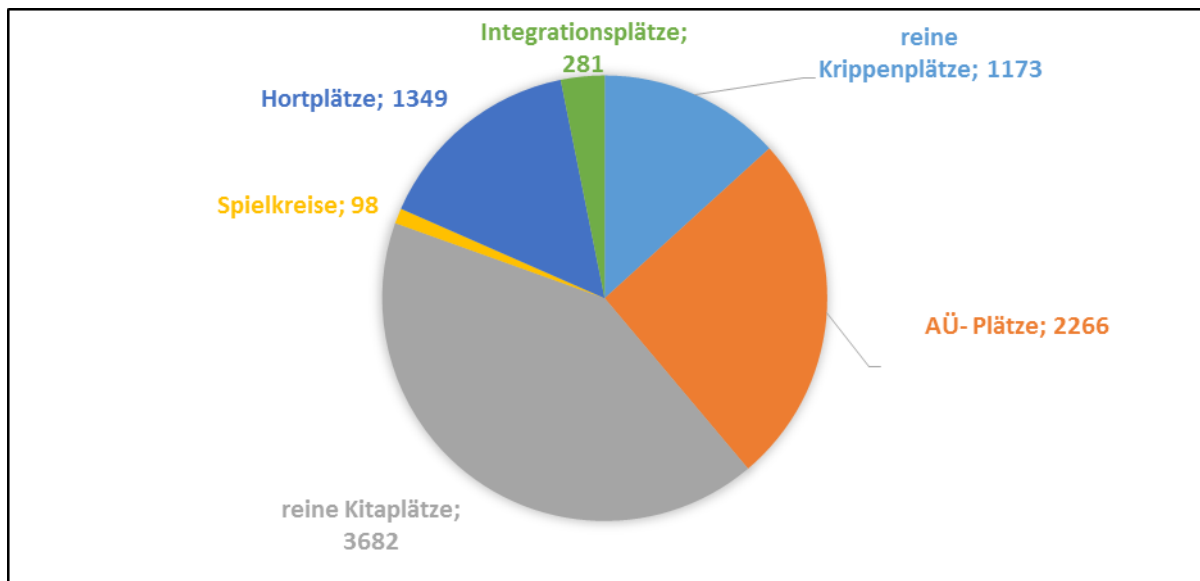


### 2. Betreute Schulkinder in Kindertagespflege



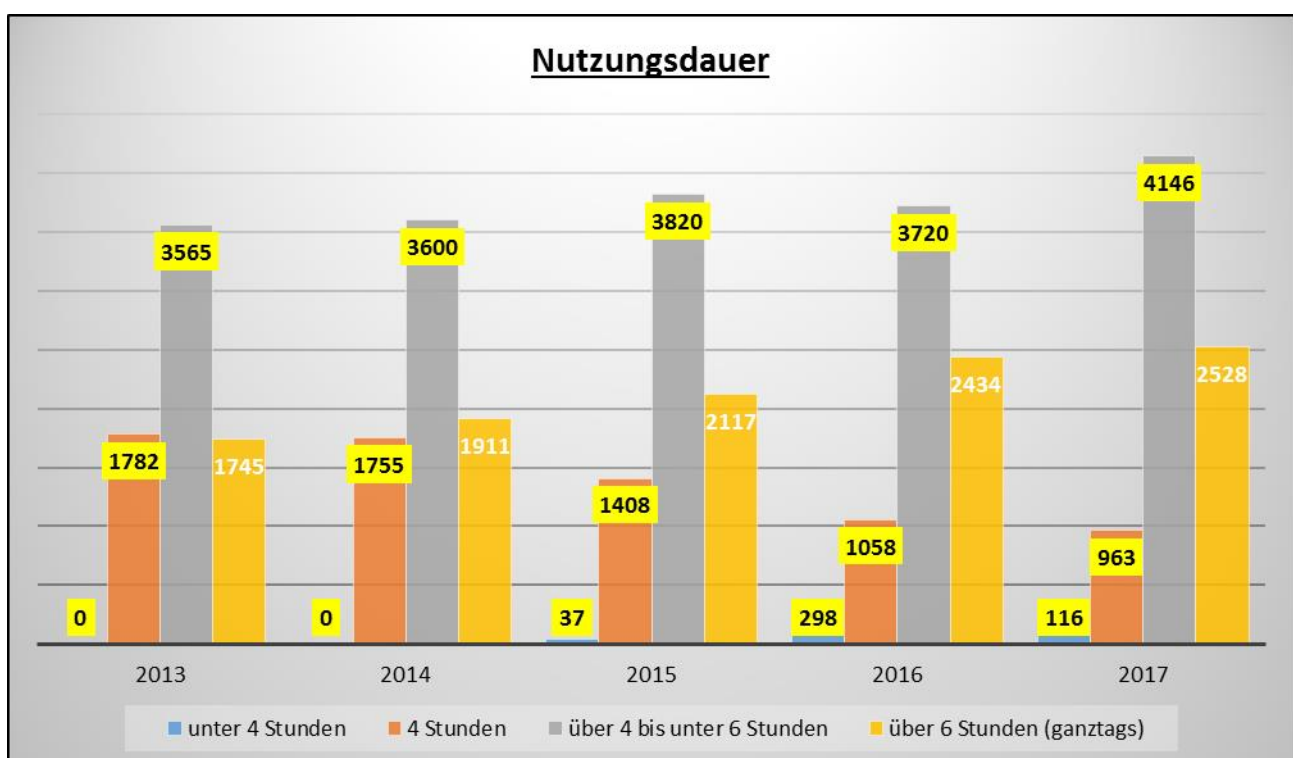
## VI. Angebotsnutzung

Im Vergleich zum Vorjahr boten die Einrichtungen zum Stichtag 241 Plätze mehr an, sodass im Landkreis Cuxhaven insgesamt 8.849 Kindertagesstättenplätze zur Verfügung stehen. Ein Anstieg der Plätze ist in allen Bereichen bis auf den Spielkreisen zu verzeichnen.



Des Weiteren wird deutlich, dass die institutionelle Betreuung in den Einrichtungen sehr wichtig ist und zunehmend genutzt wird. Hier spielen insbesondere die Betreuungszeiten eine große Rolle, da immer mehr Familien längere Betreuungszeiten in Anspruch nehmen, um den Beruf und die Familie besser vereinbaren zu können. Dies zeigt sich auch bei der aktuellen Erhebung. Während 2016 noch 1.356 Kinder bis 4 bzw. für 4 Stunden betreut wurden, sind es 2017 nur noch 1.079 betreute Kinder. Über 4 Stunden und ganztags wurden insgesamt 6.674 betreut. Im Vergleich zum Vorjahr nahmen somit 520 Kinder (2016 = 6.154 Kinder) mehr die längeren Betreuungszeiten in Anspruch.

Es ist davon auszugehen, dass dieser Trend auch in Zukunft anhält und immer mehr Eltern längere Betreuungszeiten und Ganztagsbetreuung für ihre Kinder in Anspruch nehmen möchten. Entsprechende Angebote und Öffnungszeiten sollten demnach vorgehalten bzw. angepasst werden.



## VII. Kindertagespflege

Für Kinder bis zur Vollendung des dritten Lebensjahres ist die Förderung in Kindertagespflege oder einer Tageseinrichtung gleichrangig. Für Kinder ab dem vollendeten dritten Lebensjahr sieht der Gesetzgeber eine Förderung in einer Tageseinrichtung (Kita) vor. Nur bei besonderem Bedarf oder ergänzend kann Kindertagespflege in Anspruch genommen werden. Dies gilt auch für Kinder im schulpflichtigen Alter bis zur Vollendung des 14. Lebensjahres.

Die Kindertagespflege stellt dabei eine besonders passgenaue und individuelle Kinderbetreuung sicher und ermöglicht so Müttern und Vätern die Vereinbarkeit von Familie und Beruf. Qualifizierte Kindertagespflegepersonen bieten Verlässlichkeit sowie zeitliche Flexibilität und betreuen als feste Bezugspersonen Kinder in familiärer Atmosphäre. Gedacht ist diese Betreuungsform vorrangig für Kinder unter drei Jahren, wo es beispielsweise die Berufstätigkeit der Eltern nicht erlaubt, eine ausreichende Betreuung sicherzustellen.

Kommune	Beverstedt	Börde Lamstedt	Hagen im Br.	Hemmoor	Land Hadeln	Loxstedt	Schiffdorf	Stadt Cuxhaven	Stadt Geestland	WNK	außerhalb des LK Cux	Landkreis Cuxhaven
<b>Kinder im Einzugsbereich:</b>												
unter 1 Jahr	102	46	107	123	198	135	136	385	259	141	k.A.	1632
1 bis unter 2 Jahren	105	37	82	131	224	126	140	368	269	127	k.A.	1609
2 bis unter 3 Jahren	125	38	100	122	200	121	105	373	274	154	k.A.	1612
3 bis unter 6 Jahren	320	163	274	370	643	406	365	1081	837	478	k.A.	4937
6 bis unter 11 Jahren	491	209	434	516	902	580	532	1570	1106	661	k.A.	7001
11 bis unter 15 Jahren	653	343	583	703	1366	728	624	2028	1494	888	k.A.	9410
<b>Kinder gesamt:</b>	<b>1796</b>	<b>836</b>	<b>1580</b>	<b>1965</b>	<b>3533</b>	<b>2096</b>	<b>1902</b>	<b>5805</b>	<b>4239</b>	<b>2449</b>	<b>k.A.</b>	<b>26201</b>
<b>Kinder in Tagespflege</b>												
unter 3 Jahren	18	3	33	26	35	11	13	54	58	13	1	265
3 bis unter 6 Jahren	13	0	13	12	36	2	4	19	21	8	0	128
6 bis unter 11 Jahren	2	5	12	9	23	2	2	15	31	12	2	115
11 bis unter 15 Jahren	0	1	0	1	5	0	0	2	4	1	0	14
<b>Gesamt</b>	<b>33</b>	<b>9</b>	<b>58</b>	<b>48</b>	<b>99</b>	<b>15</b>	<b>19</b>	<b>90</b>	<b>114</b>	<b>34</b>	<b>3</b>	<b>522</b>

Zum Erhebungszeitpunkt wurden im Landkreis Cuxhaven von 26.201 gemeldeten Kindern unter 15 Jahren insgesamt 522 Kinder im Rahmen der Kindertagespflege betreut. Dies sind 60 Kinder mehr als im Vorjahr. Den größten Anteil mit 265 Tagespflegeverhältnissen haben dabei die unter Dreijährigen. Die Tagespflegeverhältnisse bei den Kindern im Kindergartenalter (128 Kinder) und bei den Schulkindern (129 Kinder) sind im aktuellen Berichtsjahr dagegen gleichmäßig verteilt.

## VIII. Integration – Inklusion

Wie unter Punkt VI Angebotsnutzung bereits beschrieben, werden die Integrationsgruppen nicht mehr separat ausgewertet, sondern auf die Anzahl der Kitagruppen aufgeschlagen. Nun werden nur noch die Kinder mit anerkanntem Förderbedarf einzeln dargestellt. Im Vergleich zum Vorjahr zeigt sich, dass weniger Kinder mit anerkanntem Förderbedarf Integrationsplätze belegen. Aktuell sind es 29 Plätze (281 statt 310 Plätze) weniger als noch im Vorjahr.

	2013	2014	2015	2016	2017
<b>Kinder im Einzugsbereich am 01.02.17:</b>					
unter 1 Jahr	1416	1469	1466	1530	1632
1 bis unter 2 Jahren	1448	1495	1564	1546	1609
2 bis unter 3 Jahren	1476	1494	1528	1646	1612
3 bis unter 6 Jahren	4850	4811	4693	4852	4937
6 bis unter 11 Jahren	6871	6631	6703	6901	7001
<b>Kinder gesamt:</b>	<b>16061</b>	<b>15900</b>	<b>15954</b>	<b>16475</b>	<b>16791</b>
<b>Angebote Plätze und Gruppen am 01.02.17:</b>					
<b>Summe der angebotenen Plätze:</b>	<b>7881</b>	<b>8261</b>	<b>8524</b>	<b>8608</b>	<b>8849</b>
<b>Anzahl der angebotenen Gruppen:</b>	<b>k.A.</b>	<b>400</b>	<b>426,5</b>	<b>433</b>	<b>448</b>
<b>Belegte Plätze zum Stichtag 01.02.17:</b>					
<b>Summe der Kinder:</b>	<b>7105</b>	<b>7266</b>	<b>7382</b>	<b>7493</b>	<b>7753</b>
<b>Doppelte Platzbelegung</b> durch Belegung versch. Gruppen und Alter	<b>/</b>	<b>50</b>	<b>268</b>	<b>310</b>	<b>381</b>
<b>Summe der belegten Plätze:</b>	<b>7105</b>	<b>7316</b>	<b>7650</b>	<b>7845</b>	<b>8134</b>
<b>Auslastung in %</b>	<b>90%</b>	<b>89%</b>	<b>90%</b>	<b>91%</b>	<b>92%</b>
<b>Integrationsplätze</b>	<b>240</b>	<b>247</b>	<b>299</b>	<b>310</b>	<b>281</b>

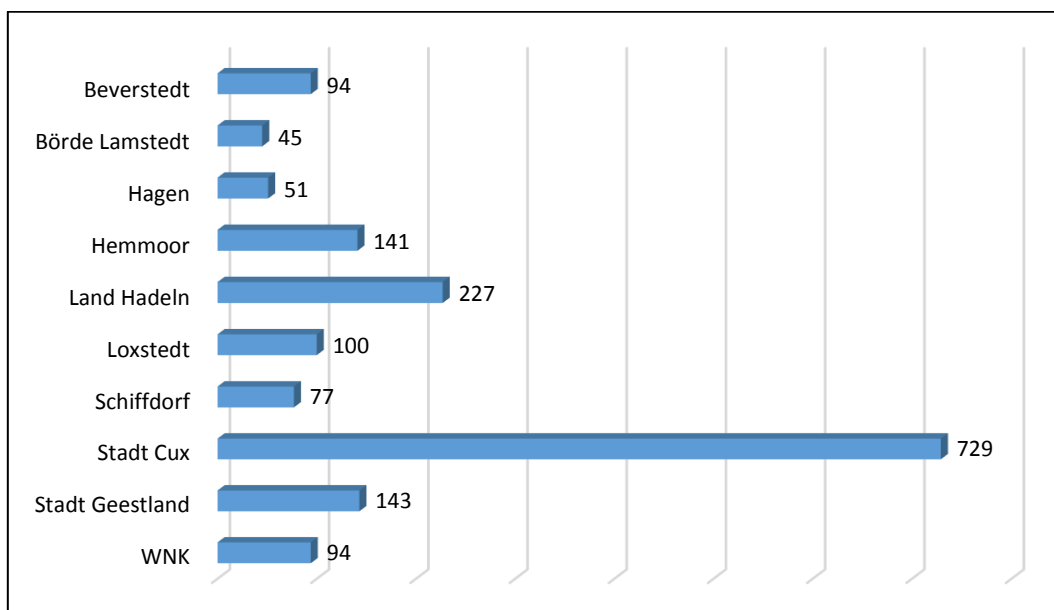
## IX. Soziale Situation der Kinder im Landkreis

Auch in diesem Berichtsjahr wurden die Kinder erfasst, für die der Elternbeitrag durch den Landkreis übernommen wurde. Hierfür wurden wiederum die gemeldeten Zahlen des Jugendamtes zugrunde gelegt.

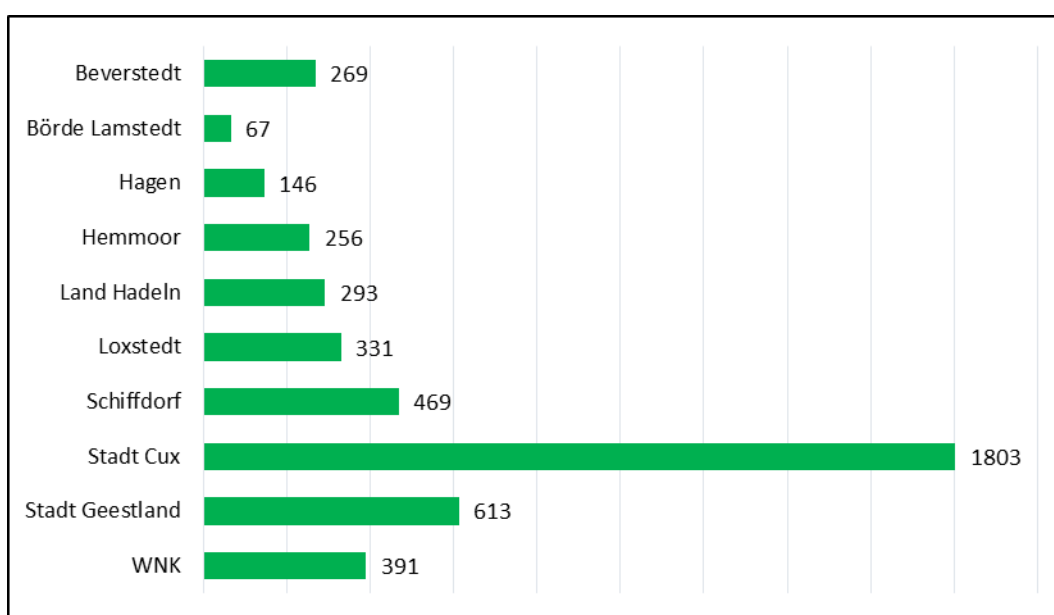
Zum Stichtag erhielten insgesamt 1.701 Kinder (22%) den Elternbeitrag durch den Landkreis Cuxhaven. Dies sind 146 Kinder mehr als noch im Vorjahr.

Laut Rückmeldung der Einrichtungen wurden 452 warme Mittagessen mehr als noch im Vorjahr in den Einrichtungen ausgegeben. Von den 4.638 täglich ausgegebenen Essen wurden 1.365 über Sozialtransferleistungen finanziert.

### 1. Elternbeiträge durch den Landkreis in %

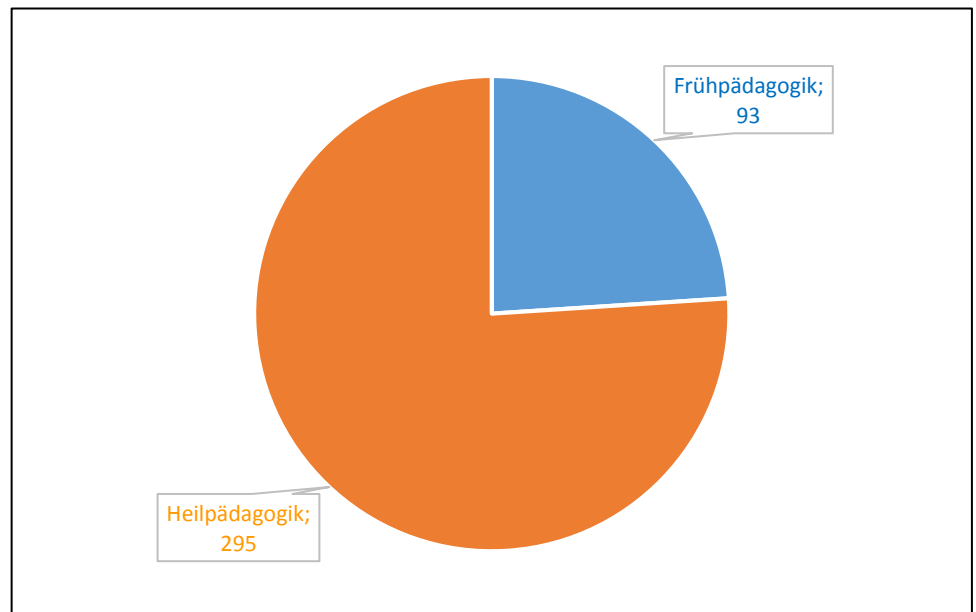
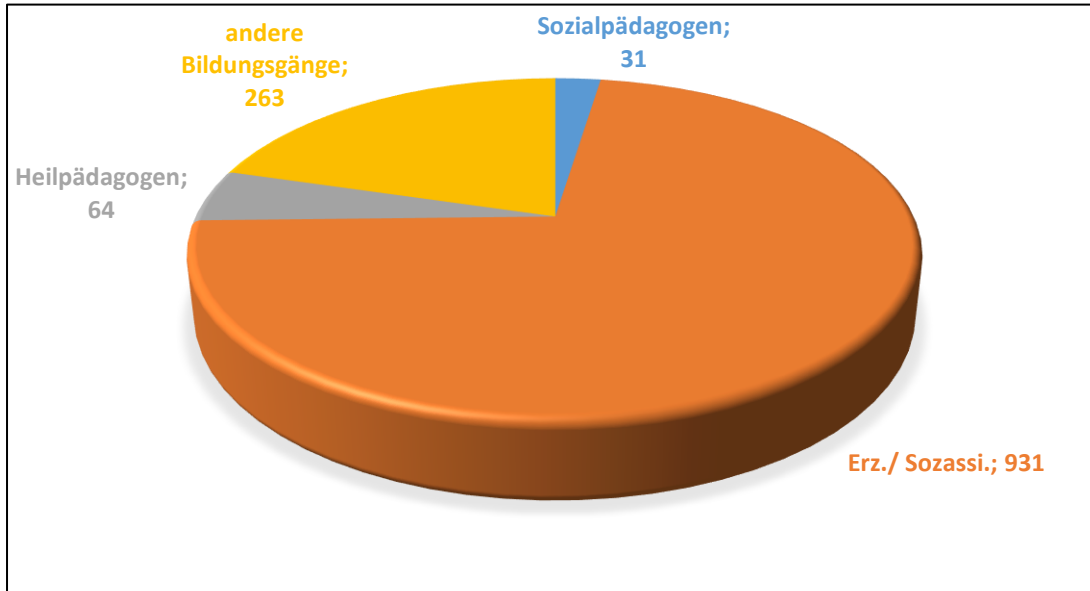


### 2. Mittagsverpflegte betreute Kinder in Einrichtungen



## X. Qualifikation des Personals

Zum Stichtag waren insgesamt 1.289 Mitarbeiter\*innen in den Einrichtungen tätig, was einen Anstieg von 65 Beschäftigten im Vergleich zum Vorjahr bedeutet. 40 neue Erzieher\*innen stellten hier den größten Anteil dar. Über eine Zusatzqualifikation im frühkindlichen und heilpädagogischen Bereich verfügten 388 der Beschäftigten.



# XI. Gesamtübersicht

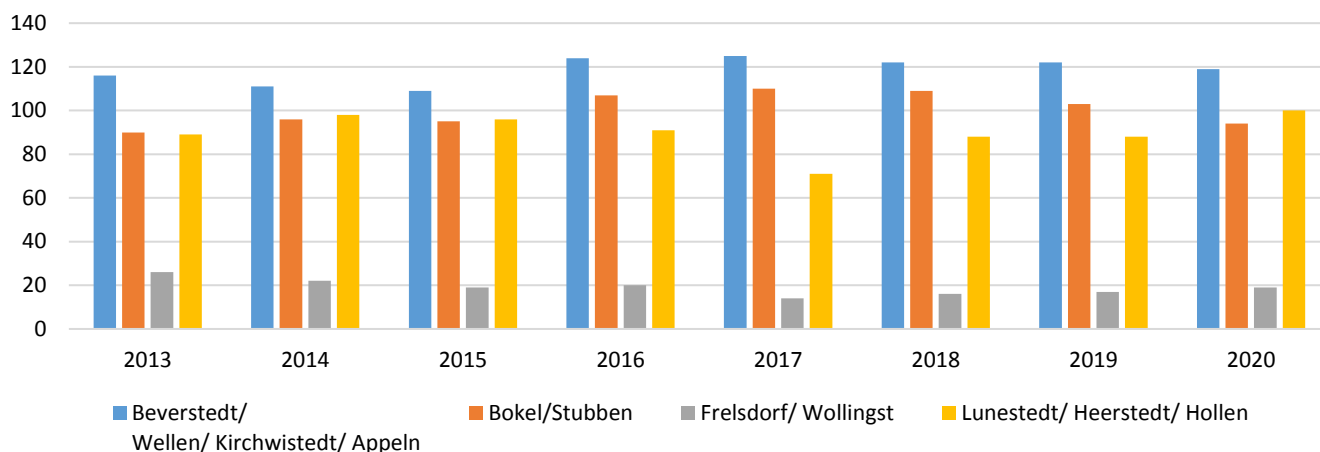
Stand 29.09.2017	Beverstedt	Börde Lamstedt	Hagen im Br.	Hemmoor	Land Hadeln	Loxstedt	Schiffdorf	Stadt Cuxhaven	Stadt Geestland	WNK	Landkreis Cuxhaven
Kommune											
<b>Kinder im Einzugsbereich:</b>											
unter 1 Jahr	102	46	107	123	198	135	136	385	259	141	1632
1 bis unter 2 Jahren	105	37	82	131	224	126	140	368	269	127	1609
2 bis unter 3 Jahren	125	38	100	122	200	121	105	373	274	154	1612
3 bis unter 6 Jahren	320	163	274	370	643	406	365	1081	837	478	4937
6 bis unter 11 Jahren	491	209	434	516	902	580	532	1570	1106	661	7001
<b>Kinder gesamt:</b>	<b>1143</b>	<b>493</b>	<b>997</b>	<b>1262</b>	<b>2167</b>	<b>1368</b>	<b>1278</b>	<b>3777</b>	<b>2745</b>	<b>1561</b>	<b>16791</b>
<b>Angebundene Plätze am 01.02.17:</b>											
reine Krippenplätze	75	15	75	101	118	75	87	286	131	210	1173
reine Kitaplätze	422	24	305	387	603	373	254	687	413	214	3682
Altersübergreifende Plätze	0	206	0	67	115	173	181	470	604	450	2266
Plätze in Spielkreisen	0	0	20	0	60	0	0	18	0	0	98
Hortplätze	64	20	44	40	100	100	180	657	144	0	1349
Integrationsplätze	4	20	2	59	50	16	1	97	25	7	281
<b>Angebundene Plätze gesamt:</b>	<b>565</b>	<b>285</b>	<b>446</b>	<b>654</b>	<b>1046</b>	<b>737</b>	<b>703</b>	<b>2215</b>	<b>1317</b>	<b>881</b>	<b>8849</b>
<b>Angebundene Gruppen:</b>	<b>29</b>	<b>14</b>	<b>22</b>	<b>36</b>	<b>54</b>	<b>34</b>	<b>35</b>	<b>119</b>	<b>63</b>	<b>42</b>	<b>448</b>
<b>Belegte Plätze am 01.02.17:</b>											
1. Lebensjahr	1	0	2	4	1	0	0	7	5	5	25
in % des Jahrgangs	1%	0%	2%	3%	1%	0%	0%	2%	2%	4%	2%
2. Lebensjahr	31	7	17	21	33	30	43	98	53	48	381
in % des Jahrgangs	30%	19%	21%	16%	15%	24%	31%	27%	20%	38%	24%
3. Lebensjahr	50	17	46	63	94	69	58	218	127	111	853
in % des Jahrgangs	40%	45%	46%	52%	47%	57%	55%	58%	46%	72%	53%
Kindergartenalter	366	183	286	388	671	431	369	1168	860	504	5226
in % der Altersgruppe	114%	112%	104%	105%	104%	106%	101%	108%	103%	105%	106%
Schulkinder	63	18	43	50	98	97	160	607	132	0	1268
in % der Altersgruppe	13%	9%	10%	10%	11%	17%	30%	39%	12%	0%	18%
Wechsel in die Schule	118	70	96	114	196	151	120	286	207	156	1514
Wechsel in die Kita	16	0	42	45	14	19	8	40	31	51	266
<b>Summe der Kinder:</b>	<b>511</b>	<b>225</b>	<b>394</b>	<b>526</b>	<b>897</b>	<b>627</b>	<b>630</b>	<b>2098</b>	<b>1177</b>	<b>668</b>	<b>7753</b>
<b>doppelte Platzbelegung:</b>	<b>0</b>	<b>24</b>	<b>0</b>	<b>88</b>	<b>76</b>	<b>21</b>	<b>10</b>	<b>16</b>	<b>52</b>	<b>94</b>	<b>381</b>
<b>Belegte Plätze gesamt:</b>	<b>511</b>	<b>249</b>	<b>394</b>	<b>614</b>	<b>973</b>	<b>648</b>	<b>640</b>	<b>2114</b>	<b>1229</b>	<b>762</b>	<b>8134</b>
<b>Auslastung in %</b>	<b>90%</b>	<b>87%</b>	<b>88%</b>	<b>94%</b>	<b>93%</b>	<b>88%</b>	<b>91%</b>	<b>95%</b>	<b>93%</b>	<b>86%</b>	<b>92%</b>
<b>Dauer der Nutzung:</b>											
bis 4 Stunden	0	0	0	0	38	0	46	5	27	0	116
4 Stunden	0	43	0	173	277	70	0	146	179	75	963
über 4 bis unter 6 Stunden	367	148	257	226	449	374	276	1075	655	319	4146
über 6 Stunden (ganztags)	144	34	137	127	133	183	308	872	316	274	2528
<b>Soziale Situation der Kinder:</b>											
Elternbeitrag durch Landkreis	94	45	51	141	227	100	77	729	143	94	1701
in %	18%	20%	13%	27%	25%	16%	12%	35%	12%	14%	22%
<b>Qualifikation des Personals:</b>											
Sozial-/Diplompädagogen	3	0	4	2	6	1	1	10	4	0	31
Erzieher	57	23	39	74	92	71	65	330	102	78	931
Heilpädagogen	0	3	0	10	13	6	0	23	7	2	64
andere Bildungsgänge	18	13	19	18	34	16	24	48	45	28	263
<b>Gesamt:</b>	<b>78</b>	<b>39</b>	<b>62</b>	<b>104</b>	<b>145</b>	<b>94</b>	<b>90</b>	<b>411</b>	<b>158</b>	<b>108</b>	<b>1289</b>
davon: Zusatz Heilpädagogik	12	7	4	28	33	4	1	181	16	9	295
davon: Zusatz Frühpädagogik	5	4	1	6	17	5	0	43	7	5	93
<b>Zusatzleistungen:</b>											
Warme Mahlzeiten	269	67	146	256	293	331	469	1803	613	391	4638
Finanziert durch Sozialtransfer	68	15	29	137	121	79	38	767	85	26	1365
in %	25%	22%	20%	54%	41%	24%	8%	43%	14%	7%	29%
Kinder mit Migrationshintergrund	56	27	49	99	110	75	164	687	109	65	1441

## XII. Einzelergebnisse der Gemeinden, Samtgemeinden und Städte

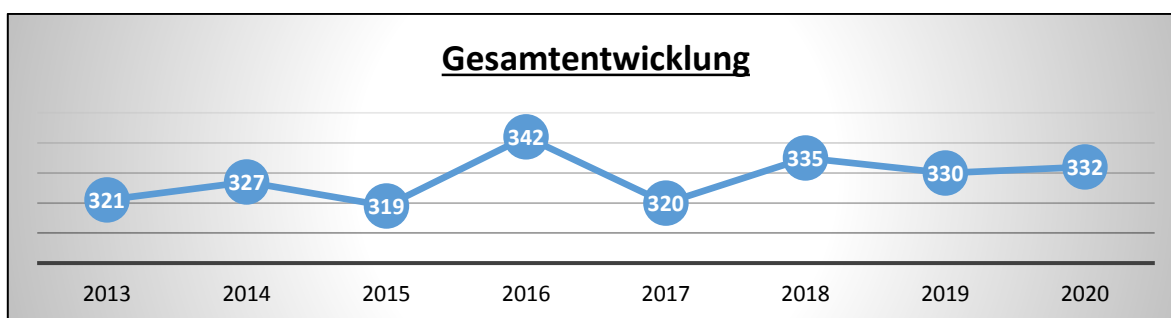
### 1. Gemeinde Beverstedt

	Stand					Fortschreibung			Entwicklung in %
	2013	2014	2015	2016	2017	2018	2019	2020	2013 - 2020
<b>Beverstedt/ Wellen/ Kirchwistedt/ Appeln</b>	116	111	109	124	125	122	122	119	3
<b>Bokel/Stubben</b>	90	96	95	107	110	109	103	94	4
<b>Frelsdorf/ Wollingst</b>	26	22	19	20	14	16	17	19	-27
<b>Lunestedt/ Heerstedt/ Hollen</b>	89	98	96	91	71	88	88	100	12
<b>gesamt</b>	<b>321</b>	<b>327</b>	<b>319</b>	<b>342</b>	<b>320</b>	<b>335</b>	<b>330</b>	<b>332</b>	<b>3</b>

#### Prognostizierte Entwicklung der Kinderzahlen im Kindergartenalter (2013 - 2020):



#### Gesamtentwicklung





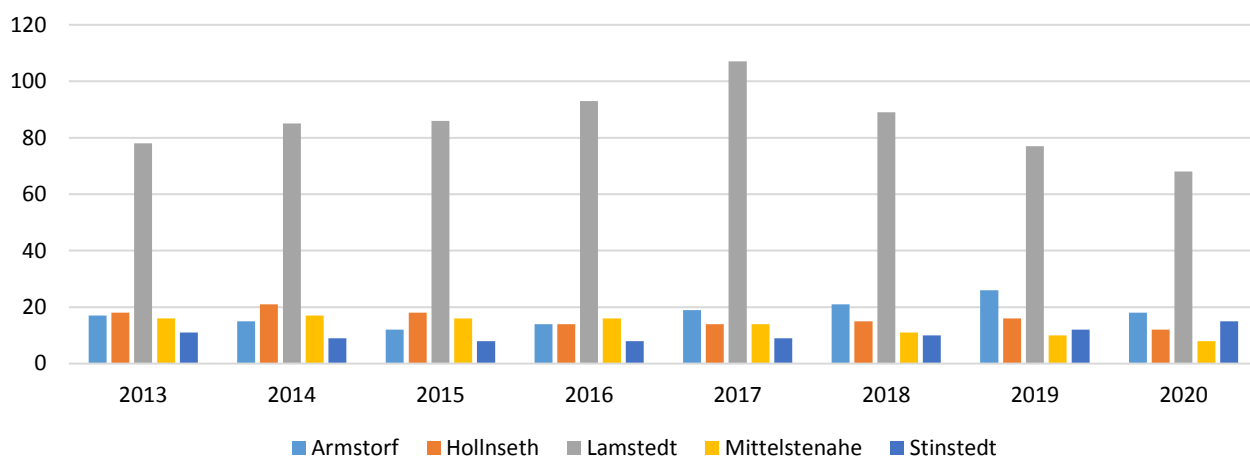
<b>Demographische Entwicklung</b>	Zum Stichtag wird ein Rückgang von 340 Kinder (2016) auf 320 Kinder deutlich. Die Gesamtentwicklung zeigt, dass es keine großen Schwankungen gibt bzw. geben wird. Für 2020 wird sogar ein Anstieg der Kinder im Kindergartenalter zu verzeichnen sein. Von diesem Anstieg wird besonders Lunestedt profitieren, wo um die 100 Kinder wie in den Jahren 2014/2015 prognostiziert werden.
<b>Vorhandene Einrichtungen/ Auslastung</b>	In der Gemeinde Beverstedt sind insgesamt 13 Kitas mit 565 zur Verfügung stehenden Plätzen vorzufinden. Diese wurden von insgesamt 511 Kindern unter 11 Jahren belegt, wodurch eine Auslastung von 90% nachzuweisen ist. Die Träger sind die Gemeinde selber, das Ev.- luth. Kirchenamt Elbe-Weser und die Wurzelzwerge gGmbH.
<b>Kinderbetreuung unter drei Jahren</b>	Bis zum 3. Lebensjahr wurden in 9 Einrichtungen insgesamt 82 der 332 statistisch erfassten Kinder zum Stichtag betreut. Das entspricht einer Betreuungsquote von 25%. Die meisten Kinder (62 von 82 betreuten Kindern) dieser Altersgruppe wurden in den Krippen der Einrichtungen Frieda Mallet und der Krippe Waldmäuse, in der Kita Lunestedt und im Stubbenner Zwergenhaus betreut. Neben dem Besuch der Einrichtungen wurden weitere 18 Kinder durch Kindertagespflegepersonen betreut, wodurch sich die Betreuungsquote der unter Dreijährigen in der Gemeinde Beverstedt insgesamt auf 30% erhöht.
<b>Betreuung im Kindergartenalter</b>	Von den 320 statistisch erfassten Kindern dieser Altersgruppe in der Gemeinde Beverstedt besuchten zum Erhebungszeitpunkt insgesamt 366 Kinder die Einrichtungen, was eine Betreuungsquote von über 100% bedeutet. Wenn jedoch die 118 Kinder, die laut Rückmeldung der Einrichtungen zum Sommer in die Schule wechseln, zu den statistisch ermittelten Kinder im Kitaalter hinzugerechnet werden, wie in der Begründung unter Punkt IV dieses Berichts beschrieben wird, liegt die Betreuungsquote dieser Altersgruppe in den Einrichtungen bei ca. 84% statt über 100%. Wie im letzten Jahr wurden auch zum aktuellen Stichtag die meisten Kinder in den 3 größten Einrichtungen, in der Kita Frieda Mallet in Beverstedt (95 Kinder), in der Kita Lunestedt (61 Kinder) und in der Kita Regenbogenland in Bokel (59 Kinder) betreut. Hier standen 12 Gruppen mit insgesamt 235 Plätzen zur Verfügung, die zum Stichtag von 220 Kindern genutzt wurden. Zusätzlich zur Betreuung in den Einrichtungen erhielten insgesamt 13 Kinder im Kitaalter im Rahmen der Kindertagespflege eine zusätzliche Betreuung.
<b>Betreuung im Grundschulalter</b>	Von den 491 statistisch erfassten Grundschulkindern wurden insgesamt 63 Kinder in 3 Hortgruppen in den Einrichtungen Hort Beverstedt, Kita Lunestedt und Hort Bokel betreut, woraus sich eine Betreuungsquote von 13% ergibt. Eine zusätzliche Betreuung durch Kindertagespflegepersonen nahmen zum Stichtag noch 2 Kinder in Anspruch.
<b>Leistungen der Kindertagespflege</b>	2017 befanden sich insgesamt 33 Kinder unter 15 Jahren bei Kindertagespflegepersonen in Betreuung. Die meisten Betreuungen fielen dabei auf die unter Dreijährigen mit 18 Kindern, gefolgt von 13 Kindern im Kitaalter. Die Schulkinder über 6 Jahre spielen dabei mit 2 durch Kinderpflegepersonen betreuten Kindern eine eher untergeordnete Rolle.
<b>Familienfreundlichkeit</b>	Wie im Vorjahr nahmen auch 2017 die meisten Kinder eine bis sechsstündige Betreuung in Anspruch (367 Kinder). Die ganztägige Betreuung über 6 Stunden wurde zum Stichtag von 144 Kindern genutzt, was im Vergleich zum Vorjahr 45 Kinder mehr bedeutet. Kürzere Betreuungszeiten scheinen auch in diesem Jahr keine Rolle zu spielen und werden von keinem Kind genutzt.
<b>Integration-Inklusion</b>	Es gibt in diesem Jahr 4 Integrationsgruppen, die in der Kita Lunestedt und in der Kita Regenbogenland in Bokel zu finden sind. 4 Integrationsplätze wurden laut Datenabfrage durch Kinder mit anerkanntem Förderbedarf belegt. Durch die Verteilung der Integrationsgruppen ist auch für die Zukunft eine ortsnahe Versorgung aller Kinder möglich.
<b>Soziale Gesichtspunkte</b>	Für insgesamt 94 Kinder wurden in der Gemeinde die Elternbeiträge durch den Landkreis finanziert. Dies entspricht einer Quote von 18%. In 11 von 13 Einrichtungen können Kinder mit warmen Mittagessen verpflegt werden. Zum Stichtag wurden täglich 269 warme Mittagessen ausgegeben, von denen 68 Essen durch Sozialtransferleistungen finanziert wurden.
<b>Qualifikation des Personals</b>	In den Einrichtungen in der Gemeinde sind insgesamt 78 Mitarbeiter*innen beschäftigt. 57 Personen verfügen über eine erzieherische und 3 Personen über eine Hochschulausbildung. 18 weitere Beschäftigte kommen aus anderen Bildungsgängen. Zudem können von den 57 Beschäftigten 5 Personen eine frühkindliche und 12 Personen eine heilpädagogische Zusatzqualifikation nachweisen.

Gemeinde Beverstedt	Beverstedt (Wellen/Appeln/Kirchwardt)					Heerstedt (Hollneth/Lunestedt)		Bokel/Stubbenn				Friedsdorf/Wollnngst		Gesamt
Ort/ Ortsteil														
Kinder im Einzugsbereich:														
unter 1 Jahr	37					27		32				6		102
1 bis unter 2 Jahren	39					32		29				5		105
2 bis unter 3 Jahren	43					41		33				8		125
3 bis unter 6 Jahren	125					71		110				14		320
6 bis unter 11 Jahren	184					131		141				35		491
Kinder gesamt:	428					302		345				68		1143
Einrichtung	Kita Kunterbunt Appeln	Kita Beverstedt Frieda Mallet	Hort Beverstedt	Waldkita Wellen	Krippe Waldmäuse	Kita Hollen	Kita Lunestedt	Hort Bokel	Kita Regenbogen- land	Kita Stubbener Zwergenhaus	Naturkita Wurzelzwergen gGmbH	Kita Friedsdorf Drachenhöhle	Wollnngst Mäusenest	Gesamt
Träger	EG Beverstedt	EG Beverstedt	EG Beverstedt	EG Beverstedt	EG Beverstedt	Ev.-luth. Kirchenamt Elbe-Weser	Ev.-luth. Kirchenamt Elbe-Weser	EG Beverstedt	Ev.-luth. Kirchenamt Elbe-Weser	EG Beverstedt	Wurzelzwergen gGmbH	EG Beverstedt	EG Beverstedt	
Angeborene Plätze am 01.02.17														
reine Krippenplätze	0	15	0	0	15	15	15	0	0	15	0	0	0	75
reine Kitaplätze	22	93	0	25	0	25	68	0	74	25	40	25	25	422
Altersübergreifende Plätze	0	0	0	0	0	0	0	0	0	0	0	0	0	0
Spielkreise	0	0	0	0	0	0	0	0	0	0	0	0	0	0
Hortplätze	0	0	32	0	0	0	12	20	0	0	0	0	0	64
Integrationsplätze	0	4	0	0	0	0	0	0	0	0	0	0	0	4
Angeborene Plätze gesamt:	22	112	32	25	15	40	95	20	74	40	40	25	25	565
Angeborene Gruppen:	1	5	2	1	1	2	5	1	5	2	2	1	1	29
Belegte Plätze am 01.02.17														
1. Lebensjahr	0	0	0	0	0	1	0	0	0	0	0	0	0	1
in % des Jahrgangs	0%	0%	0%	0%	0%	4%	0%	0%	0%	0%	0%	0%	0%	1%
2. Lebensjahr	0	7	0	0	5	6	5	0	0	8	0	0	0	31
in % des Jahrgangs	0%	18%	0%	0%	13%	19%	16%	0%	0%	28%	0%	0%	0%	30%
3. Lebensjahr	0	8	0	3	9	5	15	0	3	5	2	0	0	50
in % des Jahrgangs	0%	19%	0%	7%	21%	12%	37%	0%	9%	15%	6%	0%	0%	40%
Kindergartenalter	20	95	0	20	0	18	61	0	59	25	36	17	15	366
in % der Altersgruppe	16%	76%	0%	16%	0%	25%	86%	0%	54%	23%	33%	121%	107%	114%
Schulkinder	0	0	30	0	0	0	11	17	5	0	0	0	0	63
in % der 6 - 10-jährigen	0%	0%	16%	0%	0%	0%	8%	12%	4%	0%	0%	0%	0%	13%
Wechsel in die Schule	6	39	0	5	0	3	28	0	21	7	0	5	4	118
Wechsel in die Kita	0	7	0	0	5	0	0	0	0	4	0	0	0	16
Summe der Kinder:	20	110	30	23	14	30	92	17	67	38	38	17	15	511
doppelte Platzbelegung:	0	0	0	0	0	0	0	0	0	0	0	0	0	0
Belegte Plätze gesamt:	20	110	30	23	14	30	92	17	67	38	38	17	15	511
Auslastung in %	91%	98%	94%	92%	93%	75%	97%	85%	91%	95%	95%	68%	60%	90%
Dauer der Nutzung:														
bis 4 Stunden	0	0	0	0	0	0	0	0	0	0	0	0	0	0
4 Stunden	0	0	0	0	0	0	0	0	0	0	0	0	0	0
über 4 bis unter 6 Stunden	20	79	30	23	0	19	68	17	44	17	18	17	15	367
über 6 Stunden (ganztags)	0	31	0	0	14	11	24	0	23	21	20	0	0	144
Qualifikation des Personals:														
Sozial-/Diplompädagogen	0	0	0	0	0	0	0	1	1	0	1	0	0	3
Erzieher	1	14	2	1	3	3	12	0	12	5	2	1	1	57
Heilpädagoginnen	0	0	0	0	0	0	0	0	0	0	0	0	0	0
andere Bildungsgänge	1	2	1	1	1	2	3	1	2	0	2	1	1	18
Gesamt	2	16	3	2	4	5	15	2	15	5	5	2	2	78
davon: Zusatz Heilpädagogik	0	0	0	0	0	0	2	0	5	5	0	0	0	12
davon: Zusatz Frühpädagogik	0	0	0	0	0	0	3	0	1	1	0	0	0	5
Grunddaten														
Konzeption seit	in Arbeit	Jul 05	Jul 05	in Arbeit	in Arbeit	0	Jan 06	in Arbeit	Feb 17	2012	Jan 00	2016	Mai 05	
Letzte Neufassung:	0	0	Jul 05	0	0	0	Jul 16	0	Jan 00	0	Jan 10	0	Mai 05	
Zertifizierung	Aug 09	Aug 09	Aug 09	Aug 09	Aug 09	0	0	Aug 09	0	Aug 09	0	Aug 09	Aug 09	
welches Verfahren?	PädQuis	PädQuis	PädQuis	PädQuis	PädQuis	0	0	PädQuis	0	PädQuis	0	PädQuis	PädQuis	
Zusatzleistungen														
Warme Mahlzeiten	11	31	29	0	14	29	40	17	26	38	20	0	14	269
Finanziert durch Sozialtransfer	3	14	19	0	4	0	8	4	7	2	7	0	0	68
Längste Öffnungszeit	7:30-13:30	7:00-17:00	13:00-17:00	7:30-13:30	7:00-16:00	7:00-15:00	7:00-17:00	13:00-17:00	7:00-17:00	7:00-14:00	7:30-15:00	7:30-13:30	7:30-13:30	
Öffnungstage	230	230	230	230	230	240	235	230	240	230	230	230	230	3015
Schließstage	21	21	21	21	21	20	28	21	16	21	21	21	21	274
Sonderöffnungen Ferien	0	0	28	0	0	0	0	28	0	0	0	0	0	56
Kinder mit Migrationshintergrund	5	10	5	0	2	6	6	0	16	3	0	2	1	56

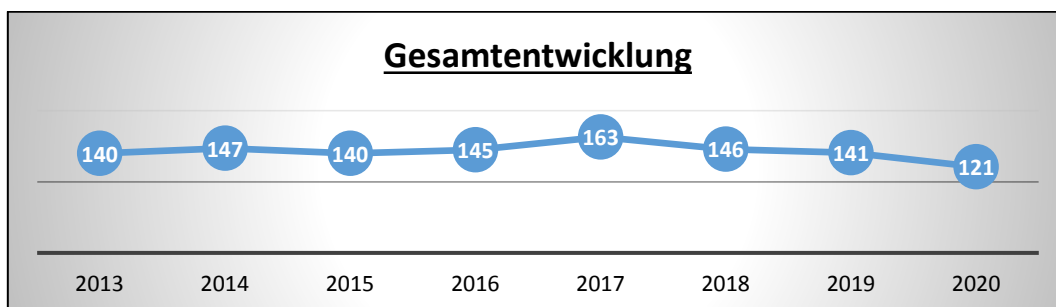
## 2. Samtgemeinde Börde Lamstedt

	Stand					Fortschreibung			Entwicklung in %
	2013	2014	2015	2016	2017	2018	2019	2020	2013 - 2020
Armstorf	17	15	12	14	19	21	26	18	5,9
Hollnseth	18	21	18	14	14	15	16	12	-33,3
Lamstedt	78	85	86	93	107	89	77	68	-12,8
Mittelstenahe	16	17	16	16	14	11	10	8	-50,0
Stinstedt	11	9	8	8	9	10	12	15	36,4
gesamt	140	147	140	145	163	146	141	121	-13,6

**Prognostizierte Entwicklung der Kinderzahlen im Kindergartenalter (2013 - 2020):**



**Gesamtentwicklung**



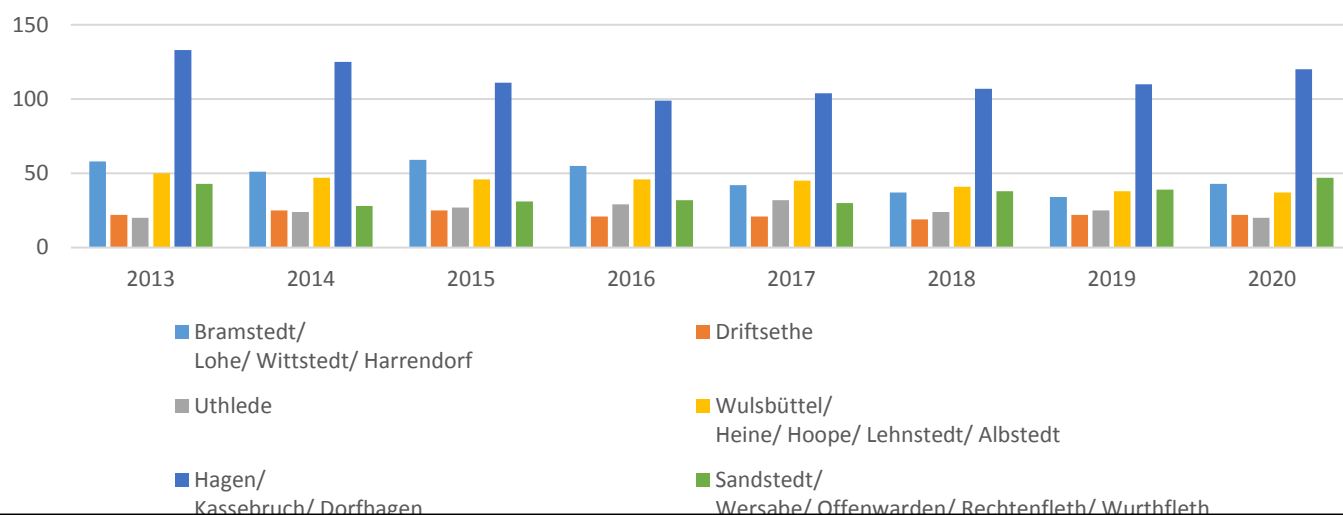
<b>Demographische Entwicklung</b>	<p>Die aktuelle Erhebung zeigt einen Anstieg der Kinderzahlen im Vergleich zu den Vorjahren. Während 2016 noch 145 Kinder statistisch erfasst wurden, sind es aktuell 163 Kinder. Für 2020 wird aber trotz dieses Anstieges ein Rückgang der Kinder im Kindergartenalter (121 Kinder) prognostiziert.</p> <p>Lamstedt bleibt weiterhin der dicht besiedelteste Ort in der SG. Doch auch hier wird ein Rückgang der Kinderzahlen im Kitaalter für 2020 von ca. 13% zu erwarten sein. Ebenfalls von Rückgängen betroffen sein, werden alle weiteren Ortsteile bis auf Stinstedt.</p>
<b>Vorhandene Einrichtungen/ Auslastung</b>	<p>In der Samtgemeinde sind insgesamt 6 Kitas mit 285 zur Verfügung stehenden Plätzen vorzufinden, die eine Auslastung von 87% haben. Da in der Einrichtung Kita Lamstedt keine Ganztagsgruppen angeboten werden, aber dennoch die Möglichkeit der Ganztagsbetreuung besteht, müssen 24 Kinder doppelt gezählt werden, da sie sowohl vormittags als auch nachmittags Plätze belegen. Von den 112 angemeldeten Kindern belegen daher 24 Kinder Plätze doppelt, sodass von den 142 angebotenen Plätzen insgesamt 136 Plätze belegt sind.</p> <p>Die Träger sind die Samtgemeinde selber sowie das DRK Cuxhaven/Hadeln.</p>
<b>Kinderbetreuung unter drei Jahren</b>	<p>Bis zum 3. Lebensjahr wurden in den 6 Kitas insgesamt 24 der 121 statistisch erfassten Kinder betreut. Das entspricht einer Betreuungsquote von 20%.</p> <p>Reine Krippenplätze wurden jedoch nur in der Krippe Lamstedt angeboten, die mit 15 Kindern zum Stichtag voll belegt war. In den anderen Einrichtungen wurden weitere 9 Kinder dieser Altersgruppe in altersübergreifenden Gruppen betreut.</p> <p>3 Kinder werden zudem durch Kindertagespflegepersonen betreut, wodurch sich die Betreuungsquote auf 22% erhöht.</p>
<b>Betreuung im Kindergartenalter</b>	<p>Von den 163 statistisch ermittelten Kindern besuchten 183 Kinder dieser Altersgruppe die Kitas in der Samtgemeinde. Wenn jedoch die 70 Kinder, die laut Rückmeldung der Einrichtungen zum Sommer in die Schule wechseln, zu den statistisch ermittelten Kinder im Kitaalter hinzugerechnet werden, wie in der Begründung unter Punkt IV dieses Berichts beschrieben wird, liegt die Betreuungsquote dieser Altersgruppe in den Einrichtungen bei ca. 79% statt über 100%.</p> <p>Die Möglichkeit der Kindertagespflege wird 2017 von keinem Kind dieser Altersgruppe in Anspruch genommen.</p>
<b>Betreuung im Grundschulalter</b>	<p>Von den 209 statistisch erfassten Grundschulkindern in der Samtgemeinde besuchten 18 Schulkinder die Hortgruppe in Lamstedt, die bei 20 zur Verfügung stehenden Plätzen zum Stichtag voll ausgelastet war. Die Betreuungsquote liegt somit bei 9%.</p> <p>5 Kinder wurden zum Stichtag zusätzlich durch Kindertagespflegepersonen betreut.</p>
<b>Leistungen der Kindertagespflege</b>	<p>Insgesamt befanden sich 9 Kinder der Samtgemeinde zwischen 0 und 15 Jahren bei Kindertagespflegepersonen in Betreuung. Der Hauptbedarf mit 5 Kindern lag wieder im Bereich der Schulkinder. Hier dürfte der spezifische Zeitbedarf von berufstätigen Eltern eine große Rolle spielen.</p>
<b>Familienfreundlichkeit</b>	<p>Im Sinne der Vereinbarkeit von Familie und Beruf bieten in diesem Berichtsjahr die beiden Einrichtungen des DRK (Kita und Krippe in Lamstedt) durch längere Öffnungszeiten ein Angebot, das Eltern die Möglichkeit gibt, volle Berufstätigkeit und verantwortliche Erziehung ihrer Kinder zusammenzubringen. Dies wird auch bei der Veränderung der Betreuungszeiten deutlich. Während in diesem Berichtsjahr nur noch 43 Kinder eine 4-stündige Betreuung in Anspruch nahmen, sind es 148 Kinder, die jetzt eine Betreuung bis zu 6 Stunden nutzten und 34 Kinder, die über 6 Stunden betreut wurden.</p>
<b>Integration- Inklusion</b>	<p>Es gibt 5 Integrationsgruppen, die in den beiden DRK-Einrichtungen in Lamstedt angeboten werden. Zum Stichtag belegten 20 Kinder mit anerkanntem Förderbedarf entsprechende Integrationsplätze.</p>
<b>Soziale Gesichtspunkte</b>	<p>Zum Stichtag wurden die Elternbeiträge für 45 Kinder (20%) durch den Landkreis finanziert. Von den 67 täglich an Kinder ausgegebenen Mittagessen wurden zudem insgesamt 15 Mittagessen durch Sozialtransferleistungen finanziert.</p>
<b>Qualifikation des Personals</b>	<p>Neben den 23 Erzieher*innen und 3 heilpädagogischen Mitarbeiter*innen, gibt es noch 13 Beschäftigte, die einen anderen Bildungsgang vorzuweisen haben. 11 Beschäftigte verfügen zudem über Zusatzqualifizierungen im heilpädagogischen und/oder frühkindlichen Bereich.</p>

SG Börde Lamstedt Ort/ Ortsteil	Armstorf	Hollnseth	Lamstedt		Mittelstenahe	Stinstedt	gesamt
<b>Kinder im Einzugsbereich:</b>							
unter 1 Jahr	4	3	30		3	6	46
1 bis unter 2 Jahren	9	3	17		4	4	37
2 bis unter 3 Jahren	5	6	21		1	5	38
3 bis unter 6 Jahren	19	14	107		14	9	163
6 bis unter 11 Jahren	26	27	116		24	16	209
<b>Kinder gesamt:</b>	<b>63</b>	<b>53</b>	<b>291</b>		<b>46</b>	<b>40</b>	<b>493</b>
Einrichtung	DRK-Kiga Armstorf	Kiga Mehebande	DRK-Kita Lamstedt	DRK- Krippe Lamstedt	Kiga Mittelstenahe	Kiga Stinstedt	<b>Gesamt</b>
Träger	DRK Cuxhaven/ Hadeln gGmbH	SG Börde Lamstedt	DRK Cuxhaven/ Hadeln gGmbH	DRK Cuxhaven/ Hadeln gGmbH	SG Börde Lamstedt	SG Börde Lamstedt	
<b>Angebote Plätze am 01.02.17</b>							
reine Krippenplätze	0	0	0	15	0	0	15
reine Kitaplätze	0	0	0	24	0	0	24
Altersübergreifende Plätze	25	25	106	0	25	25	206
Spielkreise	0	0	0	0	0	0	0
Hortplätze	0	0	20	0	0	0	20
Integrationsplätze	0	0	16	4	0	0	20
<b>Angebote Plätze gesamt:</b>	<b>25</b>	<b>25</b>	<b>142</b>	<b>43</b>	<b>25</b>	<b>25</b>	<b>285</b>
<b>Angebote Gruppen:</b>	<b>1</b>	<b>1</b>	<b>7</b>	<b>3</b>	<b>1</b>	<b>1</b>	<b>14</b>
<b>Belegte Plätze am 01.02.17</b>							
1. Lebensjahr	0	0	0	0	0	0	0
in % des Jahrgangs	0%	0%	0%	0%	0%	0%	0%
2. Lebensjahr	0	1	0	6	0	0	7
in % des Jahrgangs	0%	33%	0%	35%	0%	0%	19%
3. Lebensjahr	3	2	0	9	1	2	17
in % des Jahrgangs	60%	33%	0%	43%	100%	40%	45%
Kindergartenalter	22	16	94	28	12	11	183
in % der Altersgruppe	116%	114%	88%	26%	86%	122%	112%
Schulkinder	0	0	18	0	0	0	18
in % der 6 - 10-jährigen	0%	0%	16%	0%	0%	0%	9%
Wechsel in die Schule	5	6	49	0	6	4	70
Wechsel in die Kita	0	0	0	0	0	0	0
<b>Summe der Kinder:</b>	<b>25</b>	<b>19</b>	<b>112</b>	<b>43</b>	<b>13</b>	<b>13</b>	<b>225</b>
<b>doppelte Platzbelegung:</b>	<b>0</b>	<b>0</b>	<b>24</b>	<b>0</b>	<b>0</b>	<b>0</b>	<b>24</b>
<b>Belegte Plätze gesamt:</b>	<b>25</b>	<b>19</b>	<b>136</b>	<b>43</b>	<b>13</b>	<b>13</b>	<b>249</b>
<b>Auslastung in %</b>	<b>100%</b>	<b>76%</b>	<b>96%</b>	<b>100%</b>	<b>52%</b>	<b>52%</b>	<b>87%</b>
<b>Dauer der Nutzung:</b>							
bis 4 Stunden	0	0	0	0	0	0	0
4 Stunden	0	17	0	0	13	13	43
über 4 bis unter 6 Stunden	25	2	88	33	0	0	148
über 6 Stunden (ganztags)	0	0	24	10	0	0	34
<b>Qualifikation des Personals:</b>							
Sozial-/Diplompädagogen	0	0	0	0	0	0	0
Erzieher	1	1	12	7	1	1	23
Heilpädagogen	0	0	3	0	0	0	3
andere Bildungsgänge	3	1	5	2	1	1	13
<b>Gesamt</b>	<b>4</b>	<b>2</b>	<b>20</b>	<b>9</b>	<b>2</b>	<b>2</b>	<b>39</b>
davon: Zusatz Heilpädagogik	1	0	4	2	0	0	7
davon: Zusatz Frühpädagogik	0	0	2	2	0	0	4
<b>Grunddaten</b>							
Konzeption seit	Mai 99	Jan 05	Jan 12	Jan 14	k.A.	Jun 06	
Letzte Neufassung:	Jun 15	Jan 17	Okt 14	Jan 00	Jan 17	Jan 17	
Zertifizierung	Apr 13	0	Apr 13	Mrz 15	0	0	
welches Verfahren?	DIN EN ISO 9001	0	DIN EN ISO 9001	DIN EN ISO 9001	0	0	
<b>Zusatzleistungen</b>							
Warme Mahlzeiten	0	0	48	19	0	0	67
Finanziert durch Sozialtransfer	0	0	13	2	0	0	15
Längste Öffnungszeiten	7:30-12:30	7:30-12:30	7:00 -17:00	7:00-17:00	8:00-12:00	7:45-12:45	
Öffnungstage	239	240	249	249	240	240	1457
Schließstage	14	20	5	5	20	0	64
Sonderöffnungen Ferien	0	0	61	0	0	0	61
Kinder mit Migrationshintergrund	1	0	19	7	0	0	27

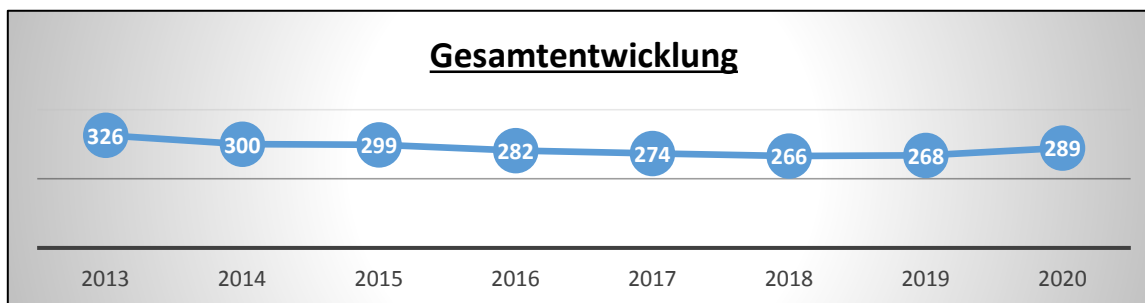
### 3. Gemeinde Hagen im Bremischen

	Stand					Fortschreibung			Entwicklung in %
	2013	2014	2015	2016	2017	2018	2019	2020	2013 - 2020
<b>Bramstedt/ Lohe/ Wittstedt/ Harrendorf</b>	58	51	59	55	42	37	34	43	-25,9
<b>Driftsethe</b>	22	25	25	21	21	19	22	22	0,0
<b>Uthlede</b>	20	24	27	29	32	24	25	20	0,0
<b>Wulsbüttel/ Heine/ Hoope/ Lehnstedt/ Albstedt</b>	50	47	46	46	45	41	38	37	-26,0
<b>Hagen/ Kassebruch/ Dorfhagen</b>	133	125	111	99	104	107	110	120	-9,8
<b>Sandstedt/ Wersabe/ Offenwarden/ Rechtenfleth/ Wurthfleth</b>	43	28	31	32	30	38	39	47	9,3
<b>gesamt</b>	<b>326</b>	<b>300</b>	<b>299</b>	<b>282</b>	<b>274</b>	<b>266</b>	<b>268</b>	<b>289</b>	<b>-11,3</b>

#### Prognostizierte Entwicklung der Kinderzahlen im Kindergartenalter (2013 - 2020):



#### Gesamtentwicklung



<b>Demographische Entwicklung</b>	Die Gesamtentwicklung der Kinder im Kitaalter weist in der Gemeinde Hagen laut Vorausberechnung auf einen Rückgang von ca. 11% hin. Gab es 2013 noch 326 Kinder in dieser Altersgruppe, werden für 2020 insgesamt 289 Kinder prognostiziert. Mit einem Rückgang von jeweils 26% wird dieser Rückgang in Bramstedt und Wulsbüttel am deutlichsten zu spüren sein.
<b>Vorhandene Einrichtungen/ Auslastung</b>	In der Gemeinde Hagen sind insgesamt 11 Kitas mit 446 zur Verfügung stehenden Plätzen vorzufinden, die eine Auslastung von 88% vorweisen können. Die Waldkindergarten Fuchs und Hase ist in diesem Berichtsjahr neu hinzugekommen. Die Gemeinde selber sowie die Freie Dorfschule e.V. sind Träger dieser Einrichtungen.
<b>Kinderbetreuung unter drei Jahren</b>	Die Gemeinde verfügt über insgesamt 5 Krippen. Zum Stichtag standen 5 Gruppen mit 75 Krippenplätzen für unter Dreijährige zur Verfügung. Insgesamt befanden sich von den 280 statistisch erfassten Kindern unter drei Jahren 65 Kinder in institutioneller Betreuung, was eine Betreuungsquote von 22% bedeutet. Weitere 33 Kinder dieser Altersgruppe wurden im Rahmen der Kindertagespflege betreut, wodurch sich die Betreuungsquote der unter Dreijährigen in der Gemeinde auf 34% erhöht.
<b>Betreuung im Kindergartenalter</b>	Nach der statistischen Datenerhebung befanden sich zum Stichtag von insgesamt 274 in der Gemeinde gemeldeten Kindern 286 Kinder in Kitas, woraus sich eine Betreuungsquote von über 100% ergibt. Wenn jedoch die 96 Kinder, die laut Rückmeldung der Einrichtungen zum Sommer in die Schule wechseln, zu den statistisch ermittelten Kinder im Kitaalter hinzugechnet werden, wie in der Begründung unter Punkt IV dieses Berichts beschrieben wird, liegt die Betreuungsquote dieser Altersgruppe in den Einrichtungen bei ca. 77% statt bei über 100%. Von 13 Kindern dieser Altersgruppe wurde zudem das Angebot der Kindertagespflege wahrgenommen, um den Beruf und die Familie noch besser vereinbaren zu können.
<b>Betreuung im Grundschulalter</b>	Die beiden Einrichtungen Hort Grundschule Bramstedt sowie der Hort An der Staleke bieten insgesamt 3 Hortgruppen mit 44 Plätzen an. Beide Einrichtungen waren zum Erhebungszeitpunkt mit 43 Kindern fast voll belegt, woraus sich bei insgesamt 434 statistisch erfassten Kindern im Grundschulalter eine Betreuungsquote von 10% ergibt. Weitere 12 Kinder im Grundschulalter wurden im Rahmen der Kindertagespflege betreut.
<b>Leistungen der Kindertagespflege</b>	Im Vergleich zum Vorjahr (47 Kinder) nutzten aktuell wieder mehr Kinder (58 Kinder) das Angebot der Kindertagespflege. Davon richteten sich 33 Betreuungen an unter Dreijährige, 13 an Kinder im Kitaalter und 12 an Grundschüler. Der Hauptbedarf ist bei den Kindern unter drei Jahren erkennbar.
<b>Familienfreundlichkeit</b>	Im Sinne der Vereinbarkeit von Familie und Beruf bieten der Kiga Rasselbande, der Hort Grundschule Bramstedt, der Hort An der Staleke, der Kiga Löwenzahn und der Kiga Pustelblume durch längere Öffnungszeiten ein Angebot, das Eltern die Möglichkeit gibt, volle Berufstätigkeit und verantwortliche Erziehung ihrer Kinder zusammenzubringen. Daher konnten 257 Kinder bis zu 6 Stunden und 137 Kinder ganztags betreut werden. Eine 4-stündige Betreuung oder noch geringere Betreuungszeit wurde von keinem Kind in Anspruch genommen.
<b>Integration-Inklusion</b>	Die Integrationsgruppe im Kiga Löwenzahn ist weiterhin vorhanden. 2 Integrationsplätze wurden zum Stichtag von Kindern mit anerkanntem Förderbedarf belegt.
<b>Soziale Gesichtspunkte</b>	Für 51 Kinder (13%) ersetzte der LK Cuxhaven auch in diesem Berichtsjahr den Elternbeitrag. Von den insgesamt 146 täglich an Kinder ausgegebenen Mittagessen wurden laut Erhebung 29 Essen über Sozialtransferleistungen finanziert. Bis auf die Einrichtungen Kiga Rappelkiste, Kiga Deichbutjer, Waldkita Fuchs&Hase und dem Kinderspielkreis Räuberhöhle bieten alle Einrichtungen die Möglichkeit einer warmen Mittagsverpflegung an.
<b>Qualifikation des Personals</b>	Zum Stichtag waren 39 Erzieher*innen, 4 Sozial-/ Diplompädagogen*innen und 19 Beschäftigte aus anderen Bildungsgängen in den Einrichtungen tätig. 5 der Beschäftigten verfügen zudem über eine Zusatzqualifikation im heilpädagogischen oder frühkindlichen Bereich.

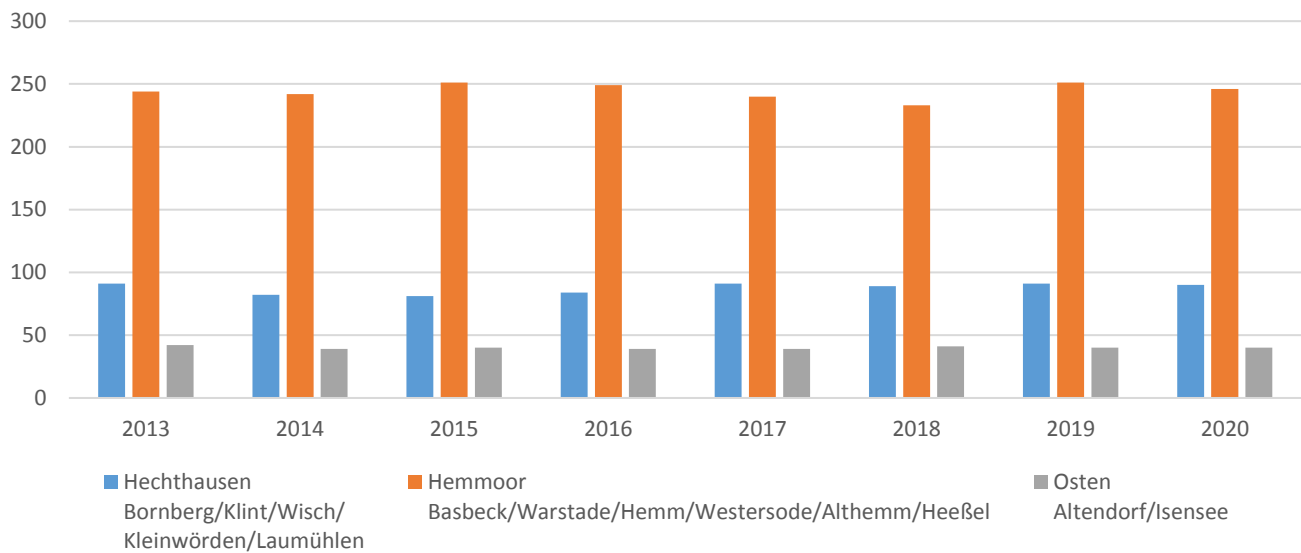
Gemeinde Hagen i. Br. Ort/ Ortsteil	Bramstedt (Lohe/Wittstedt/Harrendorf)		Driftsethe	Hagen (Kassebruch/Dorfhagen)				Sandstedt (Wersabe/ Wurthfleth/Offenw arden/Rechtenfleth)	Uthlede	Wulsbüttel (Heine/Hooper/Lehnstedt/ Albstedt)		Gesamt
<b>Kinder im Einzugsbereich:</b>												
unter 1 Jahr	18		7			46		15	9	12		107
1 bis unter 2 Jahren	9		7			34		12	9	11		82
2 bis unter 3 Jahren	16		8			40		20	2	14		100
3 bis unter 6 Jahren	42		21			104		30	32	45		274
6 bis unter 11 Jahren	79		32			167		56	32	68		434
<b>Kinder gesamt:</b>	<b>164</b>		<b>75</b>			<b>391</b>		<b>133</b>	<b>84</b>	<b>150</b>		<b>997</b>
Einrichtung	Kiga Rasselbande	Hort Grundschule Bramstedt	Kiga Rappelkiste	Hort An der Staleke	Kiga Löw enzahn	Kiga Pustebume	Waldkita Fuchs&Hase	Kiga Deichbutjer	Kiga Die kleinen Zw erge	Kinderspielkreis Räuberhöhle	Kta Waldbutjer	<b>Gesamt</b>
Träger	EG Hagen	EG Hagen	EG Hagen	EG Hagen	EG Hagen	EG Hagen	Freie Dorfschule e.V.	EG Hagen	EG Hagen	EG Hagen	EG Hagen	
<b>Angebote Plätze am 01.02.17</b>												
reine Krippenplätze	0	0	0	0	15	15	0	15	15	0	15	75
reine Kitaplätze	50	0	24	0	66	75	15	25	25	0	25	305
Altersübergreifende Plätze	0	0	0	0	0	0	0	0	0	0	0	0
Spielkreise	0	0	0	0	0	0	0	0	0	20	0	20
Hortplätze	0	12	0	32	0	0	0	0	0	0	0	44
Integrationsplätze	0	0	0	0	2	0	0	0	0	0	0	2
<b>Angebote Plätze gesamt:</b>	<b>50</b>	<b>12</b>	<b>24</b>	<b>32</b>	<b>83</b>	<b>90</b>	<b>15</b>	<b>40</b>	<b>40</b>	<b>20</b>	<b>40</b>	<b>446</b>
<b>Angebote Gruppen:</b>	<b>2</b>	<b>1</b>	<b>1</b>	<b>2</b>	<b>4</b>	<b>4</b>	<b>1</b>	<b>2</b>	<b>2</b>	<b>1</b>	<b>2</b>	<b>22</b>
<b>Belegte Plätze am 01.02.17</b>												
1. Lebensjahr	0	0	0	0	0	0	0	0	2	0	0	2
in % des Jahrgangs	0%	0%	0%	0%	0%	0%	0%	0%	22%	0%	0%	2%
2. Lebensjahr	0	0	0	0	5	5	0	3	1	0	3	17
in % des Jahrgangs	0%	0%	0%	0%	15%	15%	0%	25%	11%	0%	27%	21%
3. Lebensjahr	0	0	0	0	10	7	0	11	8	0	10	46
in % des Jahrgangs	0%	0%	0%	0%	25%	18%	0%	55%	400%	0%	71%	46%
Kindergartenalter	42	0	19	0	59	69	5	25	25	17	25	286
in % der Altersgruppe	100%	0%	90%	0%	57%	66%	5%	83%	78%	38%	56%	104%
Schulkinder	0	12	0	31	0	0	0	0	0	0	0	43
in % der 6 - 10-jährigen	0%	15%	0%	19%	0%	0%	0%	0%	0%	0%	0%	10%
Wechsel in die Schule	17	0	7	0	19	18	5	8	6	7	9	96
Wechsel in die Kita	0	0	0	0	9	6	0	9	7	0	11	42
<b>Summe der Kinder:</b>	<b>42</b>	<b>12</b>	<b>19</b>	<b>31</b>	<b>74</b>	<b>81</b>	<b>5</b>	<b>39</b>	<b>36</b>	<b>17</b>	<b>38</b>	<b>394</b>
<b>doppelte Platzbelegung:</b>	<b>0</b>	<b>0</b>	<b>0</b>	<b>0</b>	<b>0</b>	<b>0</b>	<b>0</b>	<b>0</b>	<b>0</b>	<b>0</b>	<b>0</b>	<b>0</b>
<b>Belegte Plätze gesamt:</b>	<b>42</b>	<b>12</b>	<b>19</b>	<b>31</b>	<b>74</b>	<b>81</b>	<b>5</b>	<b>39</b>	<b>36</b>	<b>17</b>	<b>38</b>	<b>394</b>
<b>Auslastung in %</b>	<b>84%</b>	<b>100%</b>	<b>79%</b>	<b>97%</b>	<b>89%</b>	<b>90%</b>	<b>33%</b>	<b>98%</b>	<b>90%</b>	<b>85%</b>	<b>95%</b>	<b>88%</b>
<b>Dauer der Nutzung:</b>												
bis 4 Stunden	0	0	0	0	0	0	0	0	0	0	0	0
4 Stunden	0	0	0	0	0	0	0	0	0	0	0	0
über 4 bis unter 6 Stunden	25	12	13	31	42	34	5	39	21	17	18	257
über 6 Stunden (ganztags)	17	0	6	0	32	47	0	0	15	0	20	137
<b>Qualifikation des Personals:</b>												
Sozial-/Diplompädagogen	0	1	0	0	1	2	0	0	0	0	0	4
Erzieher	5	0	0	3	8	9	3	3	4	0	4	39
Heilpädagogen	0	0	0	0	0	0	0	0	0	0	0	0
andere Bildungsgänge	3	0	2	0	4	3	0	2	1	2	2	19
<b>Gesamt</b>	<b>8</b>	<b>1</b>	<b>2</b>	<b>3</b>	<b>13</b>	<b>14</b>	<b>3</b>	<b>5</b>	<b>5</b>	<b>2</b>	<b>6</b>	<b>62</b>
davon: Zusatz Heilpädagogik	0	0	0	0	1	1	0	1	1	0	0	4
davon: Zusatz Frühpädagogik	0	0	0	0	1	0	0	0	0	0	0	1
<b>Grunddaten</b>												
Konzeption seit	Nov 11	Dez 12	Jun 06	Feb 10	Aug 08	Sep 16	Mai 07	Aug 06	Dez 07	Feb 10	Aug 06	
Letzte Neufassung:	Nov 12	0	0	Jul 14	Apr 12	Dez 16	Okt 16	Feb 13	Okt 13	Jul 14	0	
Zertifizierung	Aug 13	0	0	0	seit 2007	seit 2007	0	Aug 13	Aug 07	0	0	
welches Verfahren?	Bücherkita	0	0	0	Bew egungskit	Bew egungskit	0	Bücherkita	ik. Zertifikat *F	0	0	
<b>Zusatzleistungen</b>												
Warme Mahlzeiten	16	12	0	24	14	44	0	0	15	0	21	146
Finanziert durch Sozialtransfer	3	0	0	10	1	10	0	0	4	0	1	29
Längste Öffnungszeit	7:30-16:00	12:30-16:00	7:30-14:00	12:30-17:00	7:00-17:00	7:00-17:00	8:00 - 13:00	7:00-13:00	7:30-15:00	7:00-13:00	7:30-15:00	
Öffnungstage	226	226	226	226	226	226	227	226	226	226	226	2487
Schließstage	23	23	23	23	23	23	25	23	23	23	23	255
Sonderöffnungen Ferien	28	28	28	28	28	28	0	28	28	28	28	280
Kinder mit Migrationshintergrund	8	0	1	2	17	12	0	3	4	2	0	49



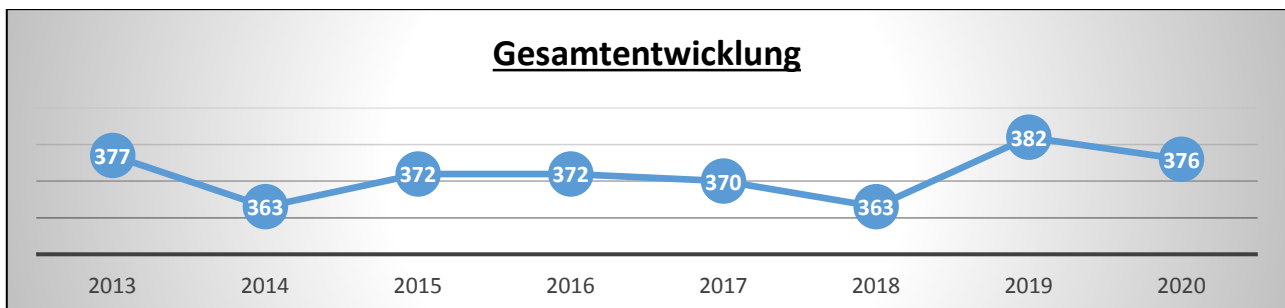
#### 4. Samtgemeinde Hemmoor

	Stand					Fortschreibung			Entwicklung in %
	2013	2014	2015	2016	2017	2018	2019	2020	2013 - 2020
<b>Hechthausen</b> Bornberg/Klint/Wisch/ Kleinwörden/Laumühlen	91	82	81	84	91	89	91	90	-1,1
<b>Hemmoor</b> Basbeck/Warstade/Hemm/Westersode/Althemm/ Heeßel	244	242	251	249	240	233	251	246	0,8
<b>Osten</b> Altendorf/Isensee	42	39	40	39	39	41	40	40	-4,8
<b>gesamt</b>	<b>377</b>	<b>363</b>	<b>372</b>	<b>372</b>	<b>370</b>	<b>363</b>	<b>382</b>	<b>376</b>	<b>-0,3</b>

#### Prognostizierte Entwicklung der Kinderzahlen im Kindergartenalter (2013 - 2020):



#### Gesamtentwicklung



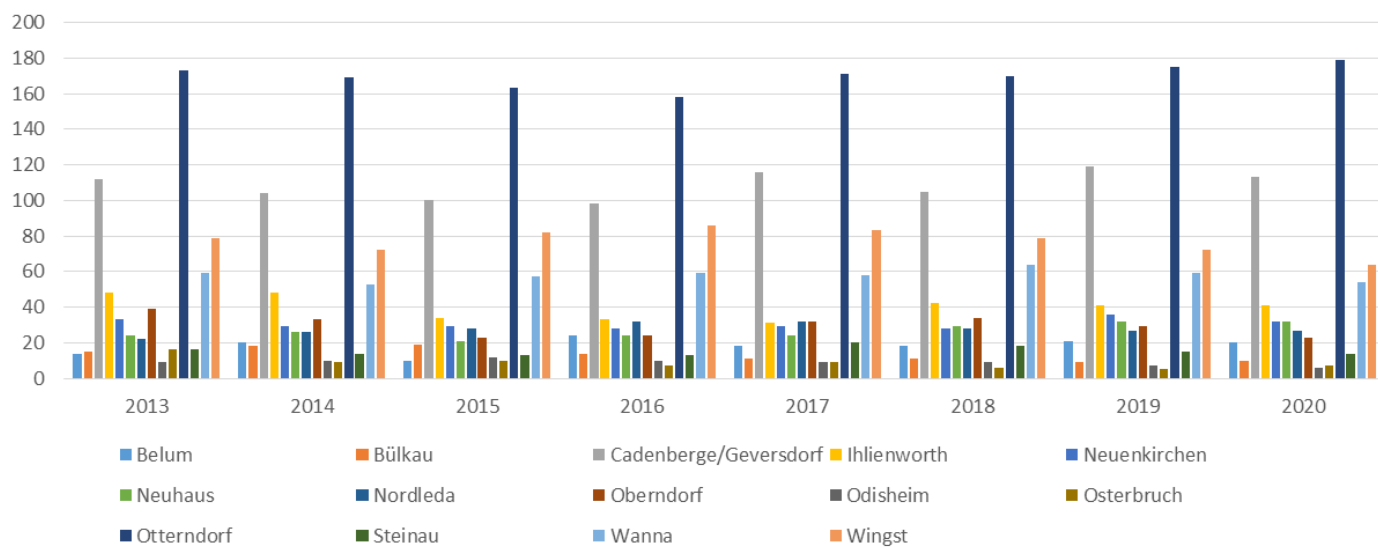
<b>Demographische Entwicklung</b>	Insgesamt gibt es keine großen Schwankungen der Zahlen der Kinder im Kindergartenalter. Im Durchschnitt sind immer um die 370 Kinder statistisch erfasst. Die Prognose für 2020 (376 Kinder) ist mit den Zahlen 2013 (377 Kinder) fast deckungsgleich. Diese Entwicklung trifft auf alle Ortsteile der Gemeinde gleichermaßen zu.
<b>Vorhandene Einrichtungen/ Auslastung</b>	In der Samtgemeinde waren zum Stichtag insgesamt 6 Kitas mit 654 zur Verfügung stehenden Plätzen vorzufinden, die eine Auslastung von insgesamt 94% haben. Die Einrichtungen St. Marien der Kirchengem. Hechthausen, Kinderreich der Lebenshilfe und der Kita Oestinger Weg des DRK verfügen auch in diesem Berichtsjahr über Krippenplätze. Aufgrund fehlender Ganztagsgruppen gibt es in der Gemeinde Hemmoor die Besonderheit, dass von den 526 in den Einrichtungen angemeldeten Kindern, 88 Kinder die Plätze sowohl im Vormittags- als auch im Nachmittagsbereich belegen und somit doppelt gezählt werden müssen. Dies betrifft die Einrichtungen St. Marien, Kinderreich und die Kita Kastanienweg. Daraus ergibt sich, dass von den 654 angebotenen Plätzen 614 Plätze tatsächlich belegt sind. Die Träger dieser Einrichtungen sind hier das DRK Cuxhaven/Hadeln, die Kirchengemeinde Hechthausen und die Lebenshilfe Hemmoor.
<b>Kinderbetreuung unter drei Jahren</b>	In der Samtgemeinde standen aktuell 101 Krippenplätze zur Verfügung, die von 88 Kindern genutzt wurden. Aufgrund der fehlenden Ganztagsgruppen in den Einrichtungen St. Marien und Kinderreich müssen hier alleine 13 Plätze durch die Belegung in Vormittags- und Nachmittagsgruppen doppelt gezählt werden, sodass 77 Plätze in den Krippengruppen belegt sind. 11 weitere Kinder dieser Altersgruppe wurden in Kitagruppen bzw. in altersübergreifenden Gruppen betreut. Die institutionelle Betreuungsquote liegt bei 23%. Durch Kindertagespflegepersonen wurden weitere 26 Kinder unter drei Jahren betreut, wodurch sich die Gesamtbetreuungsquote auf 30% erhöht.
<b>Betreuung im Kindergartenalter</b>	Nach der statistischen Erhebung befanden sich zum Stichtag von insgesamt 370 in der Samtgemeinde gemeldeten Kindern 388 Kinder in Kitas, woraus sich eine Betreuungsquote von über 100% ergibt. 75 Kinder dieser Altersgruppe müssen auch hier aufgrund fehlender Ganztagsgruppen doppelt gezählt werden. Wenn jedoch die 114 Kinder, die laut Rückmeldung der Einrichtungen zum Sommer in die Schule wechseln, zu den statistisch ermittelten Kinder im Kitaalter hinzugerechnet werden, wie in der Begründung unter Punkt IV dieses Berichts beschrieben wird, liegt die Betreuungsquote dieser Altersgruppe in den Einrichtungen bei ca. 80% statt bei über 100%. 12 Kinder wurden zusätzlich durch Kindertagespflegepersonen betreut.
<b>Betreuung im Grundschulalter</b>	In der Einrichtung Klein&Groß wurden in 2 Gruppen insgesamt 40 Plätze für Hortkinder angeboten. Davon waren zum Stichtag insgesamt 38 belegt, was einer Betreuungsquote von 10% der Schulkinder entspricht. In der Einrichtung St. Marien wurden zum Zeitpunkt der Erhebung diesmal keine Hortplätze angeboten. 9 Grundschulkinder wurden im Rahmen der Kindertagespflege betreut.
<b>Leistungen der Kindertagespflege</b>	Im Vergleich zum Vorjahr (58 Kinder) nutzten aktuell wieder etwas weniger Kinder (48 Kinder) das Angebot der Kindertagespflege. Davon richteten sich 26 Betreuungen an unter Dreijährige, 12 an Kinder im Kitaalter und 9 an Grundschüler. Der Hauptbedarf ist bei den Kindern unter drei Jahren erkennbar.
<b>Familienfreundlichkeit</b>	Bis auf den kleinen Kiga in Osten bieten auch in diesem Berichtsjahr alle Einrichtungen ein langes Betreuungsangebot, das fast durchgängig bis 18:00 Uhr reicht. Dieses Angebot wird von 127 Kindern genutzt, die ganztags über sechs Stunden betreut wurden. 226 Kinder nutzen eine sechsstündige Betreuung täglich. Damit verbleiben in der Samtgemeinde noch 173 Kinder, die trotz des voll ausgebauten Betreuungssystems nur eine vierstündige Betreuung bzw. bis zu vierstündige Betreuung in Anspruch nehmen. Es ist davon auszugehen, dass ein großer Teil der Eltern berufstätig ist und umfangreiche Betreuung beansprucht.
<b>Integration-Inklusion</b>	Im Sinne der Inklusion ist die Betreuung von Kindern mit Förderbedarf in fast allen Einrichtungen der SG möglich. Ausnahme ist hier das DRK-Haus Klein&Groß. Insgesamt sind 17 Gruppen vorhanden und 59 Plätze mit Kindern mit anerkanntem Förderbedarf belegt.
<b>Soziale Gesichtspunkte</b>	In der SG Hemmoor bekamen insgesamt 141 Kinder (27%) den Elternbeitrag durch den LK Cuxhaven ersetzt. 256 Kinder in den Einrichtungen werden täglich mit warmen Mittagessen versorgt, wovon 137 Essen durch Sozialtransferleistungen finanziert werden.
<b>Qualifikation des Personals</b>	Von den insgesamt 104 Beschäftigten verfügen 74 Personen über eine Erzieherausbildung und 2 Mitarbeiter*in sogar über einen Hochschulabschluss. Neben 10 heilpädagogischen Fachkräften, gibt es 18 Personen aus anderen Bildungsgängen. 34 Mitarbeiter*innen verfügen zudem über Zusatzausbildungen im heilpädagogischen und frühkindlichen Bereich.

SG Hemmoor Ort/ Ortsteil	Hechthausen (Bornberg, Klint, Kleinwörden, Wisch, Laumühlen)	Hemmoor (Basbeck, Warstade, Hemm, Westersode, Althemmoor, Heeßel)				Osten (Altendorf, Isensee)	Gesamt
<b>Kinder im Einzugsbereich:</b>							
unter 1 Jahr	34	75				14	123
1 bis unter 2 Jahren	30	89				12	131
2 bis unter 3 Jahren	26	82				14	122
3 bis unter 6 Jahren	91	240				39	370
6 bis unter 11 Jahren	124	328				64	516
<b>Kinder gesamt:</b>	<b>305</b>	<b>814</b>				<b>143</b>	<b>1262</b>
Einrichtung	Ev. Kinderhaus St. Marien	Kinderreich	DRK-Kita Oestinger Weg	DRK- Kita Kastanienweg	DRK Haus Klein & Groß	DRK-Kiga Osten	<b>Gesamt</b>
Träger	Kirchengemeinde Hechthausen	Lebenshilfe Hemmoor e.V.	DRK Cux/ Hadeln gGmbH	DRK Cux/ Hadeln gGmbH	DRK Cux/ Hadeln gGmbH	DRK Cux/ Hadeln gGmbH	
<b>Angebote Plätze am 01.02.17</b>							
reine Krippenplätze	15	56	30	0	0	0	101
reine Kitaplätze	78	152	45	98	0	14	387
Altersübergreifende Plätze	50	0	0	0	0	17	67
Spielkreise	0	0	0	0	0	0	0
Hortplätze	0	0	0	0	40	0	40
Integrationsplätze	8	21	6	20	0	4	59
<b>Angebote Plätze gesamt:</b>	<b>151</b>	<b>229</b>	<b>81</b>	<b>118</b>	<b>40</b>	<b>35</b>	<b>654</b>
<b>Angebote Gruppen:</b>	<b>7</b>	<b>13</b>	<b>5</b>	<b>7</b>	<b>2</b>	<b>2</b>	<b>36</b>
<b>Belegte Plätze am 01.02.17</b>							
1. Lebensjahr	0	0	4	0	0	0	4
in % des Jahrgangs	0%	0%	5%	0%	0%	0%	3%
2. Lebensjahr	1	7	8	0	0	5	21
in % des Jahrgangs	3%	8%	9%	0%	0%	6%	16%
3. Lebensjahr	15	25	21	2	0	0	63
in % des Jahrgangs	58%	30%	26%	2%	0%	0%	52%
Kindergartenalter	110	129	46	74	0	29	388
in % der Altersgruppe	121%	54%	19%	31%	0%	12%	105%
Schulkinder	11	1	0	0	38	0	50
in % der 6 - 10-jährigen	9%	0%	0%	0%	12%	0%	10%
Wechsel in die Schule	32	41	13	28	0	0	114
Wechsel in die Kita	9	18	18	0	0	0	45
<b>Summe der Kinder:</b>	<b>137</b>	<b>162</b>	<b>79</b>	<b>76</b>	<b>38</b>	<b>34</b>	<b>526</b>
<b>doppelte Platzbelegung:</b>	<b>14</b>	<b>37</b>	<b>0</b>	<b>37</b>	<b>0</b>	<b>0</b>	<b>88</b>
<b>Belegte Plätze gesamt:</b>	<b>151</b>	<b>199</b>	<b>79</b>	<b>113</b>	<b>38</b>	<b>34</b>	<b>614</b>
<b>Auslastung in %</b>	<b>100%</b>	<b>87%</b>	<b>98%</b>	<b>96%</b>	<b>95%</b>	<b>97%</b>	<b>94%</b>
<b>Dauer der Nutzung:</b>							
bis 4 Stunden	0	0	0	0	0	0	0
4 Stunden	73	39	22	18	0	21	173
über 4 bis unter 6 Stunden	50	86	18	21	38	13	226
über 6 Stunden (ganztags)	14	37	39	37	0	0	127
<b>Qualifikation des Personals:</b>							
Sozial-/Diplompädagogen	1	0	0	1	0	0	2
Erzieher	9	25	16	16	4	4	74
Heilpädagogen	2	7	1	0	0	0	10
andere Bildungsgänge	3	4	3	5	1	2	18
<b>Gesamt</b>	<b>15</b>	<b>36</b>	<b>20</b>	<b>22</b>	<b>5</b>	<b>6</b>	<b>104</b>
davon: Zusatz Heilpädagogik	2	3	7	14	0	2	28
davon: Zusatz Frühpädagogik	2	1	3	0	0	0	6
<b>Grunddaten</b>							
Konzeption seit	Jan 11	Mrz 15	Aug 13	Jan 13	Aug 11	Nov	
Letzte Neufassung:	0	Nov 14	Jul 16	Feb 16	Dez 16	Dez 16	
Zertifizierung	Mrz 10	laufend	Apr 16	Apr 13	Apr 13	Apr 13	
welches Verfahren?	QMSK	Katalog f. päd. Qualität	EN ISO 9001:20	DIN EN ISO 9001	DIN EN ISO 9001	DIN EN ISO 9001	
<b>Zusatzleistungen</b>							
Warme Mahlzeiten	49	43	67	49	38	10	256
Finanziert durch Sozialtransfer	7	16	38	43	30	3	137
Längste Öffnungszeit	7:00-18:00	7:00-17:00	7:00-18:00	7:00-18:00	12:30-17:00	7:00-14:00	
Öffnungstage	233	251	245	245	249	230	1453
Schließstage	18	0	3	7	4	20	52
Sonderöffnungen Ferien	0	0	0	0	58	0	58
Kinder mit Migrationshintergrund	5	24	22	26	19	3	99

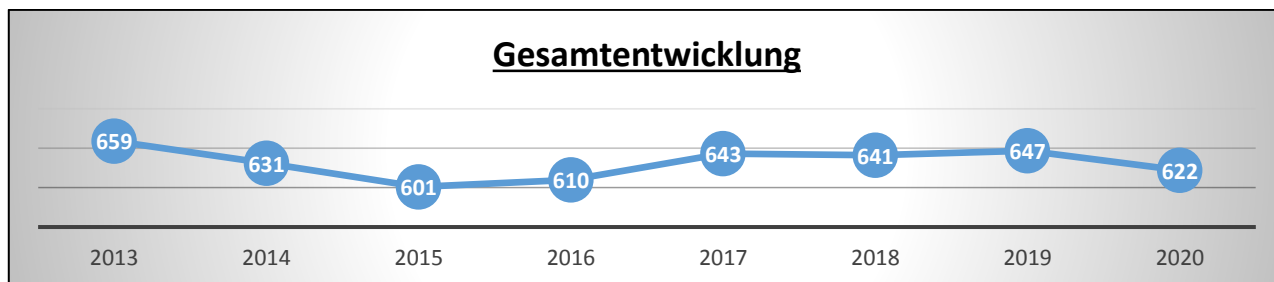
## 5. Samtgemeinde Land Hadeln

	Stand					Fortschreibung			Entwicklung in %
	2013	2014	2015	2016	2017	2018	2019	2020	2013 - 2020
Belum	14	20	10	24	18	18	21	20	42,9
Bülkau	15	18	19	14	11	11	9	10	-33,3
Cadenberge/ Geversdorf	112	104	100	98	116	105	119	113	0,9
Ihlienworth	48	48	34	33	31	42	41	41	-14,6
Neuenkirchen	33	29	29	28	29	28	36	32	-3,0
Neuhaus	24	26	21	24	24	29	32	32	33,3
Nordleda	22	26	28	32	32	28	27	27	22,7
Oberndorf	39	33	23	24	32	34	29	23	-41,0
Odisheim	9	10	12	10	9	9	7	6	-33,3
Osterbruch	16	9	10	7	9	6	5	7	-56,3
Otterndorf	173	169	163	158	171	170	175	179	3,5
Steinau	16	14	13	13	20	18	15	14	-12,5
Wanna	59	53	57	59	58	64	59	54	-8,5
Wingst	79	72	82	86	83	79	72	64	-19,0
gesamt	659	631	601	610	643	641	647	622	-5,6

**Prognostizierte Entwicklung der Kinderzahlen im Kindergartenalter  
(2013 - 2020):**



**Gesamtentwicklung**



<b>Demographische Entwicklung</b>	<p>Am 01.11.2016 haben sich die Samtgemeinden Am Dobrock und Land Hadeln zusammengeschlossen und bilden nun die Samtgemeinde Land Hadeln.</p> <p>Nach dem Zusammenfassen der Zahlen wird erkennbar, dass ein Rückgang der Kinder im Kindergartenalter von 659 Kindern (2013) auf 601 Kindern (2015) zu verzeichnen war.</p> <p>Seit 2016 ist wieder ein Aufwärtstrend erkennbar, der durch die Vorausberechnung bestätigt wird. Dennoch zeichnet sich für 2020 ein Rückgang der Kinderzahlen ab.</p> <p>Bülkau, Oberndorf, Odisheim und Osterbruch werden 2020 am stärksten vom Rückgang betroffen sein. Hier werden die geringe Infrastruktur und die verkehrstechnisch ungünstige Lage, die für junge Menschen nicht so attraktiv sind, eine große Rolle spielen.</p> <p>Dem gegenüber stehen Belum, Cadenberge, Nordleda, Neuhaus und Otterndorf, die hohe Anstiege bei den Kindern im Kitaalter zu verzeichnen haben werden. Otterndorf und Cadenberge bleiben mit über 100 Kindern im Kitaalter weiterhin die Orte mit den meisten Kindern dieser Altersgruppe.</p>
<b>Vorhandene Einrichtungen/ Auslastung</b>	<p>In der Samtgemeinde sind insgesamt 21 Kitas mit 1.046 zur Verfügung stehenden Plätzen vorzufinden, die eine Auslastung von 93% nachweisen können.</p> <p>Aufgrund fehlender Ganztagsgruppen gilt auch für die Samtgemeinde das Prinzip, dass von den 872 angemeldeten Kindern in den Einrichtungen, 71 Kinder die Plätze sowohl im Vormittags- als auch im Nachmittagsbereich belegen und somit doppelt gezählt werden müssen. Dies betrifft die Kita St. Nicolai in Cadenberge und die beiden Einrichtungen DRK-Kita Otterndorf und die Kita St. Severi in Otterndorf, wo 366 angemeldete Kinder insgesamt aber 437 der 446 angebotenen Plätze in Anspruch nehmen. In der Kita Ihlienworth/Odisheim werden zudem 5 Kinder wegen Alters doppelt gerechnet, wodurch insgesamt 76 Plätze doppelt gerechnet werden müssen. Insgesamt sind somit 973 Plätze tatsächlich belegt.</p> <p>Die Träger sind die Samtgemeinde selber, das DRK Cuxhaven/Hadeln, die Kirchengemeinde, die Kapellengemeinde, Waldkinder Wingst e.V. sowie der Förderkreis Waldorfpädagogik e.V..</p>
<b>Kinderbetreuung unter drei Jahren</b>	<p>Von den 622 statistisch erfassten Kindern dieser Altersgruppe wurden zum Stichtag insgesamt 128 Kinder in den Einrichtungen der Samtgemeinde betreut, was eine Betreuungsquote von 21% bedeutet.</p> <p>Von diesen 128 Kindern wurden 90 Kinder dieser Altersgruppe in den 8 Krippengruppen mit insgesamt 118 zur Verfügung stehenden Krippenplätzen in den Einrichtungen in St. Nicolai in Cadenberge, im Kiga Oberndorf, in den beiden Kitas in Otterndorf (DRK-Kita und St. Severi) sowie in Wanna im DRK-Kita Landesstraße betreut. 6 Kinder werden hier aufgrund fehlender Ganztagsgruppen durch die Belegung in Vormittags- und Nachmittagsgruppen doppelt gezählt, sodass 96 Plätze tatsächlich belegt werden. 32 weitere Kinder wurden in Kitagruppen bzw. altersübergreifenden Gruppen betreut.</p> <p>35 Kinder wurden zudem durch Kindertagespflegepersonen betreut, wodurch sich die Gesamtbetreuungsquote der unter Dreijährigen auf 26% erhöht.</p>
<b>Betreuung im Kindergartenalter</b>	<p>In der Samtgemeinde sind von den 643 statistisch ermittelten Kindern im Kindergartenalter 671 Kinder in Einrichtungen gemeldet, was eine Betreuungsquote von über 100% ausmacht. Wenn jedoch die 196 Kinder, die laut Rückmeldung der Einrichtungen zum Sommer in die Schule wechseln, zu den statistisch ermittelten Kindern im Kitaalter hinzugerechnet werden, wie in der Begründung unter Punkt IV dieses Berichts beschrieben wird, liegt die Betreuungsquote dieser Altersgruppe in den Einrichtungen bei ca. 80% statt bei über 100%.</p> <p>Von den insgesamt 76 Doppelbelegungen fallen abzüglich von 16 Doppelbelegungen bei den unter Dreijährigen, 60 auf die Altersgruppe der Kinder im Kitaalter.</p> <p>36 Kinder im Kindergartenalter werden durch Kindertagespflegepersonen betreut.</p>
<b>Betreuung im Grundschulalter</b>	<p>Zum Stichtag wurden von den 100 zur Verfügung stehenden Plätzen in der Kita St. Nicolai in Cadenberge und im Hort in der Grundschule in Otterndorf 98 Plätze von Grundschulern belegt. Bei 902 statistisch erfassten Schulkindern dieser Altersgruppe ergibt dies eine Betreuungsquote von 11%.</p> <p>23 Kinder dieser Altersgruppe nahmen die Kindertagespflege in Anspruch.</p>
<b>Leistungen der Kindertagespflege</b>	<p>Zum Erhebungszeitpunkt wurden insgesamt 94 Kinder in der SG Land Hadeln im Rahmen der Kindertagespflege betreut. Sowohl die unter Dreijährigen als auch die Kinder im Kindergartenalter nahmen die Möglichkeit der Kindertagespflege gerne in Anspruch. Eine zusätzliche Betreuung bzw. eine Betreuung aufgrund besonderen Förderbedarfs durch Kindertagespflegepersonen scheint bei den Kindern im Kindergartenalter eine besonders große Rolle zu spielen. 28 Kinder im Schulalter nutzten ebenfalls das Angebot der Kindertagespflege.</p>
<b>Familienfreundlichkeit</b>	<p>Neben den großen Einrichtungen in Otterndorf und Wanna bot auch die Kita St. Nicolai in Cadenberge eine Betreuungsmöglichkeit bis 17:00 Uhr an.</p> <p>Von einer Ganztagsbetreuung profitierten 147 Kinder, 435 Kinder waren bis zu sechs Stunden in den Einrichtungen und 290 Kinder nutzten ein Vier-Stunden-Angebot bzw. die Möglichkeit der bis zu vierstündigen Betreuungszeit.</p>
<b>Integration-Inklusion</b>	<p>Zum Erhebungszeitpunkt standen 15 Integrationsgruppen in Belum, Cadenberge, Ihlienworth/Odisheim, Neuenkirchen, Otterndorf, Steinau und Wanna zur Verfügung. 50 Kinder mit anerkanntem Förderbedarf belegten entsprechende Integrationsplätze.</p>

<b>Soziale Gesichtspunkte</b>	<p>Für 227 Kinder ersetzt der LK Cuxhaven den Elternbeitrag in diversen Betreuungsformen. Dies macht einen prozentualen Anteil von 26% aus.</p> <p>In 6 von 21 Einrichtungen können Kinder mit warmen Mittagessen verpflegt werden. Zum Stichtag wurden an 293 Kinder täglich warme Mittagessen ausgegeben, von denen 121 Essen durch Sozialtransferleistungen finanziert wurden.</p>
<b>Qualifikation des Personals</b>	<p>Insgesamt 6 Hochschulabsolventen*innen, 92 Erzieher*innen bzw. Sozialassistenten*innen, 13 heilpädagogisch ausgebildete Kräfte und 34 Beschäftigte aus anderen Bildungsgängen sind in den 21 Einrichtungen tätig. Davon verfügen zudem 50 Personen über eine heilpädagogische bzw. eine frühkindliche Zusatzqualifikation.</p>

SG Land Hadeln Ort/ Ortsteil	Belum	Bülkau	Cadenberge/Geversdorf		Ihlienworth/ Odisheim	Neuenkirchen	Neuhaus (Oste)	Nordleda	Oberndorf
<b>Kinder im Einzugsbereich:</b>									
unter 1 Jahr	4	4	39		12	7	10	6	7
1 bis unter 2 Jahren	8	3	49		10	17	12	11	8
2 bis unter 3 Jahren	8	3	25		25	8	10	10	8
3 bis unter 6 Jahren	18	11	116		40	29	24	32	32
6 bis unter 11 Jahren	26	26	154		75	44	42	27	43
<b>Kinder gesamt:</b>	<b>64</b>	<b>47</b>	<b>383</b>		<b>162</b>	<b>105</b>	<b>98</b>	<b>86</b>	<b>98</b>
Einrichtung	DRK-Kiga Deichpiraten	Kiga Bülkau	Ev.luth. Kita St Nicolai	DRK-Kita Ostekinder	Kiga Ihlienw orth/ Odisheim	DRK- Kiga Neuenkirchen	Kiga Neuhaus (Oste)	DRK-Kiga Nordleda	Kiga Oberndorf
Träger	DRK Cuxhaven/ Hadeln gGmbH	SG Land Hadeln	Ev. Luth. Kirchengem. Cadenberge	DRK Cuxhaven/ Hadeln gGmbH	SG Land Hadeln	DRK Cuxhaven/ Hadeln gGmbH	SG Land Hadeln	DRK Cuxhaven/ Hadeln gGmbH	SG Land Hadeln
<b>Angebote Plätze am 01.02.17</b>									
reine Krippenplätze	0	0	30	0	0	0	0	0	15
reine Kitaplätze	25	25	104	10	10	19	25	25	25
Altersübergreifende Plätze	0	0	0	15	39	17	0	0	0
Spielkreise	0	0	0	0	0	0	0	0	0
Hortplätze	0	0	40	0	0	0	0	0	0
Integrationsplätze	3	0	7	3	4	1	0	0	0
<b>Angebote Plätze gesamt:</b>	<b>28</b>	<b>25</b>	<b>181</b>	<b>28</b>	<b>53</b>	<b>37</b>	<b>25</b>	<b>25</b>	<b>40</b>
<b>Angebote Gruppen:</b>	<b>2</b>	<b>1</b>	<b>9</b>	<b>2</b>	<b>3</b>	<b>2</b>	<b>1</b>	<b>1</b>	<b>2</b>
<b>Belegte Plätze am 01.02.17</b>									
1. Lebensjahr	0	0	0	0	0	0	0	0	0
in % des Jahrgangs	0%	0%	0%	0%	0%	0%	0%	0%	0%
2. Lebensjahr	0	0	7	0	1	1	0	0	2
in % des Jahrgangs	0%	0%	14%	0%	10%	6%	0%	0%	25%
3. Lebensjahr	3	2	13	3	7	4	3	0	2
in % des Jahrgangs	38%	67%	52%	12%	28%	50%	30%	0%	25%
Kindergartenalter	22	10	93	21	38	30	21	21	24
in % der Altersgruppe	122%	91%	80%	18%	95%	103%	88%	66%	75%
Schulkinder	0	0	38	0	0	0	0	0	0
in % der 6 - 10-jährigen	0%	0%	25%	0%	0%	0%	0%	0%	0%
Wechsel in die Schule	8	3	29	6	12	7	4	5	6
Wechsel in die Kita	0	0	0	0	0	0	0	0	0
<b>Summe der Kinder:</b>	<b>25</b>	<b>12</b>	<b>151</b>	<b>24</b>	<b>46</b>	<b>35</b>	<b>24</b>	<b>21</b>	<b>28</b>
<b>doppelte Platzbelegung:</b>	<b>0</b>	<b>0</b>	<b>24</b>	<b>0</b>	<b>5</b>	<b>0</b>	<b>0</b>	<b>0</b>	<b>0</b>
<b>Belegte Plätze gesamt:</b>	<b>25</b>	<b>12</b>	<b>175</b>	<b>24</b>	<b>51</b>	<b>35</b>	<b>24</b>	<b>21</b>	<b>28</b>
<b>Auslastung in %</b>	<b>89%</b>	<b>48%</b>	<b>97%</b>	<b>86%</b>	<b>96%</b>	<b>95%</b>	<b>96%</b>	<b>84%</b>	<b>70%</b>
<b>Dauer der Nutzung:</b>									
bis 4 Stunden	0	0	0	0	0	0	0	0	0
4 Stunden	2	0	37	6	20	20	7	21	17
über 4 bis unter 6 Stunden	23	12	87	18	26	15	17	0	11
über 6 Stunden (ganztags)	0	0	27	0	0	0	0	0	0
<b>Qualifikation des Personals:</b>									
Sozial-/Diplompädagogen	0	0	1	0	0	1	1	0	0
Erzieher	3	1	17	4	3	1	1	1	4
Heilpädagogen	0	0	0	0	2	1	0	0	0
andere Bildungsgänge	1	1	5	0	2	1	0	1	0
<b>Gesamt</b>	<b>4</b>	<b>2</b>	<b>23</b>	<b>4</b>	<b>7</b>	<b>4</b>	<b>2</b>	<b>2</b>	<b>4</b>
davon: Zusatz Heilpädagogik	1	0	5	1	0	1	0	1	0
davon: Zusatz Frühpädagogik	0	0	0	0	0	1	0	0	0
<b>Grunddaten</b>									
Konzeption seit	Jan. 10	Jan. 02	Mai. 12	Mai. 05	Jun. 05	Apr. 07	Aug. 06	Feb. 08	Jan. 00
Letzte Neufassung:	Aug. 16	Jan. 13	0	Sep. 16	Feb. 16	Feb. 16	Feb. 16	Nov. 14	Mai. 15
Zertifizierung	Apr 16	0	Jul 05	Apr 16	0	Apr 14	0	Mirz 15	0
welches Verfahren?	ertifizierungsa	0	QM	DIN EN ISO 9001	0	EN ISO 9001REV.2	0	Audit	0
<b>Zusatzleistungen</b>									
Warme Mahlzeiten	0	0	69	0	0	0	0	0	0
Finanziert durch Sozialtransfer	0	0	32	0	0	0	0	0	0
Längste Öffnungszeiten	8:00-13:00	7:30-13:00	6:00-17:00	7:30-13:30	7:00-13:00	7:00-14:00	8:00-13:00	7:00-12:00	8:00-12:30
Öffnungstage	241	231	245	231	232	246	229	227	223
Schließstage	20	20	5	20	19	5	22	24	28
Sonderöffnungen Ferien	0	0	15	0	0	0	0	0	0
Kinder mit Migrationshintergrund	1	0	20	0	7	7	2	2	5

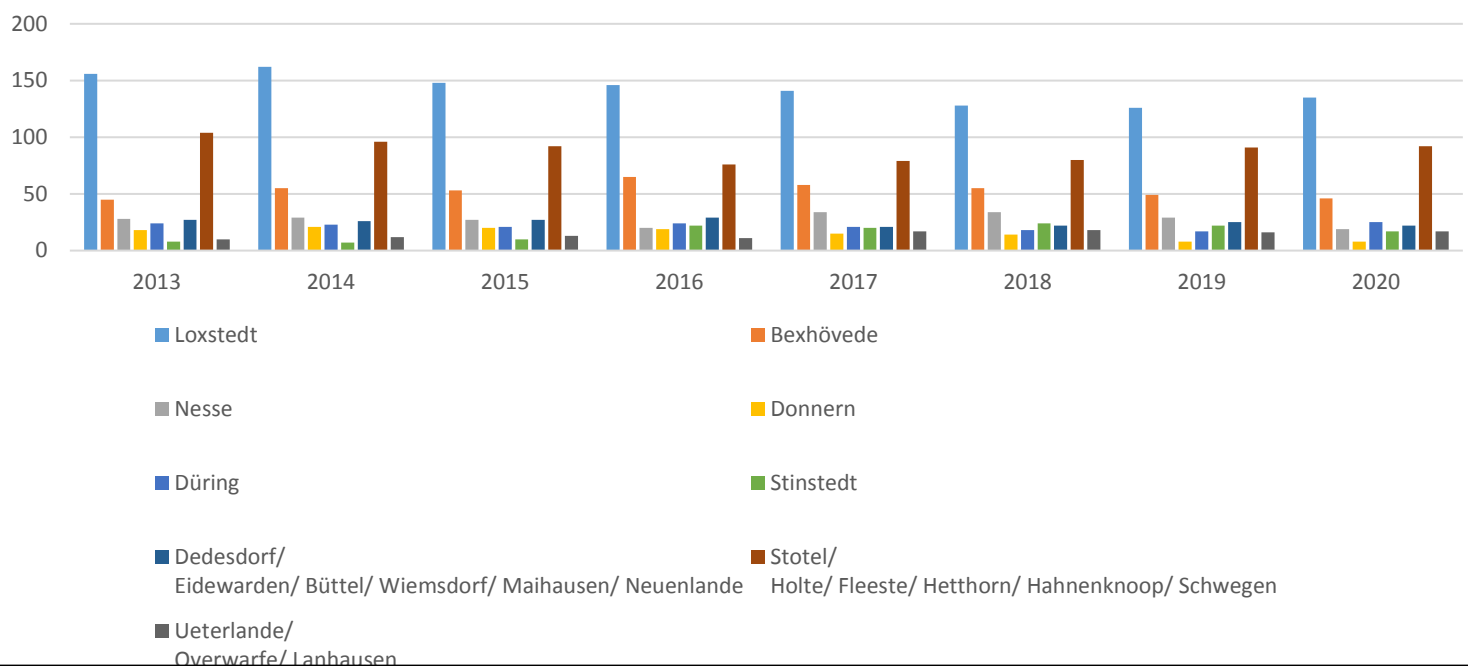
SG Land Hadeln Ort/ Ortsteil	Otterndorf/Osterbruch					Steinau	Wanna		Wingst				Gesamt
<b>Kinder im Einzugsbereich:</b>													
unter 1 Jahr	71					5	15		18				198
1 bis unter 2 Jahren	61					4	18		23				224
2 bis unter 3 Jahren	54					5	21		23				200
3 bis unter 6 Jahren	180					20	58		83				643
6 bis unter 11 Jahren	256					25	78		106				902
<b>Kinder gesamt:</b>	<b>622</b>					<b>59</b>	<b>190</b>		<b>253</b>				<b>2167</b>
Einrichtung	DRK- Kita Otterndorf	DRK - Hort in der Grundschule	Kita St Severi	Erlebnis- Spielkreis Wattw ürrner	DRK- Kita Osterbruch	Kiga Steinau	DRK- Kita Wanna Landesstr.	DRK- Kita Wanna Mühldeich	Kinderspielkreis Oppeln	Waldkiga Wingst Wühlmäuse	Waldkiga Frischlinge	Kiga Wingst	<b>Gesamt</b>
Träger	DRK Cuxhaven/ Hadeln gGmbH	DRK Cuxhaven/ Hadeln gGmbH	Kirchen- gemeinde Otterndorf	Förderkreis Waldorfpäd. Cux. E.V.	DRK Cuxhaven/ Hadeln gGmbH	SG Land Hadeln	DRK Cuxhaven/ Hadeln gGmbH	DRK Cuxhaven/ Hadeln gGmbH	Kapellengem. Oppeln	Waldkinder Wingst e.V.	Waldkinder Wingst e.V.	SG Land Hadeln	
<b>Angebotene Plätze am 01.02.17</b>													
reine Krippenplätze	28	0	30	0	0	0	15	0	0	0	0	0	118
reine Kitaplätze	106	0	80	0	0	0	15	54	0	15	15	50	603
Altersübergreifende Plätze	0	0	0	0	25	19	0	0	0	0	0	0	115
Spielkreise	0	0	0	20	0	0	0	0	40	0	0	0	60
Hortplätze	0	60	0	0	0	0	0	0	0	0	0	0	100
Integrationsplätze	16	0	5	0	0	1	3	7	0	0	0	0	50
<b>Angebote Plätze gesamt:</b>	<b>150</b>	<b>60</b>	<b>115</b>	<b>20</b>	<b>25</b>	<b>20</b>	<b>33</b>	<b>61</b>	<b>40</b>	<b>15</b>	<b>15</b>	<b>50</b>	<b>1046</b>
<b>Angebote Gruppen:</b>	<b>8</b>	<b>3</b>	<b>6</b>	<b>1</b>	<b>1</b>	<b>1</b>	<b>2</b>	<b>3</b>	<b>2</b>	<b>1</b>	<b>1</b>	<b>2</b>	<b>54</b>
<b>Belegte Plätze am 01.02.17</b>													
1. Lebensjahr	0	0	1	0	0	0	0	0	0	0	0	0	1
in % des Jahrgangs	0%	0%	1%	0%	0%	0%	0%	0%	0%	0%	0%	0%	1%
2. Lebensjahr	9	0	7	0	0	0	6	0	0	0	0	0	33
in % des Jahrgangs	15%	0%	11%	0%	0%	0%	33%	0%	0%	0%	0%	0%	15%
3. Lebensjahr	18	0	23	0	0	0	7	3	0	0	0	6	94
in % des Jahrgangs	33%	0%	43%	0%	0%	0%	33%	14%	0%	0%	0%	26%	47%
Kindergartenalter	96	0	60	20	25	20	18	57	38	15	15	27	671
in % der Altersgruppe	53%	0%	33%	11%	14%	100%	31%	98%	46%	18%	18%	33%	104%
Schulkinder	1	59	0	0	0	0	0	0	0	0	0	0	98
in % der 6 - 10-jährigen	0%	23%	0%	0%	0%	0%	0%	0%	0%	0%	0%	0%	11%
Wechsel in die Schule	37	0	18	0	0	5	6	19	13	2	5	11	196
Wechsel in die Kita	14	0	0	0	0	0	0	0	0	0	0	0	14
<b>Summe der Kinder:</b>	<b>124</b>	<b>59</b>	<b>91</b>	<b>20</b>	<b>25</b>	<b>20</b>	<b>31</b>	<b>60</b>	<b>38</b>	<b>15</b>	<b>15</b>	<b>33</b>	<b>897</b>
<b>doppelte Platzbelegung:</b>	<b>25</b>	<b>0</b>	<b>22</b>	<b>0</b>	<b>0</b>	<b>0</b>	<b>0</b>	<b>0</b>	<b>0</b>	<b>0</b>	<b>0</b>	<b>0</b>	<b>76</b>
<b>Belegte Plätze gesamt:</b>	<b>149</b>	<b>59</b>	<b>113</b>	<b>20</b>	<b>25</b>	<b>20</b>	<b>31</b>	<b>60</b>	<b>38</b>	<b>15</b>	<b>15</b>	<b>33</b>	<b>973</b>
<b>Auslastung in %</b>	<b>99%</b>	<b>98%</b>	<b>98%</b>	<b>100%</b>	<b>100%</b>	<b>100%</b>	<b>94%</b>	<b>98%</b>	<b>95%</b>	<b>100%</b>	<b>100%</b>	<b>66%</b>	<b>93%</b>
<b>Dauer der Nutzung:</b>													
bis 4 Stunden	0	0	0	0	0	0	0	0	38	0	0	0	38
4 Stunden	41	0	18	0	25	10	8	28	0	7	4	6	277
über 4 bis unter 6 Stunden	46	59	37	20	0	10	8	14	0	8	11	27	449
über 6 Stunden (ganztags)	37	0	36	0	0	0	15	18	0	0	0	0	133
<b>Qualifikation des Personals:</b>													
Sozial-/Diplompädagogen	0	0	1	1	0	1	0	0	0	0	0	0	6
Erzieher	19	3	13	1	3	1	5	3	1	2	3	3	92
Heilpädagogen	3	2	0	0	0	0	3	2	0	0	0	0	13
andere Bildungsgänge	3	1	3	2	0	1	0	3	5	1	1	3	34
<b>Gesamt</b>	<b>25</b>	<b>6</b>	<b>17</b>	<b>4</b>	<b>3</b>	<b>3</b>	<b>8</b>	<b>8</b>	<b>6</b>	<b>3</b>	<b>4</b>	<b>6</b>	<b>145</b>
davon: Zusatz Heilpädagogik	10	2	4	0	2	1	2	3	0	0	0	0	33
davon: Zusatz Frühpädagogik	3	0	4	0	1	0	4	4	0	0	0	0	17
<b>Grunddaten</b>													
Konzeption seit	Jun. 16	Aug. 07	Dez. 11	Mai. 12	k.A.	Jun. 98	Sep. 15	Sep. 15	Jun. 08	Jul. 07	Sep. 02	Nov. 12	
Letzte Neufassung:	Jan. 00	Jan. 16	Jan. 14	Mai. 12	k.A.	Jun. 16	Jan. 16	Feb. 17	Jun. 13	Jan. 17	Jan. 17	0	
Zertifizierung	Mrz 16	Apr 16	Jun 16	0	k.A.	0	seit 2011	seit 2015	0	0	0	0	
welches Verfahren?	DIN ISO 9001	ISO 9001 Rev.	QMSK	0	k.A.	0	QM	QM	0	eigen	eigen	0	
<b>Zusatzleistungen</b>													
Warme Mahlzeiten	68	59	55	0	0	0	19	23	0	0	0	0	293
Finanziert durch Sozialtransfer	14	33	17	0	0	0	13	12	0	0	0	0	121
Längste Öffnungszeit	6:00-17:00	7:00-17:00	7:00-17:00	7:30-13:00	8:00-12:00	7:30-12:30	7:00-17:00	7:00-17:00	8:45-12:00	8:00-13:00	7:30-12:30	7:30-13:00	
Öffnungstage	247	246	239	228	246	231	248	248	176	248	221	229	4912
Schließstage	5	3	12	23	5	20	3	3	24	30	30	22	343
Sonderöffnungen Ferien	15	53	0	0	15	0	0	0	0	0	0	0	98
Kinder mit Migrationshintergrund	5	19	26	2	0	0	2	7	0	1	2	2	110



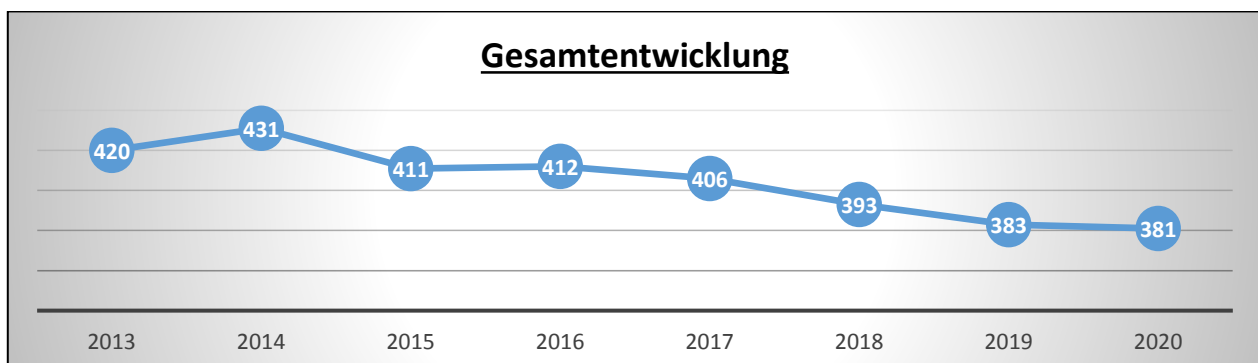
## 6. Gemeinde Loxstedt

	Stand					Fortschreibung			Entwicklung in %
	2013	2014	2015	2016	2017	2018	2019	2020	2013 - 2020
<b>Loxstedt</b>	156	162	148	146	141	128	126	135	-13,5
<b>Bexhövede</b>	45	55	53	65	58	55	49	46	2,2
<b>Nesse</b>	28	29	27	20	34	34	29	19	-32,1
<b>Donnern</b>	18	21	20	19	15	14	8	8	-55,6
<b>Düring</b>	24	23	21	24	21	18	17	25	4,2
<b>Stinstedt</b>	8	7	10	22	20	24	22	17	112,5
<b>Dedesdorf/ Eidewarden/ Büttel/ Wiemsdorf/ Maihausen/ Neuenlande</b>	27	26	27	29	21	22	25	22	-18,5
<b>Stotel/ Holte/ Fleeste/ Hetthorn/ Hahnenknoop/ Schwegen</b>	104	96	92	76	79	80	91	92	-11,5
<b>Ueterlande/ Overwarfe/ Lanhausen</b>	10	12	13	11	17	18	16	17	70,0
<b>gesamt</b>	<b>420</b>	<b>431</b>	<b>411</b>	<b>412</b>	<b>406</b>	<b>393</b>	<b>383</b>	<b>381</b>	<b>-9,3</b>

### Prognostizierte Entwicklung der Kinderzahlen im Kindergartenalter (2013 - 2020):



### Gesamtentwicklung



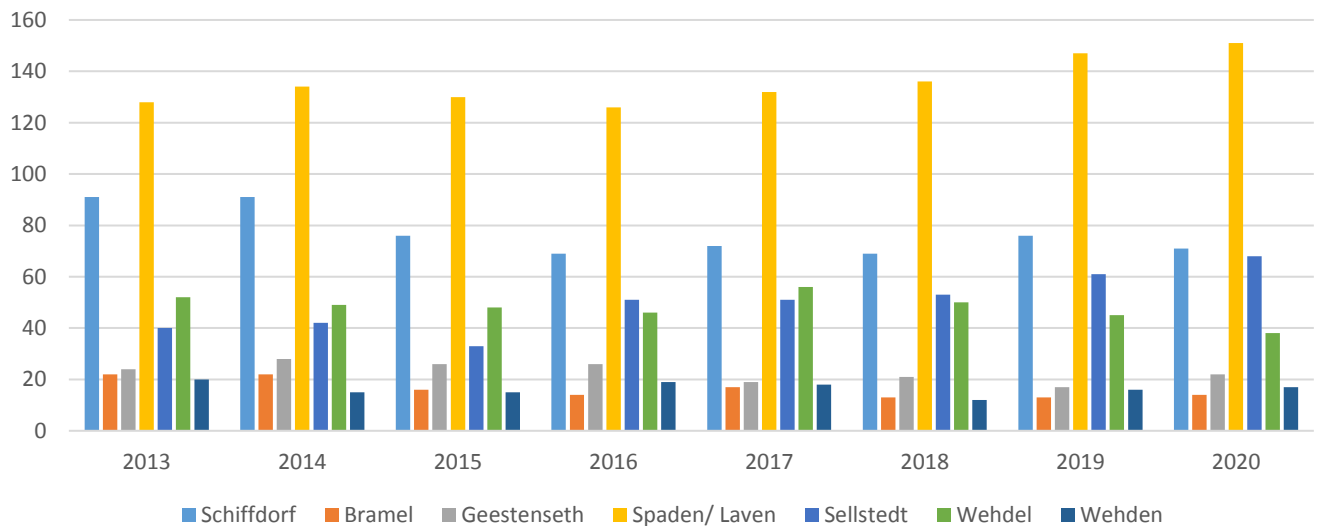
<b>Demographische Entwicklung</b>	<p>Wie auch im vergangenen Berichtsjahr wird der kontinuierliche Rückgang der Kinderzahlen im Kindergartenalter in der Gemeinde Loxstedt besonders deutlich. Waren es 2013 noch 420 Kinder werden für 2020 noch 381 Kinder prognostiziert, was einen Rückgang von ca. 9% zu bedeuten hat.</p> <p>Während die Ortschaften Nesse und Donnern am stärksten vom Rückgang der Kinderzahlen betroffen sein werden, kann in den Ortsteilen Stinstedt und Ueterlande mit einem Zuwachs zu rechnen sein.</p> <p>Die meisten Kinder im Kindergartenalter sind weiterhin in Loxstedt und Stotel wohnhaft.</p>
<b>Vorhandene Einrichtungen/ Auslastung</b>	<p>In der Gemeinde Loxstedt stehen zum Stichtag insgesamt 10 Einrichtungen für die Betreuung der Kinder zur Verfügung. Zum Stichtag waren von den 737 angebotenen Plätzen 648 Plätze belegt, woraus sich eine Auslastung von insgesamt 88% ergibt.</p> <p>Hier sind 21 Kinder berücksichtigt, die aufgrund ihres Alters doppelte Plätze belegen.</p> <p>Die Träger der Einrichtungen sind die Gemeinde selber, die Kirche sowie der Kitaverband Wesermünde-Süd.</p>
<b>Kinderbetreuung unter drei Jahren</b>	<p>Insgesamt wurden in der Gemeinde Loxstedt 99 Kinder unter drei Jahren in den Einrichtungen betreut. Die zum Stichtag angebotenen 75 Krippenplätze waren mit 71 Kindern fast voll belegt. Die anderen 28 Kinder dieser Altersgruppe waren in den Kita- und altersübergreifenden Gruppen untergebracht. Die Betreuungsquote der unter Dreijährigen liegt bei 26%.</p> <p>Rechnet man die 11 Kinder der unter Dreijährigen hinzu, die im Rahmen der Kindertagespflege betreut werden, so ergibt sich daraus eine Betreuungsquote für unter dreijährige Kinder von 29% für die Gemeinde Loxstedt.</p>
<b>Betreuung im Kindergartenalter</b>	<p>Von den statistisch erfassten 406 Kindern im Kindergartenalter sind 431 Kinder in den Kitas in der Gemeinde untergebracht. Die Betreuungsquote liegt bei über 100%</p> <p>Wenn jedoch die 151 Kinder, die laut Rückmeldung der Einrichtungen zum Sommer in die Schule wechseln, zu den statistisch ermittelten Kinder im Kitaalter hinzugerechnet werden, wie in der Begründung unter Punkt IV dieses Berichts beschrieben wird, liegt die Betreuungsquote dieser Altersgruppe in den Einrichtungen bei ca. 77% statt bei über 100%.</p> <p>2 Kinder nehmen zusätzlich das Angebot der Kindertagespflege in Anspruch.</p>
<b>Betreuung im Grundschulalter</b>	<p>Zum Stichtag wurden von insgesamt 580 statistisch erfassten Kindern im Grundschulalter, 97 Kinder in 5 Horten betreut (17%). Die 100 vorhandenen Plätze waren zum Stichtag somit fast voll belegt. In der Gemeinde nahmen nur 2 Kinder dieser Altersstufe eine Betreuung im Rahmen der Kindertagespflege in Anspruch.</p>
<b>Leistungen der Kindertagespflege</b>	<p>Zum Erhebungszeitpunkt wurden in der Gemeinde insgesamt 15 Kinder durch Kindertagespflegepersonen betreut. Den größten Teil mit 11 Kindern nahmen hier die unter Dreijährigen ein.</p>
<b>Familienfreundlichkeit</b>	<p>8 Kitas bieten längere Betreuungszeiten bis mindestens 15 Uhr an. 70 Kinder verbleiben bis 4 bzw. volle 4 Stunden in den Einrichtungen, 374 Kinder bis zu sechs Stunden und 183 den ganzen Tag.</p>
<b>Integration-Inklusion</b>	<p>Auch in diesem Berichtsjahr bieten die Einrichtungen Naseweis und Waldmäuse wieder insgesamt 4 Integrationsgruppen an. 16 Kinder mit anerkanntem Förderbedarf belegten hier entsprechende Plätze.</p>
<b>Soziale Gesichtspunkte</b>	<p>Zum Zeitpunkt der Erfassung wurde 100 Kindern (16%) der Elternbeitrag durch den Landkreis ersetzt. Von den 331 warmen Mittagmahlzeiten, die in 7 Einrichtungen täglich an Kinder ausgegeben werden, wurden insgesamt 71 Essen durch Sozialtransferleistungen finanziert.</p>
<b>Qualifikation des Personals</b>	<p>In der Gemeinde sind insgesamt 94 Personen im Erziehungsdienst tätig, wovon 71 über eine Ausbildung zum/r Erzieher*in bzw. zum/r Sozialassistenten*in, 6 über eine Ausbildung im heilpädagogischen Bereich und eine Person über ein Hochschulabschluss verfügen. 16 weitere Beschäftigte kommen aus anderen Bildungsgängen. Insgesamt 9 der 94 Beschäftigten können zudem eine Zusatzqualifikation im heil- oder frühkindlichen Bereich nachweisen.</p>

Gemeinde Loxstedt Ort/ Ortsteil	Bexhövede	Dedesdorf/ Eidewarden (Büttel, Maihausen, Neuenlande, Wiensdorf), Ueterlande (Overwarfe, Lanhausen)	Donnern	Loxstedt/Düring			Nesse	Stinstedt	Stotel (Holte, Fleeste, Hetthorn, Hahnenknoop, Schwegen)		Gesamt
Kinder im Einzugsbereich:											
unter 1 Jahr	17	12	4	66			4	5	27		135
1 bis unter 2 Jahren	16	12	4	50			6	3	35		126
2 bis unter 3 Jahren	13	15	1	44			9	9	30		121
3 bis unter 6 Jahren	58	38	15	162			34	20	79		406
6 bis unter 11 Jahren	78	65	26	242			33	11	125		580
Kinder gesamt:	182	142	50	564			86	48	296		1368
Einrichtung	Ev.-luth. Kita Bexhövede	Kita Dedesdorf	Kita Drachenstein	Ev.-luth. Kita St. Marien	Kinderkrippe Butjerhus	Naseweis inkl Lunegörn	Kita Hummelhus	Kita Wunderland	Ev.-luth. Kita Sternschnuppe	Kita Waldmäuse	Gesamt
Träger	Ev.-Luth. Kita- verband Wesermünde- Süd	Ev.-luth. Kirchengemeinde Dedesdorf	Gemeinde Loxstedt	Ev.- Luth.- Kirchengem. St. Marien	Gemeinde Loxstedt	Gemeinde Loxstedt	Gemeinde Loxstedt	Gemeinde Loxstedt	Ev.-Luth. Kitaverband Wesermünde- Süd	Gemeinde Loxstedt	
Angebote Plätze am 01.02.17											
reine Krippenplätze	15	0	0	15	15	0	0	0	15	15	75
reine Kitaplätze	75	0	0	122	0	78	0	0	70	28	373
Altersübergreifende Plätze	0	50	25	0	0	23	50	25	0	0	173
Spielkreise	0	0	0	0	0	0	0	0	0	0	0
Hortplätze	20	0	0	40	0	0	0	0	40	0	100
Integrationsplätze	0	0	0	0	0	8	0	0	0	8	16
Angebote Plätze gesamt:	110	50	25	177	15	109	50	25	125	51	737
Angebote Gruppen:	5	2	1	8	1	5	2	1	6	3	34
Belegte Plätze am 01.02.17											
1. Lebensjahr	0	0	0	0	0	0	0	0	0	0	0
in % des Jahrgangs	0%	0%	0%	0%	0%	0%	0%	0%	0%	0%	0%
2. Lebensjahr	5	3	0	6	3	0	0	4	4	5	30
in % des Jahrgangs	31%	25%	0%	12%	6%	0%	0%	133%	11%	14%	24%
3. Lebensjahr	9	9	4	9	10	2	4	1	12	9	69
in % des Jahrgangs	69%	60%	400%	20%	23%	5%	44%	11%	40%	30%	57%
Kindergartenalter	67	23	16	93	0	85	38	15	62	32	431
in % der Altersgruppe	116%	61%	107%	57%	0%	52%	112%	75%	78%	41%	106%
Schulkinder	19	0	0	40	0	0	0	0	38	0	97
in % der 6 - 10-jährigen	24%	0%	0%	17%	0%	0%	0%	0%	30%	0%	17%
Wechsel in die Schule	19	16	3	32	0	32	8	5	23	13	151
Wechsel in die Kita	0	0	0	1	9	0	0	0	1	8	19
Summe der Kinder:	100	35	20	148	13	87	42	20	116	46	627
doppelte Platzbelegung:	0	12	4	0	0	0	0	5	0	0	21
Belegte Plätze gesamt:	100	47	24	148	13	87	42	25	116	46	648
Auslastung in %	91%	94%	96%	84%	87%	80%	84%	100%	93%	90%	88%
Dauer der Nutzung:											
bis 4 Stunden	0	0	0	0	0	0	0	0	0	0	0
4 Stunden	13	9	5	6	4	4	3	7	9	10	70
über 4 bis unter 6 Stunden	59	14	15	108	3	50	14	13	78	20	374
über 6 Stunden (ganztags)	28	12	0	34	6	33	25	0	29	16	183
Qualifikation des Personals:											
Sozial-/Diplompädagogen	0	0	0	1	0	0	0	0	0	0	1
Erzieher	11	3	2	17	2	9	3	2	15	7	71
Heilpädagogen	0	0	0	0	0	4	0	0	0	2	6
andere Bildungsgänge	3	3	0	2	1	1	2	1	2	1	16
Gesamt	14	6	2	20	3	14	5	3	17	10	94
davon: Zusatz Heilpädagogik	0	1	0	0	0	1	0	0	1	1	4
davon: Zusatz Frühpädagogik	2	0	0	1	0	0	0	0	2	0	5
Grunddaten											
Konzeption seit	Mai 01	Sep 02	Mai 06	Jun 90	Aug 08	Nov 02	Jan 11	Jun 05	Mrz 09	Jun 05	
Letzte Neufassung:	0	Aug 14	0	Nov 16	Okt 16	Dez 10	in arbeit	0	Jan 00	Apr 13	
Zertifizierung	Jun 06	Nov 13	0	Apr 16	0	0	0	0	Jun 16	0	
welches Verfahren?	Quik	OL-Q-Siegel	0	Quik/Pädquis	0	0	0	0	Päd. Quis	0	
Zusatzleistungen											
Warme Mahlzeiten	51	22	0	74	0	45	31	0	87	21	331
Finanziert durch Sozialtransfer	6	6	0	15	0	12	4	0	29	7	79
Längste Öffnungszeit	7:00-17:00	7:30-15:30	07:30-13:30	7:00-17:00	07:00-15:00	07:00-17:00	7:00-17:00	7:30-13:30	7:00-17:00	7:00-15:00	
Öffnungstage	236	236	236	236	236	236	236	236	236	236	2360
Schließstage	20	20	20	20	20	20	20	20	20	20	200
Sonderöffnungen Ferien	0	0	0	0	0	0	0	0	0	0	0
Kinder mit Migrationshintergrund	5	10	0	0	0	20	7	0	24	9	75

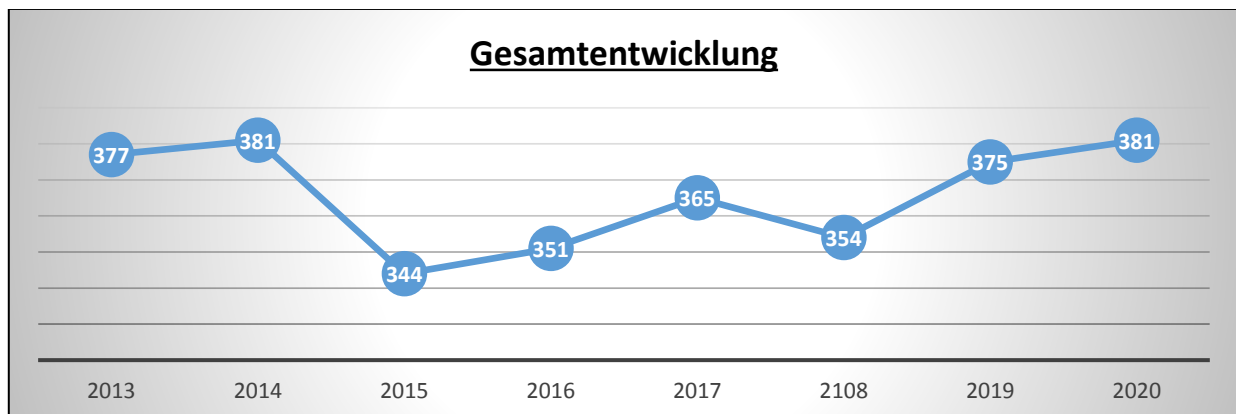
## 7. Gemeinde Schiffdorf

	Stand					Fortschreibung			Entwicklung in %
	2013	2014	2015	2016	2017	2018	2019	2020	2013 - 2020
Schiffdorf	91	91	76	69	72	69	76	71	-22
Bramel	22	22	16	14	17	13	13	14	-36
Geestenseth	24	28	26	26	19	21	17	22	-8
Spaden/ Laven	128	134	130	126	132	136	147	151	18
Sellstedt	40	42	33	51	51	53	61	68	70
Wehdel	52	49	48	46	56	50	45	38	-27
Wehden	20	15	15	19	18	12	16	17	-15
gesamt	377	381	344	351	365	354	375	381	1

### Prognostizierte Entwicklung der Kinderzahlen im Kindergartenalter (2013 - 2020):



### Gesamtentwicklung



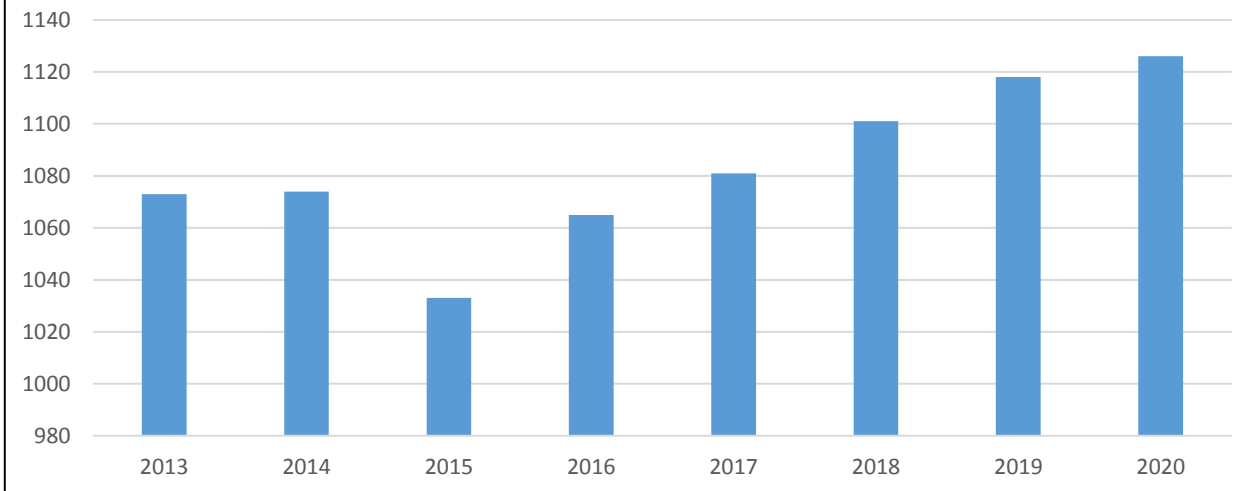
<b>Demographische Entwicklung</b>	Nach einem kontinuierlichen Rückgang der Kinder im Kitaalter von 377 Kindern (2013) auf 344 Kinder (2015), wird ab 2015 ein Aufwärtstrend erkennbar. Zum Zeitpunkt der aktuellen Erhebung waren 365 Kinder vorhanden und laut Vorausberechnung wird ein Anstieg auf 381 Kinder für 2020 zu erwarten sein, was das Ausgangsniveau von 2013 überschreiten wird. Wie bereits im letzten Berichtsjahr ist auch aktuell in Bramel mit 36% und in Wehdel mit 27% mit den stärksten Rückgängen der Kinder im Kindergartenalter zu rechnen. Aber auch Schiffdorf und Wehden werden vom Rückgang betroffen sein und mit Rückgängen im zweistelligen prozentualen Bereich zu rechnen haben. Für Sellstedt und Spaden/ Laven hingegen wird wie im vergangenen Bericht ein deutlicher Zuwachs prognostiziert. Auch in diesem Jahr bleibt Spaden/ Laven die kinderreichste Region in der Gemeinde Schiffdorf.
<b>Vorhandene Einrichtungen/ Auslastung</b>	Insgesamt stehen 9 Einrichtungen mit 703 möglichen Plätzen für die Betreuung der Kinder in der Gemeinde Schiffdorf zur Verfügung. Von diesen waren zum Stichtag 640 Plätze belegt, was eine Auslastung von insgesamt 91% bedeutet. Hier sind zudem 10 Kinder berücksichtigt, die aufgrund ihres Alters doppelte Plätze belegen. Die Träger der Einrichtungen sind die Gemeinde selber sowie die Kirchengemeinde.
<b>Kinderbetreuung unter drei Jahren</b>	Zum Erhebungszeitpunkt standen in der Gemeinde 87 Krippenplätze zur Verfügung. Diese Krippenplätze waren mit 78 Kindern belegt. 23 weitere Kinder dieser Altersgruppe wurden in altersübergreifenden Gruppen betreut. Insgesamt befanden sich somit 101 Kinder der unter Dreijährigen zur Betreuung in den Einrichtungen, was eine Betreuungsquote von 27% bedeutet. Weitere 13 Kinder, die keine Einrichtungen in der Gemeinde besuchten, wurden durch Kindertagespflegepersonen betreut, sodass sich die Gesamtbetreuungsquote auf 30% der unter Dreijährigen erhöht.
<b>Betreuung im Kindergartenalter</b>	Von den 365 statistisch erfassten Kindern im Kitaalter waren 369 Kinder in den Kitas in der Gemeinde untergebracht. Die Betreuungsquote liegt bei über 100%. Wenn jedoch die 120 Kinder, die laut Rückmeldung der Einrichtungen zum Sommer in die Schule wechseln, zu den statistisch ermittelten Kinder im Kitaalter hinzugerechnet werden, wie in der Begründung unter Punkt IV dieses Berichts beschrieben wird, liegt die Betreuungsquote dieser Altersgruppe in den Einrichtungen bei ca. 76% statt bei über 100%. 4 Kinder erhielten eine zusätzliche Betreuung im Rahmen der Kindertagespflege.
<b>Betreuung im Grundschulalter</b>	Geradezu flächendeckend bietet die Gemeinde insgesamt 180 Hortplätze für Grundschulkin-der in zahlreichen Kitas oder besonderen Horteinrichtungen an. Von 532 statistisch erfassten Grundschulkindern nutzten 160 Kinder dieser Altersgruppe das Angebot, was einer Betreuungsquote von 30% entspricht. Zum Stichtag nahmen 2 Kinder das Angebot der Kindertagespflege in Anspruch.
<b>Leistungen der Kindertagespflege</b>	Im Vergleich zum Vorjahr ist ein kleiner Anstieg der Betreuungen im Rahmen der Kindertagespflege in der Gemeinde von 13 auf 15 Kinder zu verzeichnen. Der größte Anteil mit 11 Betreuungen liegt hier weiterhin bei den unter Dreijährigen.
<b>Familienfreundlichkeit</b>	Im Vergleich zum Vorjahr nahmen in diesem Jahr deutlich weniger Kinder eine Betreuungszeit von bis zu 4 bzw. von 4 Stunden wahr. Waren es 2016 noch 154 Kinder sind es aktuell nur noch 46 Kinder. Die Betreuungszeiten von vier bis sechs Stunden nahmen dagegen zu und stiegen von 174 auf 276 Kinder. Weitere 308 Kinder werden im aktuellen Berichtsjahr ganztags in den Einrichtungen betreut. Die Betreuungsmöglichkeiten mit den langen Öffnungszeiten (fast überall von 7-17 Uhr) und das Mittagsangebot in allen Einrichtungen lassen darauf schließen, dass Schiffdorf sehr viel dafür tut, dass die Vereinbarkeit von Familie und Beruf durch die Einrichtungen in der Gemeinde gewährleistet wird.
<b>Integration-Inklusion</b>	Zum Stichtag bietet keine der 9 Einrichtungen eine Integrationsgruppe an. Es gibt lediglich eine Einzelintegration im Kiga Sellster Kinnerhus in Sellstedt, wodurch sich die eigentliche Platzanzahl von 25 auf 20 Plätze für eine Integrationsgruppe verringert.
<b>Soziale Gesichtspunkte</b>	Schiffdorf gehört von der Einwohnerschaft her eher zu den wohlhabenderen Gemeinden im Landkreis. Für 77 von insgesamt 630 betreuten Kindern wurde der Elternbeitrag durch den Landkreis finanziert. Die Gemeinde liegt im Vergleich zu den übrigen Gemeinden im Landkreis mit einem Anteil von 12% auch in diesem Jahr auf einem der hinteren Plätze der Gemeinden. Hierzu passt auch, dass nur 38 von 469 täglich an Kinder ausgegebene Mittagessen, die in allen Einrichtungen angeboten werden, durch Sozialtransferleistungen übernommen werden.
<b>Qualifikation des Personals</b>	Insgesamt sind 90 Fachkräfte in den Einrichtungen in der Gemeinde tätig. Neben einem*r Hochschulabsolventen*in sind 65 Erzieher*innen und 24 Personen aus anderen Bindungsgängen beschäftigt. Ein Beschäftigte*r verfügt über eine Zusatzausbildung im heilpädagogischen Bereich.

Gemeinde Schiffdorf Ort/ Ortsteil	Bramel	Geestenseth	Schiffdorf		Sellstedt	Spaden/Laven		Wehdel	Wehden	Gesamt
<b>Kinder im Einzugsbereich:</b>										
unter 1 Jahr	7	8	20		26	56		14	5	136
1 bis unter 2 Jahren	5	5	30		22	53		15	10	140
2 bis unter 3 Jahren	2	9	21		20	42		9	2	105
3 bis unter 6 Jahren	17	19	72		51	132		56	18	365
6 bis unter 11 Jahren	27	33	126		64	183		70	29	532
<b>Kinder gesamt:</b>	<b>58</b>	<b>74</b>	<b>269</b>		<b>183</b>	<b>466</b>		<b>164</b>	<b>64</b>	<b>1278</b>
Einrichtung	Kiga Bramel	Kiga Geestenseth Geeste Strolche	Hort Schiffdorf	Ev. Kita Regenbogen	Kiga Sellster Kinnerhus	Kiga Abenteuer- land	Kita Spaden Lüttje Friesen	Kiga Wehdeler Butscherhus	Kiga Wehden	<b>Gesamt</b>
Träger	EG Schiffdorf	EG Schiffdorf	EG Schiffdorf	Kirchengem. Schiffdorf	EG Schiffdorf	EG Schiffdorf	EG Schiffdorf	EG Schiffdorf	EG Schiffdorf	
<b>Angebote Plätze am 01.02.17</b>										
reine Krippenplätze	0	0	0	15	12	15	30	15	0	87
reine Kitaplätze	0	0	0	0	69	60	75	50	0	254
Altersübergreifende Plätze	21	35	0	100	0	0	0	0	25	181
Spielkreise	0	0	0	0	0	0	0	0	0	0
Hortplätze	0	12	52	0	32	52	0	32	0	180
Integrationsplätze	0	0	0	0	1	0	0	0	0	1
<b>Angebote Plätze gesamt:</b>	<b>21</b>	<b>47</b>	<b>52</b>	<b>115</b>	<b>114</b>	<b>127</b>	<b>105</b>	<b>97</b>	<b>25</b>	<b>703</b>
<b>Angebote Gruppen:</b>	<b>1</b>	<b>3</b>	<b>3</b>	<b>5</b>	<b>6</b>	<b>6</b>	<b>5</b>	<b>5</b>	<b>1</b>	<b>35</b>
<b>Belegte Plätze am 01.02.17</b>										
1. Lebensjahr	0	0	0	0	0	0	0	0	0	0
in % des Jahrgangs	0%	0%	0%	0%	0%	0%	0%	0%	0%	0%
2. Lebensjahr	0	0	0	7	8	7	14	7	0	43
in % des Jahrgangs	0%	0%	0%	23%	36%	13%	26%	47%	0%	31%
3. Lebensjahr	4	3	0	16	9	6	15	5	0	58
in % des Jahrgangs	200%	33%	0%	76%	45%	14%	36%	56%	0%	55%
Kindergartenalter	17	24	0	82	50	57	68	50	21	369
in % der Altersgruppe	100%	126%	0%	114%	98%	43%	52%	89%	117%	101%
Schulkinder	0	12	46	0	32	43	0	27	0	160
in % der 6 - 10-jährigen	0%	36%	37%	0%	50%	23%	0%	39%	0%	30%
Wechsel in die Schule	6	7	0	25	17	19	24	15	7	120
Wechsel in die Kita	0	0	0	1	1	3	3	0	0	8
<b>Summe der Kinder:</b>	<b>21</b>	<b>39</b>	<b>46</b>	<b>105</b>	<b>99</b>	<b>113</b>	<b>97</b>	<b>89</b>	<b>21</b>	<b>630</b>
<b>doppelte Platzbelegung:</b>	<b>0</b>	<b>0</b>	<b>0</b>	<b>10</b>	<b>0</b>	<b>0</b>	<b>0</b>	<b>0</b>	<b>0</b>	<b>10</b>
<b>Belegte Plätze gesamt:</b>	<b>21</b>	<b>39</b>	<b>46</b>	<b>115</b>	<b>99</b>	<b>113</b>	<b>97</b>	<b>89</b>	<b>21</b>	<b>640</b>
<b>Auslastung in %</b>	<b>100%</b>	<b>83%</b>	<b>88%</b>	<b>100%</b>	<b>87%</b>	<b>89%</b>	<b>92%</b>	<b>92%</b>	<b>84%</b>	<b>91%</b>
<b>Dauer der Nutzung:</b>										
bis 4 Stunden	0	0	46	0	0	0	0	0	0	46
4 Stunden	0	0	0	0	0	0	0	0	0	0
über 4 bis unter 6 Stunden	9	25	0	34	49	76	21	52	10	276
über 6 Stunden (ganztags)	12	14	0	71	50	37	76	37	11	308
<b>Qualifikation des Personals:</b>										
Sozial-/Diplompädagogen	0	0	0	1	0	0	0	0	0	1
Erzieher	2	4	3	12	11	11	14	6	2	65
Heilpädagogen	0	0	0	0	0	0	0	0	0	0
andere Bildungsgänge	1	2	2	3	4	3	3	5	1	24
<b>Gesamt</b>	<b>3</b>	<b>6</b>	<b>5</b>	<b>16</b>	<b>15</b>	<b>14</b>	<b>17</b>	<b>11</b>	<b>3</b>	<b>90</b>
davon: Zusatz Heilpädagogik	0	0	0	1	0	0	0	0	0	1
davon: Zusatz Frühpädagogik	0	0	0	0	0	0	0	0	0	0
<b>Grunddaten</b>										
Konzeption seit	Mrz 16	Feb 15	k.A.	Okt 16	Aug 16	Jan 15	Jan 04	Mrz 16	Jul 15	
Letzte Neufassung:	Mrz 16	Feb 15	k.A.	Okt 16	Aug 16	Mrz 16	Mrz 14	Feb 17	0	
Zertifizierung	0	0	Aug 09	nicht	0	0	0	0	0	
welches Verfahren?	0	0	PädQuis	QMSK	0	0	0	0	0	
<b>Zusatzleistungen</b>										
Warme Mahlzeiten	12	26	46	71	82	80	77	64	11	469
Finanziert durch Sozialtransfer	1	4	2	8	5	5	7	6	0	38
Längste Öffnungszeiten	7:30-16:00	7:00-17:00	13:00-17:00	7:00-16:00	7:00-17:00	7:00-17:00	7:00-17:00	7:00-17:00	7:00-16:00	
Öffnungstage	235	235	235	231	235	235	235	235	235	2111
Schließstage	15	15	15	15	15	15	15	15	15	135
Sonderöffnungen Ferien	0	0	33	0	33	33	0	33	0	132
Kinder mit Migrationshintergrund	2	6	19	28	28	35	14	23	9	164

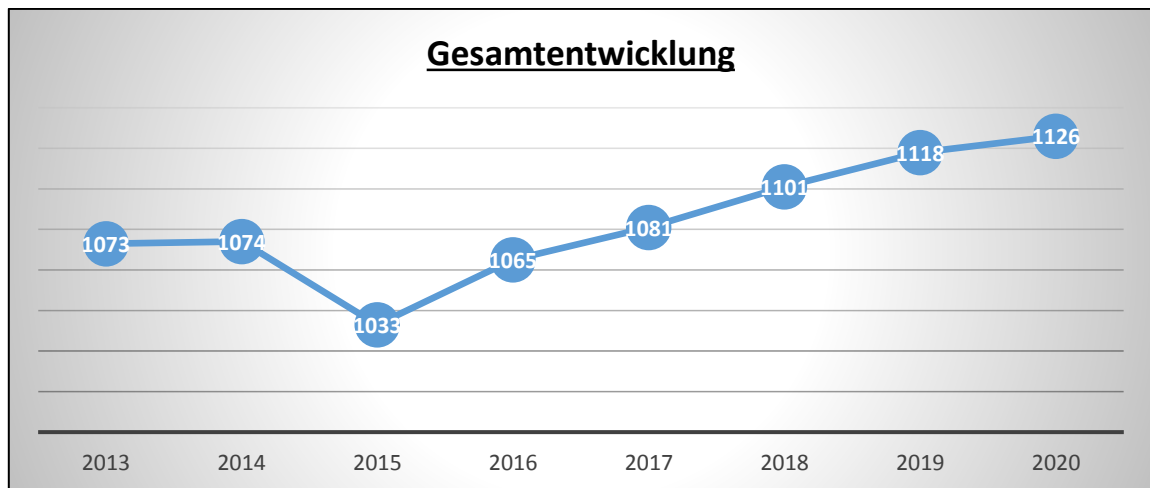
## 8. Stadt Cuxhaven

	Stand					Fortschreibung			Entwicklung in %
	2013	2014	2015	2016	2017	2018	2019	2020	2013 - 2020
Stadt Cuxhaven	1073	1074	1033	1065	1081	1101	1118	1126	4,9

**Prognostizierte Entwicklung der Kinderzahlen im Kindergartenalter (2013 - 2020):**



**Gesamtentwicklung**



<b>Demographische Entwicklung</b>	Auf Basis der aktuellen Erhebung (1.081 Kinder im Kindergartenalter) wird für die Stadt Cuxhaven laut Vorausberechnung für 2020 ein Zuwachs von 45 Kindern prognostiziert. Im Vergleich zu den Zahlen von 2013 (1.073 Kinder) bedeutet dies ein leichter Anstieg der Kinderzahlen im Kindergartenalter von ca. 5%. Die Zahlen bleiben bis auf einen kleinen Rückgang 2015 auf 1.033 Kinder insgesamt gesehen in der Stadt Cuxhaven recht konstant.
<b>Vorhandene Einrichtungen/ Auslastung</b>	Insgesamt stehen 30 Einrichtungen mit 2.215 angebotenen Plätzen für die Betreuung der Kinder in der Stadt Cuxhaven zur Verfügung. Von diesen sind zum Stichtag 2.114 Plätze belegt, was eine Auslastung von insgesamt 95% bedeutet. Aufgrund des Alters müssen 16 Kinder doppelt gezählt werden, sodass von den 2.098 angemeldeten Kindern in den Einrichtungen, 2.114 Plätze tatsächlich belegt werden. Dies betrifft die Einrichtungen Kita Duhnen und Kita Emmaus. Neu hinzugekommen sind in diesem Berichtsjahr die Strandkids und die Waldkita Sahlenburg. Die Träger der Einrichtungen in der Stadt sind die AKB, das DRK Cuxhaven/ Hadeln, der ev. Kitaverband, die kath. Pfarrgemeinde und der Förderkreis Waldorfpädagogik.
<b>Kinderbetreuung unter drei Jahren</b>	Zum Stichtag waren von den 1.126 statistisch erfassten Kindern unter drei Jahren insgesamt 323 Kinder in den Einrichtungen der Stadt Cuxhaven angemeldet, was eine Betreuungsquote von 29% ausmacht. Die in 13 Einrichtungen zum Stichtag angebotenen 286 Krippenplätze waren mit 278 Kindern fast voll besetzt. 45 weitere Kinder dieser Altersgruppe besuchten Kitagruppen bzw. altersübergreifende Gruppen. Zusätzlich wurden in der Stadt Cuxhaven 54 Kinder unter drei Jahren durch Kindertagespflegepersonen betreut. Die Betreuungsquote aller betreuten Kinder erreicht somit einen Wert von 33%.
<b>Betreuung im Kindergartenalter</b>	Zum Stichtag besuchten 1.168 der 1.081 statistisch erfassten Kinder im Kindergartenalter die Einrichtungen in der Stadt Cuxhaven. Dies sind über 100%, da mehr Kinder dieser Altersgruppe die Einrichtungen besuchen als in Cuxhaven zum Stichtag gemeldet waren. Wenn jedoch die 286 Kinder, die laut Rückmeldung der Einrichtungen zum Sommer in die Schule wechseln, zu den statistisch ermittelten Kinder im Kitaalter hinzugerechnet werden, wie in der Begründung unter Punkt IV dieses Berichts beschrieben wird, liegt die Betreuungsquote dieser Altersgruppe in den Einrichtungen bei ca. 85% statt bei über 100%. Das Angebot der Kindertagespflege nehmen zusätzlich 19 Kinder in der Stadt in Anspruch.
<b>Betreuung im Grundschulalter</b>	Zum besagten Erhebungszeitpunkt wurden insgesamt 1.570 Grundschüler statistisch ermittelt, von denen 607 Kinder in den Hortgruppen der Stadt betreut wurden. Das entspricht einem Anteil von 39% und ist die höchste Zahl im gesamten Landkreis. 15 Kinder im Grundschulalter nahmen zudem das Angebot der Kindertagespflege in Anspruch.
<b>Leistungen der Kindertagespflege</b>	Trotz der deutlich höheren Kinderzahlen im Vergleich zu anderen Gemeinden des Landkreises wird das Angebot der Kindertagespflege auch in diesem Berichtsjahr verhältnismäßig wenig wahrgenommen. Insgesamt werden 90 Kinder durch Kindertagespflegepersonen betreut, wovon die Gruppe der unter Dreijährigen mit 54 Betreuungen den mit Abstand größten Teil ausmacht. Die 19 Kinder im Kindergartenalter sowie die 17 Kinder im Grundschulalter halten sich dabei die Waage.
<b>Familienfreundlichkeit</b>	Die Einrichtungen der Stadt sind in aller Regel darauf ausgerichtet, eine Ganztagsbetreuung zu gewährleisten, was 872 Kinder nutzten. Eine vier- bis sechsstündige Betreuung nahmen 1.075 Kinder und eine bis zu bzw. vierstündige Betreuung 151 Kinder in Anspruch.
<b>Integration-Inklusion</b>	18 Einrichtungen verfügen über insgesamt 33 Integrationsgruppen. 97 Kinder mit anerkanntem Förderbedarf belegen zum Stichtag entsprechende Integrationsplätze in der Stadt.
<b>Soziale Gesichtspunkte</b>	Für 729 von insgesamt 2.094 betreuten Kindern wird der Elternbeitrag durch den Landkreis finanziert. Dies sind immerhin 35%. Von den 1.803 täglich an Kinder ausgegebenen Mittagessen werden insgesamt 767 Mittagessen durch Sozialtransferleistungen finanziert.
<b>Qualifikation des Personals</b>	In Cuxhaven sind insgesamt 411 Mitarbeiter*innen in den Einrichtungen tätig. Davon verfügen 10 Personen über einen Hochschulabschluss, 330 über eine Erzieherausbildung und 23 über eine heilpädagogische Ausbildung. 48 Personen kommen aus anderen Bildungsgängen. 181 der dort Tätigen verfügen zudem über eine Zusatzqualifikation im heilpädagogischen Bereich und 43 Personen über eine frühkindliche Zusatzausbildung.



Stadt Cuxhaven	Cuxhaven												
Ort/ Ortsteil													
Kinder im Einzugsbereich:													
unter 1 Jahr	385												
1 bis unter 2 Jahren	368												
2 bis unter 3 Jahren	373												
3 bis unter 6 Jahren	1081												
6 bis unter 11 Jahren	1570												
Kinder gesamt:	3777												
Einrichtung	12 Apostel	Der Kiga am Meer/ St.Petri	DRK-Kita Am Rathausplatz	DRK-Kita Friedrichstraße	DRK-Kita Franzenburg	DRK-Hort Franzenburg	DRK-Kiga Lüdingworth	DRK-Kita Nordlicht	DRK-Kita Süderwisch	Ev.-luth. Kita Altenwalde	Ev.luth. Kita St. Abundus	Hort Abendrothschule	Hort Buchtkieker
Träger	Kath. Pfarrgem. St. Marien	Ev. Kitaverband Cuxhaven	DRK Cux/Hadeln gGmbH	DRK Cux/Hadeln gGmbH	DRK Cux/Hadeln gGmbH	DRK Cux/Hadeln gGmbH	DRK Cux/Hadeln gGmbH	DRK Cux/Hadeln gGmbH	DRK Cux/Hadeln gGmbH	Ev. Kitaverband Cuxhaven	Ev. Kitaverband Cuxhaven	Aktion Kinderbetreuung e.V.	Aktion Kinderbetreuung e.V.
<b>Angebote Plätze am 01.02.17</b>													
reine Krippenplätze	0	0	24	15	30	0	0	15	8	15	0	0	0
reine Kitaplätze	23	0	68	0	81	0	0	24	46	51	0	0	0
Altersübergreifende Plätze	0	41	0	0	0	0	39	0	14	0	66	0	0
Spielkreise	0	0	0	0	0	0	0	0	0	0	0	0	0
Hortplätze	0	0	0	32	0	60	20	20	0	12	40	52	32
Integrationsplätze	0	0	13	0	5	0	4	4	7	5	5	0	0
<b>Angebote Plätze gesamt:</b>	<b>23</b>	<b>41</b>	<b>105</b>	<b>47</b>	<b>116</b>	<b>60</b>	<b>63</b>	<b>63</b>	<b>75</b>	<b>83</b>	<b>111</b>	<b>52</b>	<b>32</b>
<b>Angebote Gruppen:</b>	<b>1</b>	<b>2</b>	<b>6</b>	<b>3</b>	<b>6</b>	<b>3</b>	<b>3</b>	<b>3,5</b>	<b>5</b>	<b>5</b>	<b>5,5</b>	<b>3</b>	<b>3</b>
<b>Belegte Plätze am 01.02.17</b>													
1. Lebensjahr	0	0	0	0	1	0	0	0	0	0	0	0	0
in % des Jahrgangs	0%	0%	0%	0%	0%	0%	0%	0%	0%	0%	0%	0%	0%
2. Lebensjahr	0	0	8	7	14	0	0	7	1	4	0	0	0
in % des Jahrgangs	0%	0%	2%	2%	4%	0%	0%	2%	0%	1%	0%	0%	0%
3. Lebensjahr	0	5	19	8	13	0	0	7	7	9	11	0	0
in % des Jahrgangs	0%	1%	5%	2%	3%	0%	0%	2%	2%	2%	3%	0%	0%
Kindergartenalter	23	36	79	0	86	0	42	28	59	56	57	0	0
in % der Altersgruppe	2%	3%	7%	0%	8%	0%	4%	3%	5%	5%	5%	0%	0%
Schulkinder	0	0	0	30	0	51	11	20	8	10	37	52	27
in % der 6 - 10-jährigen	0%	0%	0%	2%	0%	3%	1%	1%	1%	1%	2%	3%	2%
Wechsel in die Schule	13	11	27	0	23	0	9	10	23	18	17	0	0
Wechsel in die Kita	0	0	0	0	0	0	0	7	1	8	0	0	0
<b>Summe der Kinder:</b>	<b>23</b>	<b>41</b>	<b>106</b>	<b>45</b>	<b>114</b>	<b>51</b>	<b>53</b>	<b>62</b>	<b>75</b>	<b>79</b>	<b>105</b>	<b>52</b>	<b>27</b>
<b>doppelte Platzbelegung:</b>	<b>0</b>	<b>0</b>	<b>0</b>	<b>0</b>	<b>0</b>	<b>0</b>	<b>0</b>	<b>0</b>	<b>0</b>	<b>0</b>	<b>0</b>	<b>0</b>	<b>0</b>
<b>Belegte Plätze gesamt:</b>	<b>23</b>	<b>41</b>	<b>106</b>	<b>45</b>	<b>114</b>	<b>51</b>	<b>53</b>	<b>62</b>	<b>75</b>	<b>79</b>	<b>105</b>	<b>52</b>	<b>27</b>
<b>Auslastung in %</b>	<b>100%</b>	<b>100%</b>	<b>101%</b>	<b>96%</b>	<b>98%</b>	<b>85%</b>	<b>84%</b>	<b>98%</b>	<b>100%</b>	<b>95%</b>	<b>95%</b>	<b>100%</b>	<b>84%</b>
<b>Dauer der Nutzung:</b>													
bis 4 Stunden	0	0	0	0	0	0	0	0	0	0	0	0	0
4 Stunden	6	9	3	0	13	0	5	3	6	3	21	0	0
über 4 bis unter 6 Stunden	5	32	0	18	40	51	27	36	14	40	64	52	27
über 6 Stunden (ganztags)	12	0	103	27	61	0	21	23	55	36	20	0	0
<b>Qualifikation des Personals:</b>													
Sozial-/Diplompädagogen	0	0	1	0	0	0	0	0	0	1	0	0	0
Erzieher	3	5	25	7	20	6	9	8	23	15	15	5	3
Heilpädagogen	2	0	0	0	0	0	0	1	0	1	0	0	0
andere Bildungsgänge	0	2	0	1	5	0	1	4	2	2	2	1	1
<b>Gesamt</b>	<b>5</b>	<b>7</b>	<b>26</b>	<b>8</b>	<b>25</b>	<b>6</b>	<b>10</b>	<b>13</b>	<b>25</b>	<b>19</b>	<b>17</b>	<b>6</b>	<b>4</b>
davon: Zusatz Heilpädagogik	3	4	10	4	9	0	5	3	9	5	6	2	3
davon: Zusatz Frühpädagogik	0	0	4	2	4	0	0	3	5	3	1	0	0
<b>Grunddaten</b>													
Konzeption seit	Sep 14	Jan 00	Sep 16	Mai 09	Aug 16	Jul 16	Jun 94	Jan 94	Mai 96	k.A.	Mrz 94	Aug 09	Aug 13
Letzte Neufassung:	Aug 16	Mrz 16	Sep 16	Sep 16	0	strid Schulthe	Nov 16	Nov 16	Mai 16	Feb 15	Okt 16	Nov 16	Mai 15
Zertifizierung	0	0	Mrz 07	Mrz 07	Apr 16	Apr 16	Apr 16	Apr 13	zertifiz. 03/20	Jan 05	Jun 05	0	0
welches Verfahren?	0	0	EN ISO 9001:2015	EN ISO 9001:2015	EN ISO 9001:2015	QM	EN ISO 9001:2015	EN ISO 9001:2015	EN ISO 9001:2015	IQUE	IQUE	0	0
<b>Zusatzleistungen</b>													
Warme Mahlzeiten	17	26	101	44	97	51	28	59	69	64	79	52	27
Finanziert durch Sozialtransfer	12	21	67	27	10	10	3	12	9	17	47	16	12
Längste Öffnungszeit	7:30-16:30	7:30-14:00	5:30-17:00	7:00-17:30	6:30-17:00	13:00-17:00	7:00-16:00	6:00-17:30	5:30-17:30	7:00-17:00	6:30-17:15	7:30-17:30	7:30-17:30
Öffnungstage	229	246	247	248	244	247	244	250	246	244	243	236	236
Schließstage	18	5 bis 9	4	3	7	4	0	1	5	3	3	18	18
Sonderöffnungen Ferien	9	0	0	0	0	56	53	0	0	0	0	42	42
Kinder mit Migrationshintergrund	0	14	69	21	10	9	6	5	19	0	49	29	16

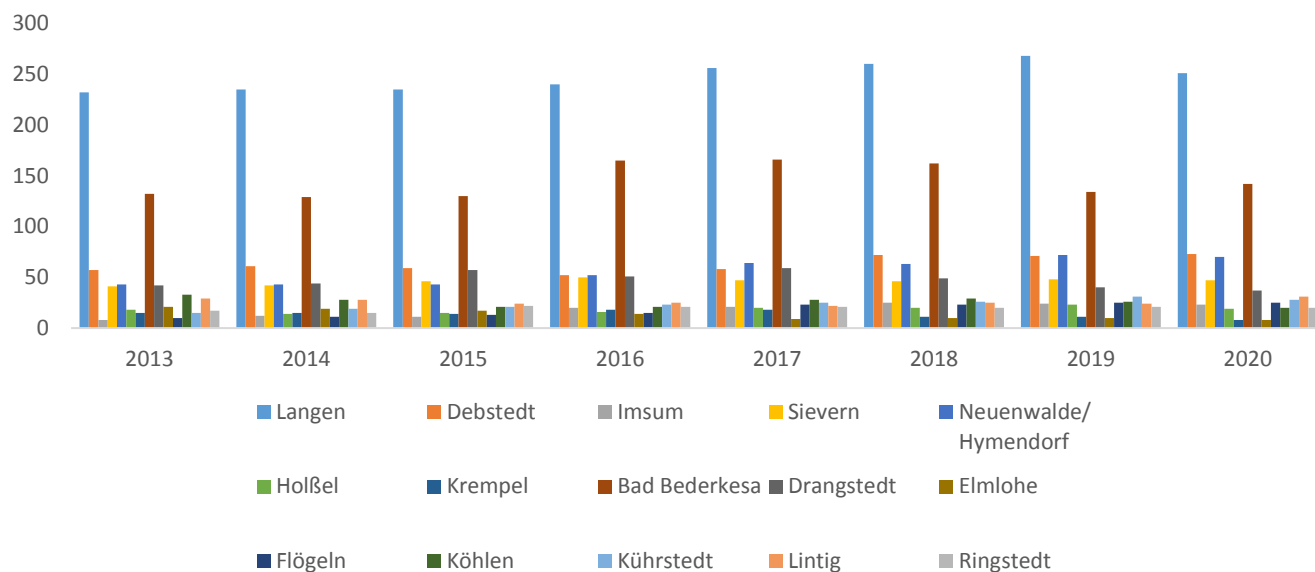
<b>Stadt Cuxhaven Ort/ Ortsteil</b>								
<b>Kinder im Einzugsbereich:</b>								
unter 1 Jahr								
1 bis unter 2 Jahren								
2 bis unter 3 Jahren								
3 bis unter 6 Jahren								
6 bis unter 11 Jahren								
<b>Kinder gesamt:</b>								
<b>Einrichtung</b>	<b>Kath. Kita St. Marien</b>	<b>Kiga St. Gertrud- Döse</b>	<b>Kiga Villa Kunterbunt</b>	<b>Kita Duhnen</b>	<b>Kita Emmaus</b>	<b>Kita Gnadenkirche</b>	<b>Kita Lummerland</b>	<b>Kita Lüderitz- straße</b>
<b>Träger</b>	<b>Kath. Pfarrgem. St. Marien</b>	<b>Ev. Kitaverband Cuxhaven</b>	<b>Aktion Kinderbe- treuung e.V.</b>	<b>Ev. Kitaverband Cuxhaven</b>	<b>Ev. Kitaverband Cuxhaven</b>	<b>Ev. Kitaverband Cuxhaven</b>	<b>Ev. Kitaverband Cuxhaven</b>	<b>Aktion Kinderbe- treuung e.V.</b>
<b>Angebotene Plätze am 01.02.17</b>								
reine Krippenplätze	15	15	0	0	15	15	15	30
reine Kitaplätze	65	19	22	16	24	53	0	66
Altersübergreifende Plätze	25	25	0	25	44	0	56	0
Spielkreise	0	0	0	0	0	0	0	0
Hortplätze	20	19	0	32	0	60	0	0
Integrationsplätze	3	1	0	2	7	8	16	2
<b>Angebotene Plätze gesamt:</b>	<b>128</b>	<b>79</b>	<b>22</b>	<b>75</b>	<b>90</b>	<b>136</b>	<b>87</b>	<b>98</b>
<b>Angebotene Gruppen:</b>	<b>6</b>	<b>4</b>	<b>1</b>	<b>4</b>	<b>5</b>	<b>7</b>	<b>5</b>	<b>5</b>
<b>Belegte Plätze am 01.02.17</b>								
1. Lebensjahr	0	1	0	0	0	0	2	1
in % des Jahrgangs	0%	0%	0%	0%	0%	0%	1%	0%
2. Lebensjahr	3	6	0	0	9	7	6	8
in % des Jahrgangs	1%	2%	0%	0%	2%	2%	2%	2%
3. Lebensjahr	14	10	3	4	12	8	9	21
in % des Jahrgangs	4%	3%	1%	1%	3%	2%	2%	6%
Kindergartenalter	83	41	18	35	57	61	70	68
in % der Altersgruppe	8%	4%	2%	3%	5%	6%	6%	6%
Schulkinder	20	19	0	24	0	51	0	0
in % der 6 - 10-jährigen	1%	1%	0%	2%	0%	3%	0%	0%
Wechsel in die Schule	15	0	0	14	4	0	6	21
Wechsel in die Kita	11	0	0	0	0	0	0	0
<b>Summe der Kinder:</b>	<b>120</b>	<b>77</b>	<b>21</b>	<b>63</b>	<b>78</b>	<b>127</b>	<b>87</b>	<b>98</b>
<b>doppelte Platzbelegung:</b>	<b>0</b>	<b>0</b>	<b>0</b>	<b>4</b>	<b>12</b>	<b>0</b>	<b>0</b>	<b>0</b>
<b>Belegte Plätze gesamt:</b>	<b>120</b>	<b>77</b>	<b>21</b>	<b>67</b>	<b>90</b>	<b>127</b>	<b>87</b>	<b>98</b>
<b>Auslastung in %</b>	<b>94%</b>	<b>97%</b>	<b>95%</b>	<b>89%</b>	<b>100%</b>	<b>93%</b>	<b>100%</b>	<b>100%</b>
<b>Dauer der Nutzung:</b>								
bis 4 Stunden	0	0	0	0	0	0	0	0
4 Stunden	5	2	2	4	0	3	0	4
über 4 bis unter 6 Stunden	40	44	19	41	42	52	13	47
über 6 Stunden (ganztags)	75	31	0	18	36	72	74	47
<b>Qualifikation des Personals:</b>								
Sozial-/Diplompädagogen	0	0	0	1	1	1	0	1
Erzieher	14	10	3	9	17	20	25	8
Heilpädagogen	4	2	0	2	0	3	3	3
andere Bildungsgänge	4	2	0	1	3	0	0	3
<b>Gesamt</b>	<b>22</b>	<b>14</b>	<b>3</b>	<b>13</b>	<b>21</b>	<b>24</b>	<b>28</b>	<b>15</b>
davon: Zusatz Heilpädagogik	10	9	1	4	10	17	22	4
davon: Zusatz Frühpädagogik	1	6	1	0	1	0	2	0
<b>Grunddaten</b>								
Konzeption seit	Sep 08	Jul 16	Apr 02	Feb 16	Jan 13	Jan 94	Jan 01	Jan 99
Letzte Neufassung:	Feb 17	0	Sep 12	0	Nov 16	Dez 16	Apr 16	Mär 16
Zertifizierung	0	Apr 17	0	Jan 05	Dez 11	Jan 05	Nov 17	0
welches Verfahren?	0	QMSK	0	0	IQUE	IQUE	IQUE	0
<b>Zusatzleistungen</b>								
Warme Mahlzeiten	114	67	0	59	78	104	87	72
Finanziert durch Sozialtransfer	55	34	0	17	39	85	63	10
Längste Öffnungszeit	8:00-18:00	6:30-17:00	7:15-13:15	7:00-17:00	6:30-17:00	6:00-18:45	6:00-18:00	7:00-16:00
Öffnungstage	229	238	238	240	232	236	247	238
Schließstage	18	13	13	2+5	19	23	3	13
Sonderöffnungen Ferien	37	0	5	0	5	15	0	0
Kinder mit Migrationshintergrund	60	6	11	17	7	82	44	29

Stadt Cuxhaven Ort/ Ortsteil										Gesamt
<b>Kinder im Einzugsbereich:</b>										
unter 1 Jahr										385
1 bis unter 2 Jahren										368
2 bis unter 3 Jahren										373
3 bis unter 6 Jahren										1081
6 bis unter 11 Jahren										1570
<b>Kinder gesamt:</b>										<b>3777</b>
Einrichtung	Kita Martinskirche	Kita St. Nicolai	Kita St. Willehad	Kita Wilhelm- Volkmer-Weg	Schukibetreu Neu- Lummerland	Spielkreis Abendroth	Strandkids	Waldorfkiga Cuxhaven	Waldkita Sahlenburg	<b>Gesamt</b>
Träger	Ev. Kitaverband Cuxhaven	Ev. Kitaverband Cuxhaven	Kath. Pfarrgem. St. Marien	DRK Cux/ Hadeln gGmbH	Ev. Kitaverband Cuxhaven	Aktion Kinderbe- treuung e.V.	DRK Cux/ Hadeln gGmbH	Förderkreis Waldorfpäd. Cux. e.V.	Aktion Kinderbe- treuung e.V.	
<b>Angebote Plätze am 01.02.17</b>										
reine Krippenplätze	14	15	15	15	0	0	0	15	0	286
reine Kitaplätze	34	16	29	0	0	0	0	35	15	687
Altersübergreifende Plätze	19	50	0	66	0	0	0	0	0	470
Spielkreise	0	0	0	0	0	18	0	0	0	18
Hortplätze	30	32	52	12	80	0	32	20	0	657
Integrationsplätze	4	2	7	2	0	0	0	0	0	97
<b>Angebote Plätze gesamt:</b>	<b>101</b>	<b>115</b>	<b>103</b>	<b>95</b>	<b>80</b>	<b>18</b>	<b>32</b>	<b>70</b>	<b>15</b>	<b>2215</b>
<b>Angebote Gruppen:</b>	<b>5</b>	<b>6</b>	<b>6</b>	<b>4,5</b>	<b>4</b>	<b>1</b>	<b>1,5</b>	<b>4</b>	<b>1</b>	<b>119</b>
<b>Belegte Plätze am 01.02.17</b>										
1. Lebensjahr	1	0	0	1	0	0	0	0	0	7
in % des Jahrgangs	0%	0%	0%	0%	0%	0%	0%	0%	0%	2%
2. Lebensjahr	3	3	5	4	0	0	0	3	0	98
in % des Jahrgangs	1%	1%	1%	1%	0%	0%	0%	1%	0%	27%
3. Lebensjahr	11	14	8	12	0	0	0	11	2	218
in % des Jahrgangs	3%	4%	2%	3%	0%	0%	0%	3%	1%	58%
Kindergartenalter	53	57	36	65	0	16	0	30	12	1168
in % der Altersgruppe	5%	5%	3%	6%	0%	1%	0%	3%	1%	108%
Schulkinder	30	27	49	13	78	0	30	20	0	607
in % der 6 - 10-jährigen	2%	2%	3%	1%	5%	0%	2%	1%	0%	39%
Wechsel in die Schule	14	15	10	20	0	5	0	11	0	286
Wechsel in die Kita	2	2	2	1	0	0	0	6	0	40
<b>Summe der Kinder:</b>	<b>98</b>	<b>101</b>	<b>98</b>	<b>95</b>	<b>78</b>	<b>16</b>	<b>30</b>	<b>64</b>	<b>14</b>	<b>2098</b>
<b>doppelte Platzbelegung:</b>	<b>0</b>	<b>0</b>	<b>0</b>	<b>0</b>	<b>0</b>	<b>0</b>	<b>0</b>	<b>0</b>	<b>0</b>	<b>16</b>
<b>Belegte Plätze gesamt:</b>	<b>98</b>	<b>101</b>	<b>98</b>	<b>95</b>	<b>78</b>	<b>16</b>	<b>30</b>	<b>64</b>	<b>14</b>	<b>2114</b>
<b>Auslastung in %</b>	<b>97%</b>	<b>88%</b>	<b>95%</b>	<b>100%</b>	<b>98%</b>	<b>89%</b>	<b>94%</b>	<b>91%</b>	<b>93%</b>	<b>95%</b>
<b>Dauer der Nutzung:</b>										
bis 4 Stunden	0	0	0	0	0	5	0	0	0	5
4 Stunden	5	18	0	18	0	0	0	16	0	146
über 4 bis unter 6 Stunden	60	47	51	39	78	11	30	41	14	1075
über 6 Stunden (ganztags)	33	36	47	38	0	0	0	7	0	872
<b>Qualifikation des Personals:</b>										
Sozial-/Diplompädagogen	1	1	1	0	0	0	0	1	0	10
Erzieher	15	16	14	16	8	0	3	6	2	330
Heilpädagogen	0	0	0	0	2	0	0	0	0	23
andere Bildungsgänge	2	1	2	1	0	2	0	6	0	48
<b>Gesamt</b>	<b>18</b>	<b>18</b>	<b>17</b>	<b>17</b>	<b>10</b>	<b>2</b>	<b>3</b>	<b>13</b>	<b>2</b>	<b>411</b>
davon: Zusatz Heilpädagogik	8	6	5	9	9	0	3	0	1	181
davon: Zusatz Frühpädagogik	3	3	1	2	1	0	0	0	0	43
<b>Grunddaten</b>										
Konzeption seit	k.A.	Mai 16	k.A.	Apr 16	Jan 15	Apr 02	Apr 16	Jul 05	Feb 17	
Letzte Neufassung:	Apr 16	k.A.	Jan 14	Nov 16	März 16	Sep 12	Nov 16	Feb 17	Jan 00	
Zertifizierung	Jan 05	Mai 16	ohne Zerti.	Apr 16	Dez 11	0	Apr 16	Jul 05	0	
welches Verfahren?	IQUE	IQUE	QMSK ab 2017	DIN EN ISO	IQUE	0	DIN EN ISO	TQ	0	
<b>Zusatzleistungen</b>										
Warme Mahlzeiten	98	79	96	79	78	0	30	48	0	1803
Finanziert durch Sozialtransfer	58	23	47	3	67	0	3	0	0	767
Längste Öffnungszeiten	6:00-17:00	6:00-17:00	5:30-17:30	5:30-17:30	8:00-18:00	7:45-12:45	7:00-17:30	7:00-16:00	7:45-12:45	
Öffnungstage	248	242	228	245	247	236	245	225	238	6974
Schließstage	3	9	18	6	3	18	6	23	13	272
Sonderöffnungen Ferien	0	0	40	5	57	5	5	35	0	411
Kinder mit Migrationshintergrund	42	0	82	8	37	11	4	0	0	687

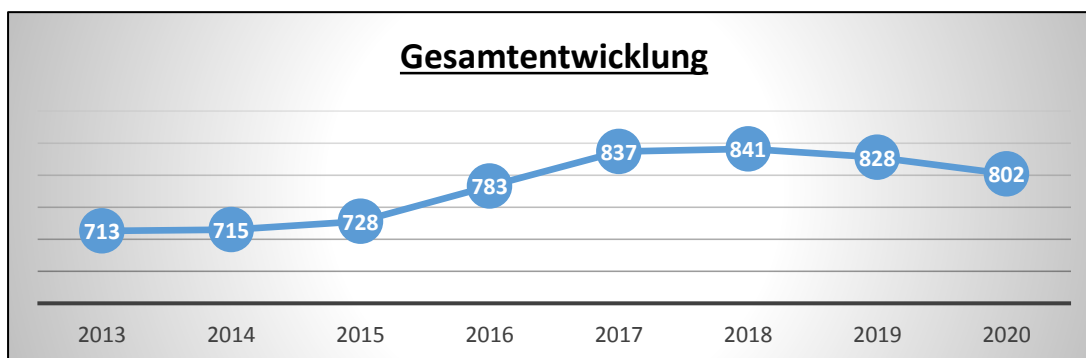
## 9. Stadt Geestland

	Stand					Fortschreibung			Entwicklung in %
	2013	2014	2015	2016	2017	2018	2019	2020	2013 - 2020
Bad Bederkesa	132	129	130	165	166	162	134	142	7,6
Debstedt	57	61	59	52	58	72	71	73	28,1
Drangstedt	42	44	57	51	59	49	40	37	-11,9
Elmlohe	21	19	17	14	9	10	10	8	-61,9
Flögel	10	11	13	15	23	23	25	25	150,0
Holßel	18	14	15	16	20	20	23	19	5,6
Imsum	8	12	11	20	21	25	24	23	187,5
Köhlen	33	28	21	21	28	29	26	20	-39,4
Krempel	15	15	14	18	18	11	11	8	-46,7
Kührstedt	15	19	21	23	25	26	31	28	86,7
Langen	232	235	235	240	256	260	268	251	8,2
Lintig	29	28	24	25	22	25	24	31	6,9
Neuenwalde/ Hymendorf	43	43	43	52	64	63	72	70	62,8
Ringstedt	17	15	22	21	21	20	21	20	17,6
Sievern	41	42	46	50	47	46	48	47	14,6
gesamt	713	715	728	783	837	841	828	802	12,5

### Prognostizierte Entwicklung der Kinderzahlen im Kindergartenalter (2013 - 2020):



### Gesamtentwicklung



<b>Demographische Entwicklung</b>	<p>Seit 2013 steigen die Zahlen der Kinder im Kindergartenalter wieder an. So wurden zum Stichtag 2017 insgesamt 837 Kinder statistisch erfasst.</p> <p>Auch wenn laut der aktuellen Vorausberechnung für 2020 mit einem Rückgang auf 802 Kinder zu rechnen ist, werden 2020 immer noch fast 100 Kinder mehr als noch 2013 in der Stadt Geestland gemeldet sein. Ein Anstieg der Kinderzahlen im Kindergartenalter mit ca. 13% ist zu erwarten. Wie auch im letzten Berichtsjahr wird für die Ortschaften Flögel, Imsum, Kührstedt und Neuenwalde/ Hymendorf ein enormer Anstieg prognostiziert. Elmlohe, Köhlen und Krempel werden dagegen mit über 30% am stärksten vom Rückgang betroffen sein. Bederkesa und Langen bleiben als größte Ortschaften in der Stadt Geestland auch in diesem Jahr die kinderreichsten Regionen.</p>
<b>Vorhandene Einrichtungen/ Auslastung</b>	<p>Insgesamt stehen 23 Einrichtungen mit 1.317 möglichen Plätzen für die Betreuung der Kinder in der Stadt Geestland zur Verfügung. Dies bedeutet eine Auslastung von insgesamt 93%. Der Hort MiKids in Langen ist in diesem Berichtsjahr neu hinzugekommen.</p> <p>Aufgrund fehlender Ganztagsgruppen gilt auch für die Stadt Geestland das Prinzip, dass von den 1.177 angemeldeten Kindern in den Einrichtungen, 31 Kinder die Plätze sowohl im Vormittags- als auch im Nachmittagsbereich belegen und somit doppelt gezählt werden müssen. Dies betrifft die beiden Einrichtungen Beerster Kinnerhus und Kiga unterm Regenbogen. Weitere 21 Kinder werden wegen ihres Alters doppelt gezählt, was in den Einrichtungen in Drangstedt, Flögel, Köhlen und Neuenwalde der Fall ist.</p> <p>Die Träger der Einrichtungen sind die Stadt Geestland selber, die Kirche, der DRK Kreisverband Wesermünde, die Elbe-Weser-Werkstätten und der Verein zur Förderung der Waldorfpädagogik.</p>
<b>Kinderbetreuung unter drei Jahren</b>	<p>Von 802 statistisch erfassten Kindern wurden zum Stichtag 185 Kinder in Krippen und Kita- bzw. altersübergreifenden Gruppen in der Stadt Geestland betreut. Reine Krippengruppen gibt es in 9 Einrichtungen mit in der Regel 15 Plätzen, die zum Erhebungszeitpunkt mit 125 Kindern bei 131 möglichen Plätzen fast voll belegt waren. 53 weitere unter Dreijährige wurden zudem in Kitagruppen bzw. altersübergreifenden Gruppen betreut. Die Betreuungsquote der unter Dreijährigen in Einrichtungen liegt bei 23%. 21 Kinder dieser Altersgruppe werden wie bereits oben erwähnt aufgrund ihres Alters doppelt gezählt. In der Kita Nimmerland in Langen wird in diesem Berichtsjahr nur eine Krippe mit 11 Plätzen angeboten, da es sich hier um eine integrative Krippengruppe handelt.</p> <p>58 weitere Kinder werden durch Kindertagespflegepersonen betreut, sodass sich die Betreuungsquote insgesamt auf 30% erhöht.</p>
<b>Betreuung im Kindergartenalter</b>	<p>Von den insgesamt 837 statistisch erfassten Kindern im Kindergartenalter besuchen 860 Kinder eine Einrichtung in der Stadt Geestland, was eine Betreuungsquote von über 100% bedeutet.</p> <p>Wenn jedoch die 207 Kinder, die laut Rückmeldung der Einrichtungen zum Sommer in die Schule wechseln, zu den statistisch ermittelten Kinder im Kitaalter hinzugerechnet werden, wie in der Begründung unter Punkt IV dieses Berichts beschrieben wird, liegt die Betreuungsquote dieser Altersgruppe in den Einrichtungen bei ca. 82% statt bei über 100%. 31 Kinder dieser Altersgruppe wurden zudem aufgrund fehlender Ganztagsgruppen doppelt gezählt. Weitere 21 Kinder werden zusätzlich oder aufgrund von besonderem Bedarf von Kindertagespflegepersonen betreut.</p>
<b>Betreuung im Grundschulalter</b>	<p>Von insgesamt 1.106 statistisch erfassten Kindern dieser Altersgruppe werden insgesamt 132 Schulkinder in den 7 Kindertageseinrichtungen in Bederkesa und in Langen betreut. Die Betreuungsquote liegt hier bei 12%.</p> <p>Zusätzlich nehmen 31 Schulkinder das Angebot der Kindertagespflege in Anspruch.</p>
<b>Leistungen der Kindertagespflege</b>	<p>Mit 114 betreuten Kindern bis unter 15 Jahren ist die Kindertagespflege in der Stadt Geestland im Vergleich zu anderen Gemeinden auch in diesem Berichtsjahr am stärksten ausgebaut. Alleine die Hälfte der Betreuungen entfällt hier auf die Gruppe der bis unter Dreijährigen (58 Kinder).</p>
<b>Familienfreundlichkeit</b>	<p>In der Stadt Geestland bleiben 206 Kinder für bis zu vier bzw. für vier Stunden, 655 Kinder bis zu sechs Stunden und 316 Kinder ganztags (über sechs Stunden) zur Betreuung in den Einrichtungen.</p>
<b>Integration-Inklusion</b>	<p>Zum Zeitpunkt der Erhebung gab es in den beiden großen Einrichtungen Beerster Kinnerhus und im Kiga unterm Regenbogen in Bederkesa sowie in der Kita Nimmerland in Langen 8 integrative Gruppen. Insgesamt 25 Kinder mit anerkannten Förderbedarf belegten entsprechende Integrationsplätze.</p>
<b>Soziale Gesichtspunkte</b>	<p>143 Kinder (12%) bekommen ihre Plätze durch den Landkreis mit finanziert. Von den insgesamt 1.177 betreuten Kindern nehmen in etwa die Hälfte (613 Kinder) tägliche Mittagessen in 13 von 22 Einrichtungen in Anspruch. 85 Essen davon werden durch Sozialtransferleistungen übernommen.</p>
<b>Qualifikation des Personals</b>	<p>Insgesamt 158 Mitarbeiter*innen sind in den Einrichtungen tätig. 4 verfügen über ein Studium im sozialpädagogischen Bereich, 102 sind ausgebildete Erzieher*innen bzw. Sozialassistenten*innen, 7 haben eine heilpädagogische Ausbildung und 45 Personen kommen aus anderen Bildungsgängen. Zudem verfügen insgesamt 23 Mitarbeiter*innen über Zusatzausbildungen im frühkindlichen oder heilpädagogischen Bereich.</p>

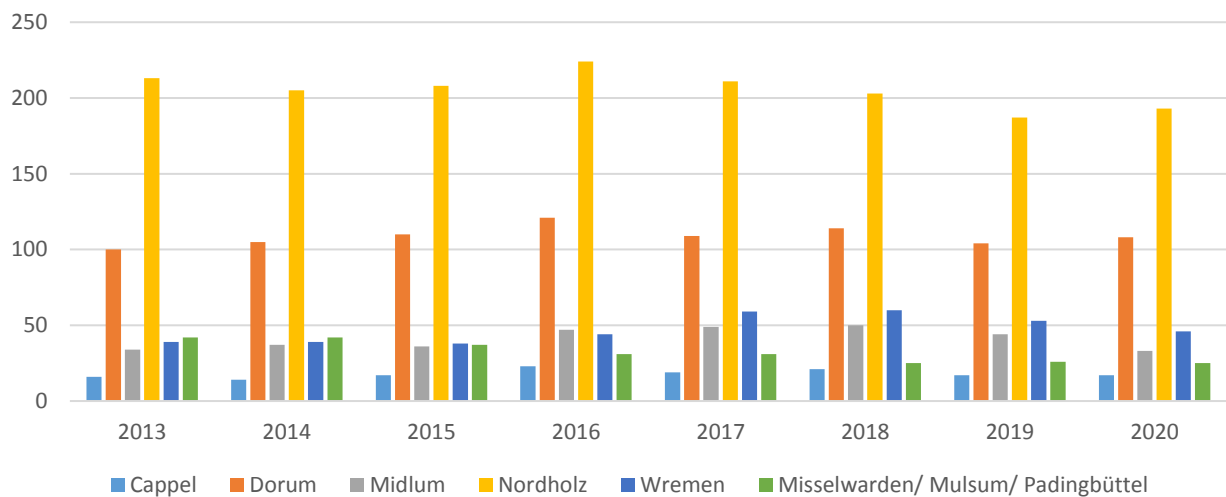
Stadt Geestland Ort/ Ortsteil	Bad Bederkesa			Debstedt	Drangstedt	Elmlohe	Flögeln	Holßel	Imsum	Köhlen	Krempel	Kührstedt
<b>Kinder im Einzugsbereich:</b>												
unter 1 Jahr	54			27	14	3	9	5	4	6	2	6
1 bis unter 2 Jahren	39			17	8	1	8	9	11	8	3	13
2 bis unter 3 Jahren	49			29	15	4	8	5	8	6	3	9
3 bis unter 6 Jahren	166			58	59	9	23	20	21	28	18	25
6 bis unter 11 Jahren	219			95	69	27	15	30	19	44	25	28
<b>Kinder gesamt:</b>	<b>527</b>			<b>226</b>	<b>165</b>	<b>44</b>	<b>63</b>	<b>69</b>	<b>63</b>	<b>92</b>	<b>51</b>	<b>81</b>
Einrichtung	"Beerster Kinnerhus"	Ev. Kiga "unterm Regenbogen"	Waldkiga "Waldzw erge"	Mühlenkita Debstedt	Kita Drangstedt "Lütje Hannen"	Kiga Elmlohe	"Flögeler Strolche"	Kita Holßel	Kita Imsum	Kiga Köhlen	Kiga Krempel	Kiga "Lütt-Kinner- Hus"
Träger	Stadt Geestland	Ev. Luth. Kirchengem. Bederkesa	Stadt Geestland	Stadt Geestland	Stadt Geestland	Stadt Geestland	Stadt Geestland	Stadt Geestland	Stadt Geestland	Stadt Geestland	Stadt Geestland	Stadt Geestland
<b>Angebote Plätze am 01.02.17</b>												
reine Krippenplätze	15	15	0	15	0	0	0	0	15	0	0	0
reine Kitaplätze	88	31	15	56	25	0	10	0	0	0	25	0
Altersübergreifende Plätze	25	44	0	0	50	25	25	25	25	41	0	50
Spielkreise	0	0	0	0	0	0	0	0	0	0	0	0
Hortplätze	12	20	0	0	0	0	0	0	0	0	0	0
Integrationsplätze	8	5	0	0	0	0	0	0	0	0	0	0
<b>Angebote Plätze gesamt:</b>	<b>148</b>	<b>115</b>	<b>15</b>	<b>71</b>	<b>75</b>	<b>25</b>	<b>35</b>	<b>25</b>	<b>40</b>	<b>41</b>	<b>25</b>	<b>50</b>
<b>Angebote Gruppen:</b>	<b>8</b>	<b>6</b>	<b>1</b>	<b>4</b>	<b>3</b>	<b>1</b>	<b>2</b>	<b>1</b>	<b>2</b>	<b>2</b>	<b>1</b>	<b>2</b>
<b>Belegte Plätze am 01.02.17</b>												
1. Lebensjahr	1	0	0	0	0	0	0	0	0	0	0	0
in % des Jahrgangs	2%	0%	0%	0%	0%	0%	0%	0%	0%	0%	0%	0%
2. Lebensjahr	5	1	0	5	0	0	1	1	7	4	0	0
in % des Jahrgangs	13%	3%	0%	29%	0%	0%	13%	11%	64%	50%	0%	0%
3. Lebensjahr	10	10	0	13	7	2	5	2	8	3	2	7
in % des Jahrgangs	20%	20%	0%	45%	47%	50%	63%	40%	100%	50%	67%	78%
Kindergartenalter	96	58	12	53	57	10	22	20	24	25	21	36
in % der Altersgruppe	58%	35%	7%	91%	97%	111%	96%	100%	114%	89%	117%	144%
Schulkinder	12	13	3	0	0	0	0	0	0	0	0	0
in % der 6 - 10-jährigen	5%	6%	1%	0%	0%	0%	0%	0%	0%	0%	0%	0%
Wechsel in die Schule	17	4	10	9	21	5	6	5	5	10	5	9
Wechsel in die Kita	8	0	0	0	0	0	0	0	4	0	0	0
<b>Summe der Kinder:</b>	<b>124</b>	<b>82</b>	<b>15</b>	<b>71</b>	<b>64</b>	<b>12</b>	<b>28</b>	<b>23</b>	<b>39</b>	<b>32</b>	<b>23</b>	<b>43</b>
<b>doppelte Platzbelegung:</b>	<b>20</b>	<b>11</b>	<b>0</b>	<b>0</b>	<b>4</b>	<b>0</b>	<b>6</b>	<b>0</b>	<b>0</b>	<b>7</b>	<b>0</b>	<b>4</b>
<b>Belegte Plätze gesamt:</b>	<b>144</b>	<b>93</b>	<b>15</b>	<b>71</b>	<b>68</b>	<b>12</b>	<b>34</b>	<b>23</b>	<b>39</b>	<b>39</b>	<b>23</b>	<b>47</b>
<b>Auslastung in %</b>	<b>97%</b>	<b>81%</b>	<b>100%</b>	<b>100%</b>	<b>91%</b>	<b>48%</b>	<b>97%</b>	<b>92%</b>	<b>98%</b>	<b>95%</b>	<b>92%</b>	<b>94%</b>
<b>Dauer der Nutzung:</b>												
bis 4 Stunden	0	0	0	0	0	0	0	0	0	0	0	0
4 Stunden	14	4	0	17	12	6	0	8	3	6	11	0
über 4 bis unter 6 Stunden	66	53	15	35	22	6	28	15	14	26	12	43
über 6 Stunden (ganztags)	44	25	0	19	30	0	0	0	22	0	0	0
<b>Qualifikation des Personals:</b>												
Sozial-/Diplompädagogen	0	0	0	0	0	0	0	0	0	0	0	0
Erzieher	15	8	2	5	4	0	2	1	4	1	2	2
Heilpädagogen	1	2	0	0	0	0	0	0	0	0	0	0
andere Bildungsgänge	3	2	0	3	4	2	1	2	2	3	0	2
<b>Gesamt</b>	<b>19</b>	<b>12</b>	<b>2</b>	<b>8</b>	<b>8</b>	<b>2</b>	<b>3</b>	<b>3</b>	<b>6</b>	<b>4</b>	<b>2</b>	<b>4</b>
davon: Zusatz Heilpädagogik	3	2	0	0	1	0	0	0	0	0	0	0
davon: Zusatz Frühpädagogik	0	0	0	0	0	0	0	0	0	0	0	0
<b>Grunddaten</b>												
Konzeption seit	Aug 96	k.A.	k.A.	Aug 98	Aug 00	k.A.	Aug 08	Dez 99	Aug 98	Feb 10	k.A.	Apr 03
Letzte Neufassung:	Aug 16	Aug 16	Aug 16	Jan 16	Mrz 16	Jan 15	Jun 15	Jan 16	Aug 16	Apr 16	Aug 12	Jul 16
Zertifizierung	Aug 08	0	Aug 08	Aug 12	0	0	0	Aug 12	Aug 12	0	Aug 12	0
welches Verfahren?	QM für K	0	QM für K	Prof. Tassilo Knauf	0	0	0	Prof. Tassilo	Prof. Tassilo	0	Prof. Tassilo	0
<b>Zusatzleistungen</b>												
0	54	57	0	51	25	0	0	0	35	0	0	0
Finanziert durch Sozialtransfer	21	21	0	2	5	0	0	0	3	0	0	0
Längste Öffnungszeit	7:00-17:00	7:00-17:00	7:30-12:30	7:30-14:00	7:30-16:00	8:00-13:00	07:30-12:30	8:00-13:00	7:30-14:30	7:00-13:00	7:30-12:30	7:30-13:30
Öffnungstage	228	231	227	227	229	221	231	231	231	222	231	231
Schließtage	23	20	24	24	22	30	20	20	20	29	20	20
Sonderöffnungen Ferien	0	0	0	0	0	0	0	0	0	0	0	0
Kinder mit Migrationshintergrund	6	30	0	0	15	0	0	3	4	1	3	0

Stadt Geestland Ort/ Ortsteil	Langen							Lintig	Neuenwalde/ Hymendorf	Ringstedt	Sievern	Gesamt
<b>Kinder im Einzugsbereich:</b>												
unter 1 Jahr	76							12	21	7	13	259
1 bis unter 2 Jahren	89							9	31	6	17	269
2 bis unter 3 Jahren	86							10	18	7	17	274
3 bis unter 6 Jahren	256							22	64	21	47	837
6 bis unter 11 Jahren	347							40	64	23	61	1106
<b>Kinder gesamt:</b>	<b>854</b>							<b>93</b>	<b>198</b>	<b>64</b>	<b>155</b>	<b>2745</b>
<b>Einrichtung</b>	Kita "Arche Noah"	Kita Kapellenweg	Kita Mittelfeldweg	Kita Nimmerland	DRK- Kita Storchennest	Martinskin- dergarten	MIKIDS	Kiga Lintig	Kita Neuenwalde "New ohler Kinnerhus"	Kita Ringstedt "Ringster Wichtelhus"	Kita Sievern	<b>Gesamt</b>
<b>Träger</b>	Kirchengem. St. Petri	Stadt Geestland	Stadt Geestland	Elbe-Weser- Werkstätten	DRK- Kreisverband Wesermünde	Verein zur Förderung der Waldorfpädä- gogik	Stadt Geestland	Stadt Geestland	Stadt Geestland	Stadt Geestland	Stadt Geestland	
<b>Angebotene Plätze am 01.02.17</b>												
reine Krippenplätze	0	15	0	11	15	0	0	0	15	0	15	131
reine Kitaplätze	0	0	0	43	50	0	0	0	70	0	0	413
Altersübergreifende Plätze	24	71	75	0	0	25	0	25	0	24	50	604
Spielkreise	0	0	0	0	0	0	0	0	0	0	0	0
Hortplätze	0	20	20	20	20	0	32	0	0	0	0	144
Integrationsplätze	0	0	0	12	0	0	0	0	0	0	0	25
<b>Angebotene Plätze gesamt:</b>	<b>24</b>	<b>106</b>	<b>95</b>	<b>86</b>	<b>85</b>	<b>25</b>	<b>32</b>	<b>25</b>	<b>85</b>	<b>24</b>	<b>65</b>	<b>1317</b>
<b>Angebotene Gruppen:</b>	<b>1</b>	<b>5</b>	<b>4</b>	<b>5</b>	<b>3</b>	<b>1</b>	<b>2</b>	<b>1</b>	<b>4</b>	<b>1</b>	<b>3</b>	<b>63</b>
<b>Belegte Plätze am 01.02.17</b>												
1. Lebensjahr	0	0	0	0	1	0	0	0	3	0	0	5
in % des Jahrgangs	0%	0%	0%	0%	1%	0%	0%	0%	14%	0%	0%	2%
2. Lebensjahr	0	7	0	3	6	0	0	0	8	1	4	53
in % des Jahrgangs	0%	8%	0%	3%	7%	0%	0%	0%	26%	17%	24%	20%
3. Lebensjahr	3	10	3	10	10	3	0	2	3	2	12	127
in % des Jahrgangs	3%	12%	3%	12%	12%	3%	0%	20%	17%	29%	71%	46%
Kindergartenalter	21	69	70	52	48	20	0	19	63	16	48	860
in % der Altersgruppe	8%	27%	27%	20%	19%	8%	0%	86%	98%	76%	102%	103%
Schulkinder	0	19	20	19	19	0	27	0	0	0	0	132
in % der 6 - 10-jährigen	0%	5%	6%	5%	5%	0%	8%	0%	0%	0%	0%	12%
Wechsel in die Schule	5	19	6	19	5	3	0	4	18	7	15	207
Wechsel in die Kita	0	2	0	6	0	0	0	0	3	0	8	31
<b>Summe der Kinder:</b>	<b>24</b>	<b>105</b>	<b>93</b>	<b>84</b>	<b>84</b>	<b>23</b>	<b>27</b>	<b>21</b>	<b>77</b>	<b>19</b>	<b>64</b>	<b>1177</b>
<b>doppelte Platzbelegung:</b>	<b>0</b>	<b>0</b>	<b>0</b>	<b>0</b>	<b>0</b>	<b>0</b>	<b>0</b>	<b>0</b>	<b>0</b>	<b>0</b>	<b>0</b>	<b>52</b>
<b>Belegte Plätze gesamt:</b>	<b>24</b>	<b>105</b>	<b>93</b>	<b>84</b>	<b>84</b>	<b>23</b>	<b>27</b>	<b>21</b>	<b>77</b>	<b>19</b>	<b>64</b>	<b>1229</b>
<b>Auslastung in %</b>	<b>100%</b>	<b>99%</b>	<b>98%</b>	<b>98%</b>	<b>99%</b>	<b>92%</b>	<b>84%</b>	<b>84%</b>	<b>91%</b>	<b>79%</b>	<b>98%</b>	<b>93%</b>
<b>Dauer der Nutzung:</b>												
bis 4 Stunden	0	0	0	0	0	0	27	0	0	0	0	27
4 Stunden	1	11	28	0	1	0	0	2	34	0	21	179
über 4 bis unter 6 Stunden	12	44	57	43	51	23	0	19	30	19	22	655
über 6 Stunden (ganztags)	11	50	8	41	32	0	0	0	13	0	21	316
<b>Qualifikation des Personals:</b>												
Sozial-/Diplompädagogen	0	1	2	1	0	0	0	0	0	0	0	4
Erzieher	2	9	6	9	10	2	2	1	8	1	6	102
Heilpädagogen	0	0	0	4	0	0	0	0	0	0	0	7
andere Bildungsgänge	1	7	1	3	3	0	1	1	2	1	1	45
<b>Gesamt</b>	<b>3</b>	<b>17</b>	<b>9</b>	<b>17</b>	<b>13</b>	<b>2</b>	<b>3</b>	<b>2</b>	<b>10</b>	<b>2</b>	<b>7</b>	<b>158</b>
davon: Zusatz Heilpädagogik	0	2	2	2	1	0	2	0	1	0	0	16
davon: Zusatz Frühpädagogik	0	0	0	5	2	0	0	0	0	0	0	7
<b>Grunddaten</b>												
Konzeption seit	Jan 00	Aug 09	Sep 02	Aug 10	Jul 06	Jan 12	Jan 16	Aug 07	Dez 06	Jun 13	Aug 00	
Letzte Neufassung:	Jan 00	Aug 16	Aug 13	Aug 15	Nov 16	Sep 14	Feb 17	aktuell	Jan 17	Jun 16	Aug 14	
Zertifizierung	Aug 12	Aug 12	Aug 12	Aug 10	Jul 13	Okt 14	0	0	Aug 12	0	Aug 12	
welches Verfahren?	Prof. Tassilo Knauf	Prof. Talisso Knauf	Prof. Tassilo Knauf	Q für K	DIN EN ISO 9001	TQV	0	0	Prof. Tassilo Knauf	0	Prof. Tassilo Knauf	
<b>Zusatzleistungen</b>												
0	21	88	40	84	76	0	27	0	18	0	37	613
Finanziert durch Sozialtransfer	4	12	1	7	0	0	3	0	2	0	4	85
Längste Öffnungszeiten	7:30-14:00	7:30-16:00	07:30-14:00	7:00-16:00	7:00-16:00	7:30-12:30	11:30-15:30	7:15-13:00	7:30-14:00	7:00-13:00	7:30-15:00	
Öffnungstage	228	231	227	226	228	221	231	231	227	226	226	5242
Schließstage	23	20	24	25	23	30	20	20	24	25	25	531
Sonderöffnungen Ferien	0	0	0	0	0	0	0	0	0	0	0	0
Kinder mit Migrationshintergrund	1	29	5	1	4	1	0	0	5	1	0	109

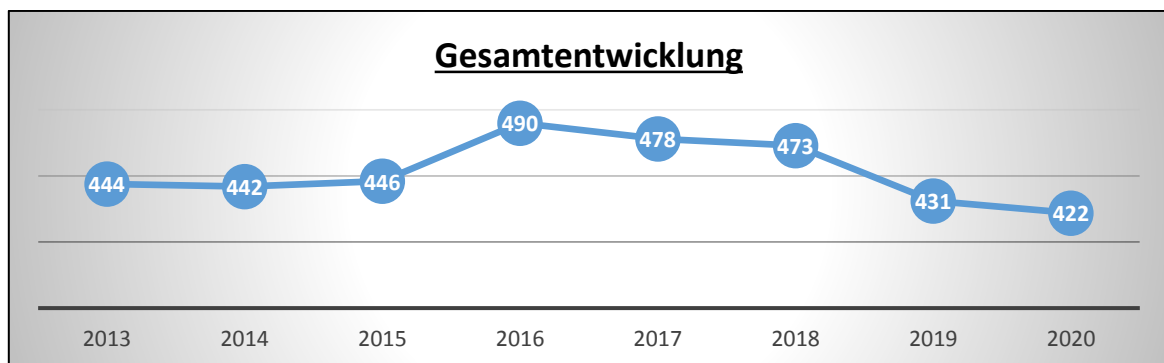
## 10. Gemeinde Wurster Nordseeküste

	Stand					Fortschreibung			Entwicklung in %
	2013	2014	2015	2016	2017	2018	2019	2020	2013 - 2020
Cappel	16	14	17	23	19	21	17	17	6,3
Dorum	100	105	110	121	109	114	104	108	8,0
Midlum	34	37	36	47	49	50	44	33	-2,9
Misselwarden/ Mulsum/ Padingbüttel	42	42	37	31	31	25	26	25	-40,5
Nordholz	213	205	208	224	211	203	187	193	-9,4
Wremen	39	39	38	44	59	60	53	46	17,9
gesamt	444	442	446	490	478	473	431	422	-5,0

**Prognostizierte Entwicklung der Kinderzahlen im Kindergartenalter (2013 - 2020):**



**Gesamtentwicklung**





<b>Demographische Entwicklung</b>	<p>Von 2013 bis 2015 waren die Zahlen mit im Schnitt 440 Kindern im Kitaalter in der Gemeinde WNK sehr konstant. Nach einem Anstieg auf 490 Kinder 2016, sind die Zahlen der Kinder im Kindergartenalter 2017 auf 478 Kinder gesunken. Für 2020 wird ein kontinuierlicher Rückgang der Zahlen um 5% auf 422 Kinder prognostiziert.</p> <p>Die Ortschaften Misselwarden, Mulsum und Padingbüttel werden, wie bereits im Vorjahr berichtet, besonders vom Rückgang der Kinder im Kitaalter betroffen sein. Hier wird ein Rückgang von über 40% prognostiziert. Fast die Hälfte der Kinder insgesamt ist auch weiterhin in Nordholz wohnhaft (211 Kinder), Dorum folgt an zweiter Stelle mit 109 Kindern.</p>
<b>Vorhandene Einrichtungen/ Auslastung</b>	<p>Insgesamt wurden zum Stichtag in den 11 Einrichtungen der Gemeinde 668 Kinder betreut. Die Einrichtungen Waldläufer und Eulenswald in Nordholz sind neu hinzugekommen und bieten zusammen 185 Plätze an. Durch 87 Doppelzählungen aufgrund fehlender Ganztagsgruppen und 7 Doppelbelegungen durch Alter, werden jedoch 762 der 881 angebotenen Plätze belegt, wodurch eine Gesamtbetreuungsquote von 86% erzielt wird.</p> <p>Die Träger der Einrichtungen sind die Gemeinde, die Kirche und der DRK Kreisverband.</p>
<b>Kinderbetreuung unter drei Jahren</b>	<p>Für die aktuell 422 erfassten Kinder unter drei Jahren standen zum Stichtag insgesamt 210 Krippenplätze in Dorum, Midlum, Nordholz und Wremen zur Verfügung.</p> <p>Diese waren mit 136 Kindern belegt. Durch die fehlenden Ganztagsgruppen müssen jedoch 30 Plätze doppelt gerechnet werden, sodass zum Stichtag tatsächlich 166 von 210 angebotenen Krippenplätzen belegt waren. 28 weitere Kinder werden in Kita- bzw. altersübergreifenden Gruppen untergebracht. Hier müssen 7 Kinder, die in der Kita Wilde Kiste in Wremen betreut werden, ebenfalls wegen fehlender Ganztagsgruppen doppelt gezählt werden. Insgesamt besuchten 164 Kinder dieser Altersgruppe die Einrichtungen in der Gemeinde, was eine Betreuungsquote von ca. 39% bedeutet.</p> <p>13 Kinder dieser Altersgruppe wurden von Kindertagespflegepersonen betreut. Damit erreicht die Gemeinde WNK eine Betreuungsquote von insgesamt 42%.</p>
<b>Betreuung im Kindergartenalter</b>	<p>Von den statistisch ermittelten 478 Kindern im Kindergartenalter haben nach der Erhebung 504 Kinder die Kitas besucht, was eine Betreuungsquote von über 100% ausmacht.</p> <p>Wenn jedoch die 156 Kinder, die laut Rückmeldung der Einrichtungen zum Sommer in die Schule wechseln, zu den statistisch ermittelten Kindern im Kitaalter hinzugerechnet werden, wie in der Begründung unter Punkt IV dieses Berichts beschrieben wird, liegt die Betreuungsquote dieser Altersgruppe in den Einrichtungen bei ca. 79% statt bei über 100%.</p> <p>8 Kinder dieser Altersgruppe nahmen zum Stichtag das Angebot der Kindertagespflege in Anspruch.</p>
<b>Betreuung im Grundschulalter</b>	<p>Zum Stichtag bietet wie bereits im vergangenen Berichtsjahr keine der Einrichtungen in der Gemeinde eine Hortbetreuung an.</p> <p>12 Kinder im Schulalter nahmen hingegen die Möglichkeit der Kindertagespflege in Anspruch, was im Vergleich zum Vorjahr mehr als das Doppelte ist.</p>
<b>Leistungen der Kindertagespflege</b>	<p>Insgesamt wurden 34 Kinder im Rahmen der Kindertagespflege in der Gemeinde WNK betreut. Die Betreuungsverhältnisse bei den unter Dreijährigen und den Kindern im Schulalter sind in diesem Berichtsjahr fast gleich.</p>
<b>Familienfreundlichkeit</b>	<p>Zum Erhebungszeitpunkt befanden sich in der Gemeinde insgesamt 75 Kinder in vierstündiger, 319 Kinder in bis zu sechsstündiger und 274 Kinder in einer ganztägigen Betreuung. Während die vierstündige Betreuung im Vergleich zum Vorjahr weniger beansprucht wurde, wird der Bedarf an längeren Betreuungszeiten deutlich, da er auch in diesem Jahr steigend ist.</p>
<b>Integration-Inklusion</b>	<p>In der Gemeinde wurden zum Stichtag im Kiga Am Wattenmeer sowie in der Kita Elbestraße angeboten. Zu diesem Zeitpunkt belegten in insgesamt 2 Gruppen 7 Kinder mit anerkannten Förderbedarf entsprechende Plätze.</p>
<b>Soziale Gesichtspunkte</b>	<p>Von den 668 betreuten Kindern wurde der Elternbeitrag zum Stichtag für 94 Kinder (14%) durch den Landkreis übernommen.</p> <p>391 Kinder nutzten zudem die Möglichkeit eines warmen Mittagessens, das nach Rückmeldung der Einrichtungen in 26 Fällen durch Sozialtransferleistungen finanziert wurde. Bis auf eine Kita bieten alle Einrichtungen eine Verpflegung an.</p>
<b>Qualifikation des Personals</b>	<p>Von den insgesamt 108 Beschäftigten in den Kitas in der Gemeinde verfügen 78 Mitarbeiter*innen über eine Erzieherausbildung und 2 Beschäftigte über eine heilpädagogische Ausbildung. 28 Personen kommen aus anderen Bildungsgängen. Heilpädagogische und frühkindliche Zusatzqualifikationen können 14 Mitarbeiter*innen vorweisen.</p>

EG Wurster Nordseeküste Ort/ Ortsteil	Cappel	Dorum		Midlum	Nordholz					Misselwarden /Mulsum/ Padingbüttel	Wremen	Gesamt
<b>Kinder im Einzugsbereich:</b>												
unter 1 Jahr	6	37		3	70					12	13	141
1 bis unter 2 Jahren	3	29		15	58					8	14	127
2 bis unter 3 Jahren	8	42		15	65					5	19	154
3 bis unter 6 Jahren	19	109		49	211					31	59	478
6 bis unter 11 Jahren	27	166		50	312					51	55	661
<b>Kinder gesamt:</b>	<b>63</b>	<b>383</b>		<b>132</b>	<b>716</b>					<b>107</b>	<b>160</b>	<b>1561</b>
Einrichtung	Kiga "Lütte Kinnerstuv"	Ev. Kiga "Am Wattenmeer"	Kiga "Strandpiraten"	Kiga "Das Baumhaus"	DRK- Kita Küstenkind (Elbestraße)	DRK-Kita "Waldläufer"	DRK- Krippe "Eulenwald"	Krippe "Die kleinen Füße" (Schulstraße)	Ev. Kita "Arche Noah"	Kiga "Wilde Kiste"	Kiga "Alle an Bord"	<b>Gesamt</b>
Träger	EG WNK	Ev. Kirchengem. St. Urbanus	EG WNK	EG WNK	DRK Kreisverband Wem e.V.	DRK Kreisverband Wem. E.V.	DRK Kreisverband Wem. E.V.	DRK Kreisverband Wem. E.V.	Kirchengem. Spieka	EG WNK	EG WNK	
<b>Angebotene Plätze am 01.02.17</b>												
reine Krippenplätze	0	30	15	15	0	0	60	60	15	0	15	210
reine Kitaplätze	0	75	0	0	89	0	0	0	50	0	0	214
Altersübergreifende Plätze	25	25	50	75	25	125	0	0	0	50	75	450
Spielkreise	0	0	0	0	0	0	0	0	0	0	0	0
Hortplätze	0	0	0	0	0	0	0	0	0	0	0	0
Integrationsplätze	0	3	0	0	4	0	0	0	0	0	0	7
<b>Angebote Plätze gesamt:</b>	<b>25</b>	<b>133</b>	<b>65</b>	<b>90</b>	<b>118</b>	<b>125</b>	<b>60</b>	<b>60</b>	<b>65</b>	<b>50</b>	<b>90</b>	<b>881</b>
<b>Angebote Gruppen:</b>	<b>1</b>	<b>7</b>	<b>3</b>	<b>4</b>	<b>5</b>	<b>5</b>	<b>4</b>	<b>4</b>	<b>3</b>	<b>2</b>	<b>4</b>	<b>42</b>
<b>Belegte Plätze am 01.02.17</b>												
1. Lebensjahr	0	1	0	0	0	0	1	1	1	1	0	5
in % des Jahrgangs	0%	3%	0%	0%	0%	0%	1%	1%	1%	8%	0%	4%
2. Lebensjahr	0	8	7	8	0	0	9	6	3	1	6	48
in % des Jahrgangs	0%	28%	24%	53%	0%	0%	16%	10%	5%	13%	43%	38%
3. Lebensjahr	3	22	7	12	1	0	17	19	9	5	16	111
in % des Jahrgangs	38%	52%	17%	80%	2%	0%	26%	29%	14%	100%	84%	72%
Kindergartenalter	16	76	43	62	87	86	0	0	44	29	61	504
in % der Altersgruppe	84%	70%	39%	127%	41%	41%	0%	0%	21%	94%	103%	105%
Schulkinder	0	0	0	0	0	0	0	0	0	0	0	0
in % der 6 - 10-jährigen	0%	0%	0%	0%	0%	0%	0%	0%	0%	0%	0%	0%
Wechsel in die Schule	4	23	11	20	33	30	0	0	13	5	17	156
Wechsel in die Kita	0	8	4	7	0	0	3	17	9	0	3	51
<b>Summe der Kinder:</b>	<b>19</b>	<b>107</b>	<b>57</b>	<b>82</b>	<b>88</b>	<b>86</b>	<b>27</b>	<b>26</b>	<b>57</b>	<b>36</b>	<b>83</b>	<b>668</b>
<b>doppelte Platzbelegung:</b>	<b>0</b>	<b>10</b>	<b>0</b>	<b>0</b>	<b>21</b>	<b>27</b>	<b>16</b>	<b>13</b>	<b>0</b>	<b>7</b>	<b>0</b>	<b>94</b>
<b>Belegte Plätze gesamt:</b>	<b>19</b>	<b>117</b>	<b>57</b>	<b>82</b>	<b>109</b>	<b>113</b>	<b>43</b>	<b>39</b>	<b>57</b>	<b>43</b>	<b>83</b>	<b>762</b>
<b>Auslastung in %</b>	<b>76%</b>	<b>88%</b>	<b>88%</b>	<b>91%</b>	<b>92%</b>	<b>90%</b>	<b>72%</b>	<b>65%</b>	<b>88%</b>	<b>86%</b>	<b>92%</b>	<b>86%</b>
<b>Dauer der Nutzung:</b>												
bis 4 Stunden	0	0	0	0	0	0	0	0	0	0	0	0
4 Stunden	9	28	13	0	2	0	0	2	0	7	14	75
über 4 bis unter 6 Stunden	10	30	37	35	45	53	11	11	45	13	29	319
über 6 Stunden (ganztags)	0	49	7	47	41	33	16	13	12	16	40	274
<b>Qualifikation des Personals:</b>												
Sozial-/Diplompädagogen	0	0	0	0	0	0	0	0	0	0	0	0
Erzieher	1	18	8	9	10	5	5	3	4	5	10	78
Heilpädagogen	0	1	0	0	0	1	0	0	0	0	0	2
andere Bildungsgänge	1	3	0	3	1	5	5	5	4	0	1	28
<b>Gesamt</b>	<b>2</b>	<b>22</b>	<b>8</b>	<b>12</b>	<b>11</b>	<b>11</b>	<b>10</b>	<b>8</b>	<b>8</b>	<b>5</b>	<b>11</b>	<b>108</b>
davon: Zusatz Heilpädagogik	0	2	0	0	4	0	1	0	0	0	2	9
davon: Zusatz Frühpädagogik	0	1	0	0	0	0	0	0	2	0	2	5
<b>Grunddaten</b>												
Konzeption seit	Jan 84	Jun 13	ird z.Z. erarbei	Okt 93	Jun 16	Mrz 97	Aug 16	Mai 16	d z.Z. Überarbe	Jun 00	Mai 10	
Letzte Neufassung:	Jun 05	Aug 16	0	Jan 16	Jan 00	Mai 16	Dez 17	0	0	Aug 15	Jan 00	
Zertifizierung	0	Mrz 10	0	0	0	0	0	0	0	0	0	
welches Verfahren?	0	QMSK-Diakonie	0	0	0	0	0	0	0	0	0	
<b>Zusatzleistungen</b>												
Warme Mahlzeiten	0	69	29	62	50	39	25	21	32	24	40	391
Finanziert durch Sozialtransfer	0	0	9	0	3	4	1	0	3	3	3	26
Längste Öffnungszeit	8:00-13:00	6:30-17:00	7:00-14:00	6:30-17:00	6:30-17:30	6:30-17:30	6:30-17:30	6:30-17:30	7:00-14:00	7:00-16:00	7:00-16:00	
Öffnungstage	231	231	231	231	231	231	231	231	231	231	231	2541
Schließstage	18	18	18	18	18	18	18	18	18	18	18	198
Sonderöffnungen Ferien	0	0	0	0	0	0	0	0	0	0	0	0
Kinder mit Migrationshintergrund	0	22	14	1	12	9	1	3	0	2	1	65