











Abfallgebühren ab 2012

Anzahl der Personen pro Haushalt	Behältervolumen	Abfuhr-rhythmus	Volumen-gebühr	Grundgebühr pro anschluss-pflichtiges Grundstück	Gesamtgebühr / Jahr
Vier Personen und mehr / oder gewerbliche Nutzung		vierzehn-täglich	218,88 €	58,32 €	277,20 €
		vierzehn-täglich	109,44 €	58,32 €	167,76 €
	 Mindestvolumen; Wahl größerer Behälter ist möglich	vierzehn-täglich	72,96 €	58,32 €	131,28 €
Drei Personen Mindestvolumen; Wahl größerer Behälter ist möglich		vierzehn-täglich	54,72 €	58,32 €	113,04 €
Zwei Personen		vierwö-chentlich	36,48 €	58,32 €	94,80 €
		vierzehn-täglich	54,72 €	58,32 €	113,04 €
	 Mindestvolumen; Wahl größerer Behälter ist möglich	vierzehn-täglich	36,48 €	58,32 €	94,80 €
Eine Person Mindestvolumen; Wahl größerer Behälter ist möglich		vierwö-chentlich	27,36 €	58,32 €	85,68 €
		vierzehn-täglich	18,24 €	58,32 €	76,56 €
Wochenend-hausgrundstü-cke (Mindestvo-lumen)		vierwö-chentlich	9,12 €	58,32 €	67,44 €
Bei vorüberge-hend verstärkt anfallenden Ab-fallmengen	20 Liter Sack		0,67 €		
	60 Liter Sack		2,00 €		
	80 Liter Sack		2,67 €		

Gebührenübersicht 120-L Behälter, 14-tägliche Abfuhr (Beträge in €)									
	1994	1995-96	1997-99	2000-01	2002	2003-05	2006-08	2009-11	ab 2012
Volumengebühr	113,20	122,04	118,54	111,91	110,88	106,56	106,56	120,96	109,44
Grundgebühr	46,94	51,78	52,89	52,89	52,80	53,16	53,88	58,92	58,32
Summe Abfallentsorgungsgebühr	160,14*	173,82*	171,43*	164,80*	163,68	159,72	160,44	179,88	167,76
*Umrechnung auf Euro									